

## Рублевые выпуски

YTM, %	Изменение, б.п.			YTD
	знач.	за ден.	за мес.	
ОФЗ 46020	8.0	(2)	(2)	8
Газпром-11	6.9	5	(29)	(63)
Вымпелком-67	8.2	(7)	(40)	(31)

## Сырьевые рынки

	Изменение, %			YTD
	знач.	за ден.	за мес.	
Золото, \$/унция	1 474.9	1.3	4.1	3.8
Urals, \$/барр.	122.9	4.5	12.4	33.3
S&P Металлы, инд.	2 105.8	4.5	7.8	5.7
S&P C/x прод., инд.	889.0	(0.1)	5.5	7.6

## Денежный рынок

млрд руб.	Изменение			YTD
	знач.	за ден.	за мес.	
Репо в ЦБ	1.8	(0.0)	(6.5)	-
Курсчета	403.4	(168.6)	(14.3)	(591.3)
Депозиты в ЦБ	1 022.6	126.6	27.9	389.4

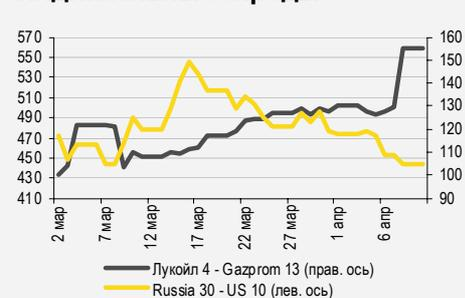
	Изменение, б.п.			YTD
	знач.	за ден.	за мес.	
NDF 1Y, %	4.70	52	38	(21)
MOSPrime O/N, %	3.15	1	(2)	140

	Изменение, %			YTD
	знач.	за ден.	за мес.	
USDRUB	28.04	(0.9)	(2.0)	(8.2)

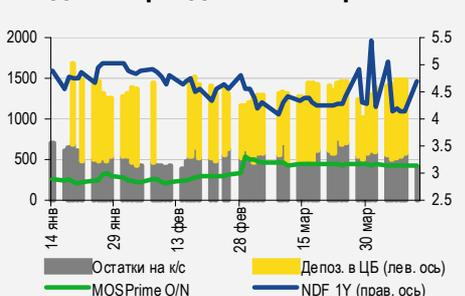
## Индексы

б.п.	Изменение, б.п.			YTD
	знач.	за ден.	за мес.	
Russia 30 - UST 10	105.0	(12)	(15)	(48)
EMBI + Spread	281.6	(8.6)	(14.6)	(6.9)

## Индикативные спреды



## Индикаторы денежного рынка



Источники: PTC, ММВБ, Bloomberg, оценки УРАЛСИБа

## СТРАТЕГИЯ

### ВНЕШНИЙ РЫНОК

Неделя принесет рынкам блок статистики по инфляции в США, доходность 10 UST уже поднялась до 3,6%, ожидаем продолжения ее роста. Пара евро/доллар котируется вблизи уровня 1,45 долл./евро. Евробонды снизились совсем незначительно, ожидаем роста при открытии. ... стр. 2

### ВНУТРЕННИЙ РЫНОК

В пятницу большинство ОФЗ продолжили рост, объем торгов был выше среднего и составил 8,1 млрд руб. ОФЗ 26204 еще подорожали, но потенциал снижения доходностей сохраняется. Иркутскэнерго (NR) – книга заявок закрыта по нижней границе, потенциала для роста котировок мы не видим. .... стр. 2

## ДЕНЕЖНЫЙ РЫНОК

Уровень ликвидности немного снизился, ставки МБК изменились незначительно: ставка MosPrime по однодневным кредитам выросла на 1 б.п. до 3,15%. Рубль укрепился против доллара на ММВБ до 28,02 руб./долл. на фоне роста нефтяных цен. .... стр. 4

## КОРПОРАТИВНЫЕ СОБЫТИЯ

### ПРОМСВЯЗЬБАНК (BA2/BB-)

Банк объявил о проведении роуд-шоу своего нового выпуска еврооблигаций. Как нам представляется, это будет старший долг, номинированный в долларах. Мы предлагаем рассматривать спред 450 б.п. к свопам как минимально приемлемый для этого размещения, попутно отмечая сохраняющуюся привлекательность субординированных бумаг ПСБ. .... стр. 5

### ЛОКО-БАНК (B2/B+)

Агентство Fitch объявило о присвоении планируемому субординированному нотам Локо-Банка объемом 50 млн долл. рейтинга B-. Новость была ожидаемой, но и ее подтверждение – нелишним. Мы рекомендуем участвовать в новом размещении только тем инвесторам, которые хотели бы держать бумагу до погашения, поскольку ее торговая ликвидность, особенно через пару лет обращения, оставит желать лучшего. .... стр. 6

### БАНК РЕНЕССАНС КАПИТАЛ (B-/B3/B-)

Рейтинг банка по версии агентства Fitch поднят на одну ступень до уровня «B». Новость следует за публикацией банком хорошей отчетности по итогам 2010 г. Из бумаг RCCF мы считаем наиболее привлекательными евробонды RCCF13, однако рублевый выпуск РенКап-2 также заслуживает внимания. .... стр. 6

### X5 RETAIL GROUP (B+/B2/-)

В пятницу X5 Retail Group опубликовала достаточно высокие операционные результаты за I квартал 2011 г., показавшие рост консолидированной чистой выручки на 48% год к году до 112 млрд руб. за счет высоких темпов роста сопоставимых продаж, органического расширения сети и результатов приобретенных в декабре магазинов Копейки. Короткие выпуски облигаций Копейки торгуются дешево. .... стр. 7

### МОСКОВСКИЙ КРЕДИТНЫЙ БАНК (-/B1/B+)

13 апреля закрывается книга заявок выпуска биржевых облигаций МКБ БО-4 объемом 5 млрд руб. Срок обращения составляет три года, по выпуску предусмотрена оферта через полтора года. Ориентир по купону составляет 8,25–8,5%, что соответствует доходности к оферте в диапазоне 8,42–8,68% при дюрации около 1,44 года. Выпуск МКБ БО-4 привлекателен даже по нижней границе диапазона. .... стр. 8

## RUSSIAN INFORMER

Новости и комментарии, относящиеся к рынку акций, см. в нашем ежедневном издании **Russian Informer**.

## СТРАТЕГИЯ

### Внешний рынок

**Доходность 10UST продолжит рост.** На предстоящей неделе внимание рынка привлекут прежде всего данные по инфляции в США, публикуемые в четверг и среду. Пока, по заявлениям денежных властей США, американской экономике не грозит разгон инфляции, чего нельзя сказать о еврозоне, где на прошлой неделе ЕЦБ решил ужесточить денежно-кредитную политику, подняв ставку на 25 б.п. до 1,25%. Однако осуществляемая в США программа выкупа активов на 600 млрд долл., которая завершится к лету, в итоге, по-видимому, приведет к ускорению инфляции, результатом чего станет повышение доходности десятилетних казначейских облигаций США до 4,5% к концу года. В последние несколько торговых сессий доходность 10UST, довольно долго колебавшаяся в пределах диапазона 3,3–3,4%, стала уверенно расти, достигнув уровня 3,6%, и публикация данных по инфляции может поддержать этот восходящий тренд. Подталкивает вверх доходность 10 UST и дешевеющий доллар – пара евро/доллар нацелилась на покорение высоты 1,45 долл./евро. На понедельник намечен аукцион по размещению трехмесячных бумаг на 32 млрд долл. и шестимесячных на 30 млрд долл., кроме того, ФРС планирует выкупить с рынка пяти-семилетние облигации, направив на эти цели 6,5–8,5 млрд долл.

**Евробонды снизились незначительно.** В пятницу спред индикативного суверенного выпуска Russia'30 к 10UST остался на отметке 112 б.п., а цена бумаги снизилась на 19 б.п. до 116,5% от номинала. Остальные суверенные еврооблигации несколько снизились в цене, исключением вновь стали рублевые евробонды Russia'18, подорожавшие еще на 23 б.п. до 105,8% от номинала. В корпоративном сегменте также преобладали продажи, однако снижение цен было вновь незначительным. Евробонды Газпрома закрылись на уровнях предыдущего дня, как и бумаги ЛУКОЙЛа – высокие цены на нефть оказывают неплохую поддержку нефтегазовому сектору. Можно сказать, что на общем фоне несколько выделялись в худшую сторону бумаги финансового сектора; в частности, облигации ВЭБа стали дешевле в среднем на 11 б.п., Сбербанк – на 7 б.п. Облигации РСХБ и ВТБ закрылись нейтрально. На азиатских площадках сегодня утром настроение смешанное, но котировки фьючерсов на американские фондовые индексы подрастают, как и цены на нефть. Ожидаем, что в России новая неделя начнется с положительной динамики.

*Ольга Стерина, sterinaoa@uralsib.ru*

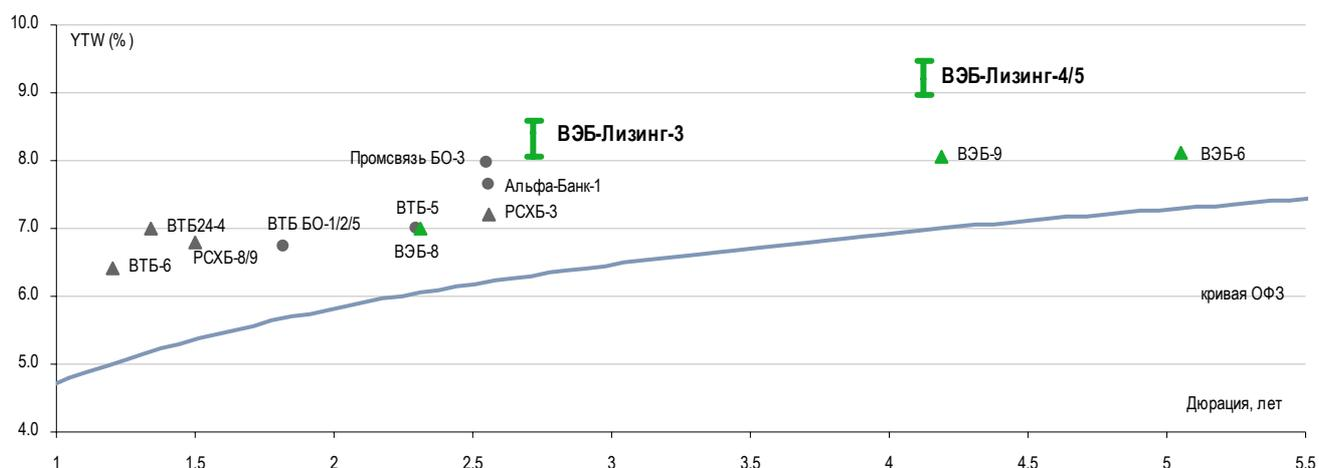
### Внутренний рынок

**ОФЗ продолжили рост, объемы возросли.** В пятницу объем торгов в госсекторе заметно вырос и составил 8,1 млрд руб.; котировки большинства бумаг продолжали повышаться. Лидерами роста стали ОФЗ 46014, подорожавшие на 53 б.п., однако объем торгов бумагой был сравнительно небольшим. ОФЗ 26204 прибавили в цене еще 29 б.п. Несмотря на заметное повышение котировок, ОФЗ 26204 сохраняют потенциал снижения доходностей, так как их премия к кривой ОФЗ составляет порядка 14 б.п. Однако некоторые бумаги оказались под давлением продавцов, в частности, ОФЗ 26202 и ОФЗ 25077 подешевели на 84 б.п. и 48 б.п. соответственно. Но, если ОФЗ 26202 низколиквидны, то ОФЗ 25077 – одна из самых ликвидных и привлекательных госбумаг в секторе, котирующаяся с премией в размере порядка 20 б.п. к кривой доходностей ОФЗ, так что текущее снижение котировок можно использовать для покупки этих облигаций. На текущей неделе Минфин будет проводить аукцион по доразмещению ОФЗ, однако пока неизвестно какого именно выпуска. Известно лишь, что это будут трехлетние облигации. Мы предполагаем, что речь идет об ОФЗ 25076 с погашением 13 марта 2014 г.

**ВЭБ-Лизинг увеличивает предложение еще на 5 млрд руб., ориентиры по-прежнему привлекательны.** В пятницу ВЭБ-Лизинг объявил о размещении еще одного выпуска – серии 05 – на 5 млрд руб. в дополнение к уже маркируемому выпускам серий 03 и 04 объемом 5 млрд руб. каждый. Новый выпуск не отличается по параметрам от БО-04 (срок обращения – 10 лет с офертой через пять лет), ориентиры по доходности те же (8,89–9,41%). Книга заявок на первые два выпуска была открыта 31 марта, и с тех пор доходности на рынке снизились в среднем на 20–30 б.п. Предложение эмитента выглядело весьма щедрым еще на момент открытия книги, предполагая премию к облигациям ВЭБа на уровне порядка 60–85 б.п. в зависимости от дюрации даже по нижним границам ориентиров. Теперь с учетом снижения рыночных доходностей предложение становится еще более привлекательным. Как следствие, решение компании увеличить объем размещения на 5 млрд руб. (по-видимому, на волне высокого спроса) не вызывает удивления.

## Привлекательные ориентиры

Облигации крупнейших государственных и частных банков по состоянию на 8 апреля 2011 г.



Источники: ММВБ, оценка УРАЛСИБа

**Ставка купона по облигациям Иркутскэнерго установлена на уровне 7,6%.** В пятницу была закрыта книга заявок на размещение выпуска биржевых облигаций компании Иркутскэнерго объемом 3 млрд руб. сроком на три года без оферты. По итогам сбора заявок ставка купона была установлена на уровне 7,6%, что соответствует доходности к погашению в размере 7,75%. Итог размещения можно назвать очень удачным для эмитента – сложившаяся доходность (премия к ОФЗ составила порядка 145 б.п.) соответствует уровню, на котором торгуются включенные в список репо ЦБ облигации Якутскэнерго (Fitch: BB), а премия к кривой доходности выпусков Мосэнерго (S&P: BB-), компании высокого кредитного качества, чьи облигации включены в список А1, составила всего 60 б.п. Мы предполагали, что дефицит предложения в секторе электроэнергетики и невысокая ликвидность обращающихся выпусков подстегнут спрос на облигации Иркутскэнерго. Вместе с тем потенциал роста котировок облигаций компании на вторичном рынке, на наш взгляд, очень ограничен.

Ольга Стерина, [sterinaoa@uralsib.ru](mailto:sterinaoa@uralsib.ru)  
 Надежда Мырскова, [myrsikovanv@uralsib.ru](mailto:myrsikovanv@uralsib.ru)  
 Мария Радченко, [radchenkomg@uralsib.ru](mailto:radchenkomg@uralsib.ru)

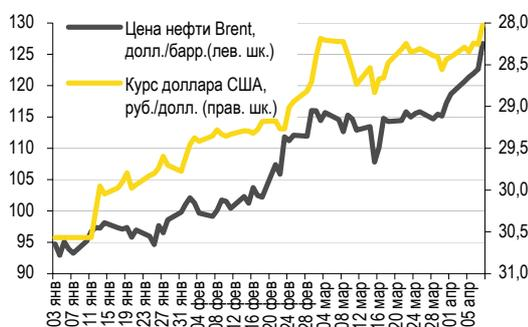
## ДЕНЕЖНЫЙ РЫНОК

### Ликвидность немного снизилась, ставки стабильны

За последние две сессии уровень ликвидности снизился, однако ставки МБК изменились незначительно. Остатки на корсчетах кредитных учреждений в ЦБ сократились на 168,6 млрд руб. до 403,4 млрд руб., депозиты банков в ЦБ выросли на 126,6 млрд руб. до 1022,6 млрд руб. Индикативная ставка MosPrime по однодневным кредитам поднялась на 1 б.п. до 3,15%. На текущей неделе объем ликвидности, как ожидается, останется высоким, что предполагает стабильность ставок МБК.

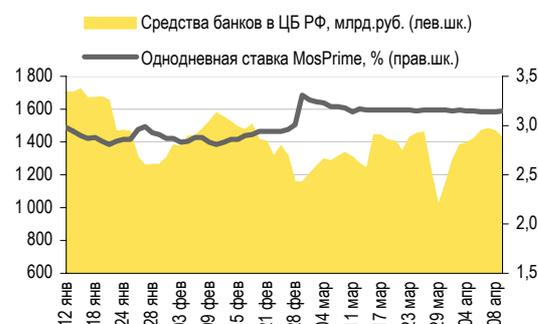
В пятницу рубль укрепился против доллара под влиянием высоких цен на сырье и ослабления американской валюты по отношению к евро. На ММВБ доллар потерял 23 копейки и снизился до 28,02 руб./долл., евро повысился на 7 копеек до 40,41 руб./евро. Стоимость бивалютной корзины уменьшилась на 9 копеек до 33,6 руб. Евро укрепляется после решения ЕЦБ о повышении ставки, в пятницу единая европейская валюта достигла отметки 1,448 долл./евро. Цены на сырье выросли на фоне слабости доллара и признаков роста мировой экономики: нефть сорта Brent в пятницу прибавила 3,3% и выросла до уровня 126,7 долл./барр. Дорогое сырье способствует укреплению рубля, и мы ожидаем, что сегодня он вырастет на 5–10 копеек по отношению к доллару до уровня 27,95–28,0 руб./долл.

### Курс руб./долл. и цена барреля нефти Brent, долл.



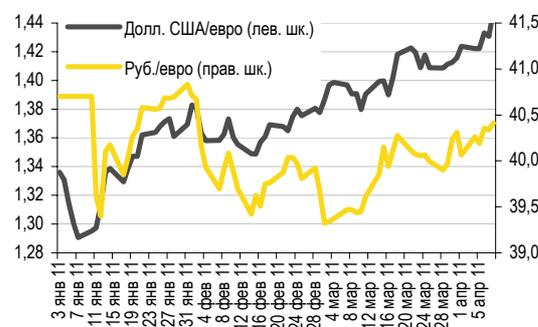
Источники: Bloomberg, ММВБ

### Совокупные средства банков в ЦБ РФ, млрд руб., и однодневная ставка MosPrime, %



Источники: ЦБ РФ

### Курс евро относительно доллара США и рубля



Источники: Bloomberg, ММВБ

Леонид Слипченко, [slipchenkola@uralsib.ru](mailto:slipchenkola@uralsib.ru)  
 Наталья Майорова, [mayorovang@uralsib.ru](mailto:mayorovang@uralsib.ru)  
 Наталия Березина, [berezinana@uralsib.ru](mailto:berezinana@uralsib.ru)

## КОРПОРАТИВНЫЕ СОБЫТИЯ

### Промсвязьбанк (Ва2/ВВ-)

#### Первичное размещение

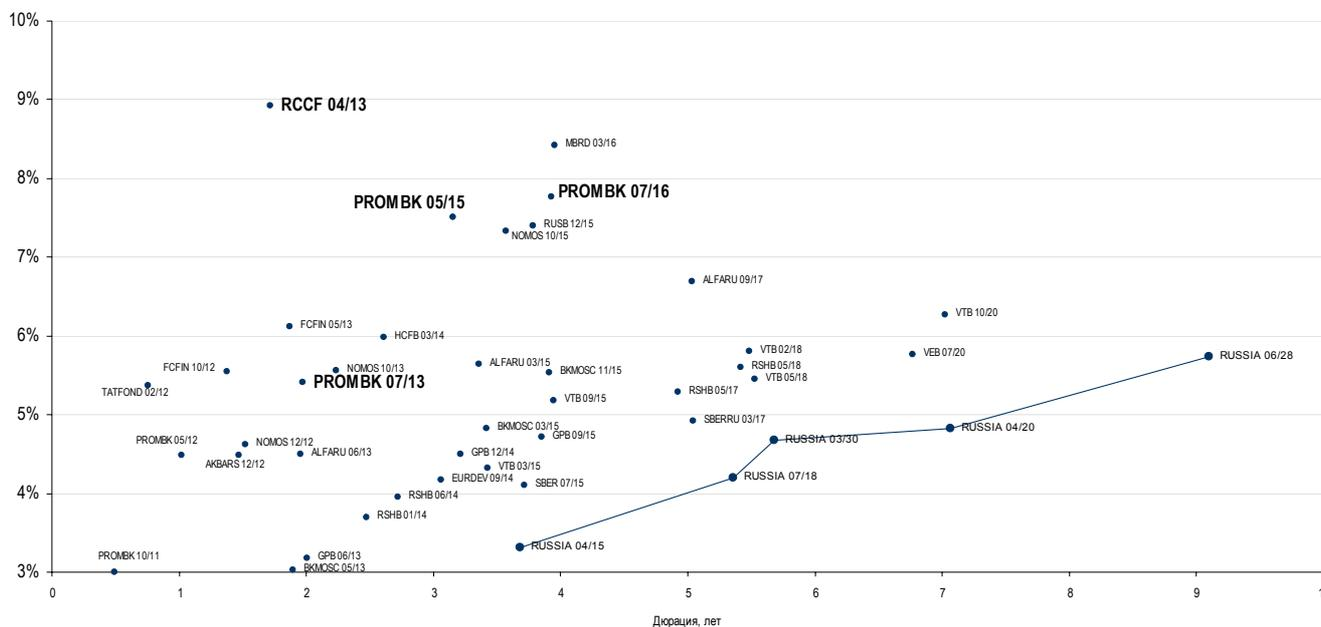
**Новые евробонды.** Промсвязьбанк проведет 11–13 апреля серию встреч с инвесторами в Европе и Америке с целью размещения новых, судя по всему, долларовых еврооблигаций. Напомним, что 30 марта мы опубликовали обзор, посвященный публикации консолидированной отчетности банка за 2010 г. Мы отмечали слабость IV квартала относительно третьего с точки зрения прибыли, а также усугубляющуюся проблему нехватки собственного капитала. С другой стороны, сильной стороной кредитного профиля ПСБ является высокая ликвидность его баланса. Кстати говоря, представители банка ранее заявляли о возможности выпуска евробондов приблизительно в июне, однако похоже, что благоприятная конъюнктура рынка заставила ПСБ ускорить размещение.

**Покупать, если предлагается премия.** Поскольку у ПСБ уже находятся в обращении старшие еврооблигации, мы не ожидаем большой неопределенности относительно оценки новых бумаг. Наиболее длинный выпуск PROMBK'13 торгуется сейчас с доходностью 5,4%, что соответствует спреду в размере 430 б.п. к долларovým свопам. При первичном размещении необходима премия, так что инвесторам имеет смысл рассматривать предложения со спредом от 450 б.п. Если предположить, что новая бумага будет иметь срок обращения три года, то минимально допустимый уровень доходности составит 6,1%, а гораздо более приемлемый – 6,25%.

**Субординированные выпуски сохраняют привлекательность.** Даже после существенного ценового роста в последние месяцы субординированные облигации ПСБ (рейтинг Ва3/В+) остаются одними из самых привлекательных бумаг на рынке. В первую очередь это относится к выпуску PROMBK'15 с доходностью порядка 7,6% (спред 550 б.п.), а также к PROMBK'16 с доходностью 7,75% (спред 530 б.п.).

#### Субординированные бумаги ПСБ остаются весьма привлекательными

Некоторые еврооблигации российских банков, номинированные в долларах



Source: Bloomberg

Публикации по теме:

30.03.2011 «Промсвязьбанк: Консолидированная отчетность за 2010 год.»

[http://st.finam.ru/ipo/comments/\\_110329\\_PSB\\_FY2010\\_Results.pdf](http://st.finam.ru/ipo/comments/_110329_PSB_FY2010_Results.pdf)

Дмитрий Дудкин, CFA, dudkindi@uralsib.ru

## Локо-Банк (B2/B+)

### Агентство Fitch присвоило субординированным нотам рейтинг «B-»

**Как и ожидалось.** Маркетинговые материалы, посвященные предстоящему размещению ЛОКО-Банком субординированных нот объемом 50 млн долл., содержали обещание, что бумага получит рейтинг на уровне «B-». В пятницу было получено подтверждение этого от агентства Fitch. В связи с этим возникает технический вопрос, почему в данном случае рейтинг субординированных облигаций отличается от рейтинга старшего долга на две ступени, а не на одну, как в случае с большинством российских банков, имеющих субординированные обязательства. Интересно также, как поступит агентство Moody's, – ведь если оно последует логике Fitch, то рейтинг бумаги окажется на уровне «Саа3», а это может сузить круг потенциальных инвесторов.

**Мы подтверждаем нашу рекомендацию.** Сообщение Fitch свидетельствует о том, что планы ЛОКО в отношении этого нетривиального размещения постепенно реализуются, и это дает нам повод напомнить инвесторам о специальном отчете от 6 апреля, который мы посвятили новой бумаге. Отчет содержал три основных тезиса:

- IV квартал 2010 года был у банка слабее, чем третий, при сохранении сильной зависимости прибыли от торгового дохода;
- В целом кредитное качество ЛОКО не вызывает непосредственных опасений;
- Низкая торговая ликвидность вследствие малого объема является основным недостатком новой бумаги, предполагаемая доходность которой (10,5–11,5% на 5,5 лет), напротив, привлекательна.

Именно поэтому мы по-прежнему рекомендуем участвовать в предстоящем размещении только тем инвесторам, которые могут рассчитывать продержаться выпуск до погашения. А ввиду довольно большого срока обращения новых бондов очень важным представляется наличие в проспекте эмиссии (которого мы пока не видели) двух ковенант – о регулярном предоставлении консолидированной отчетности и о выкупе бумаги по номиналу при смене контролирующих акционеров.

Публикации по теме:

06.04.2011 «ЛОКО-Банк: субординированные облигации?»

[http://st.finam.ru/ipo/comments/\\_110406\\_Locko-Bank\\_Eurobond.%202010%20results.pdf](http://st.finam.ru/ipo/comments/_110406_Locko-Bank_Eurobond.%202010%20results.pdf)

*Дмитрий Дудкин, CFA, dudkindi@uralsib.ru*

## Банк Ренессанс Капитал (B-/B3/B)

### Агентство Fitch повысило рейтинг на одну ступень до «B»

**Прогноз «Стабильный».** Агентство Fitch объявило в пятницу о повышении кредитного рейтинга Банка Ренессанс Кредит, который мы часто для краткости называем RCCF, на одну ступень с «B-» до «B». Прогноз изменения рейтинга – «Стабильный». В пресс-релизе отмечается улучшение ликвидности баланса банка, а также снижение рисков рефинансирования вследствие диверсификации базы фондирования.

**Мы об этом писали.** Комментарий по результатам банка за 2010 г. был опубликован нами 5 апреля. По сравнению с показателями первой половины года во II полугодии RCCF продемонстрировал улучшение практически по всем позициям. Это позволило нам отметить евробонды RCCF'13 как одну из самых привлекательных бумаг в банковском секторе. В последнее время выпуск торговался с доходностью 8,9%, что эквивалентно спреду 795 б.п. к долларovým свопам (см. график в комментарии о Промсвязьбанке). Рублевые облигации RCCF стали чуть менее интересными после объявления о выкупе выпуска РенКап-3, однако РенКап-2 до закрытия на купон предлагал доходность в размере порядка 8,9%, что, по сегодняшним меркам, также не очень плохо при сроке порядка года.

Публикации по теме:

05.04.2011 «Банк Ренессанс Кредит: Проклятье плохих кредитов, похоже, преодолено.»

[http://st.finam.ru/ipo/comments/\\_110405\\_Renaissance%20Credit\\_FY2010%20Results.pdf](http://st.finam.ru/ipo/comments/_110405_Renaissance%20Credit_FY2010%20Results.pdf)

*Дмитрий Дудкин, CFA, dudkindi@uralsib.ru*

## X5 Retail Group (B+/B2/-)

### Впечатляющая динамика выручки

**Интенсивный рост продаж.** В пятницу X5 Retail Group опубликовала достаточно высокие операционные результаты за I квартал 2011 г. Консолидированная чистая выручка компании возросла на 48% год к году до 112 млрд руб., а в долларовом выражении – на 51% до 3,83 млрд долл., значительно превысив наши ожидания, а также консенсус-прогноз на 2011 г. по среднегодовым темпам роста – 44% и 42% соответственно в долларовом выражении. Органический рост выручки в рублях составил 29%, что существенно превышает прогноз компании на 2011 г., равный 20%. При этом вклад копейки в консолидированный рост чистой рублевой выручки от розничных продаж в I квартале 2011 г. составил около 19 %.

**Динамичный органический рост и ощутимое увеличение сопоставимых продаж.** Торговые площади магазинов X5 выросли год к году на 18% органическим путем и на 45% с учетом Копейки – до 1 571 тыс. кв. м по состоянию на 31 марта 2011 г. Сопоставимые продажи увеличились в рублях на 12% год к году. При этом сопоставимые продажи в гипермаркетах возросли лишь на 2%, тогда как показатели дискаунтеров и супермаркетов составили 12% и 19% соответственно. Вялая динамика выручки гипермаркетов полностью отвечает нашим ожиданиям на 2011 г. Покупатели, которых гипермаркетам удалось привлечь во время кризиса за счет сокращения покупательского потока в магазинах премиум-форматов, в 2011 г. вновь вернутся в супермаркеты, а также магазины шаговой доступности, учитывая рост потребительской уверенности и покупательной способности населения. Супермаркеты, сильнее всего пострадавшие во время кризиса 2009–2010 гг., как мы ожидаем, покажут наиболее активный рост сопоставимых продаж в 2011 г. В нынешнем году X5 продолжила расширение своей розничной сети, открыв в I квартале 76 новых магазинов (нетто), что является достаточно высоким показателем для традиционно слабого I квартала года (с точки зрения расширения сети). В результате общее количество магазинов X5 составило 2 545.

Динамика выручки X5 в разбивке по форматам, млн долл.

	II кв. 2010	III кв. 2010	IV кв. 2010	I кв. 2011	I кв. 2010	Изм за год, %
Гипермаркеты	487,8	461,6	592,2	558,7	471,1	18,6
Супермаркеты	630,5	647,2	813,4	859,4	646,1	33,0
Дискаунтеры	1 496,1	1 473,0	1 817,6	1 888,4	1 413,1	33,6
Магазины "у дома"	19,2	19,4	22,6	22,8	-	-
on-line продажи	4,0	5,4	6,9	6,6	4,0	65,0
Магазины "Копейка**"	-	-	217,0	490,3	-	-
<b>Всего по Группе</b>	<b>2 637,7</b>	<b>2 606,6</b>	<b>3 469,5</b>	<b>3 826,1</b>	<b>2 534,4</b>	<b>51,0</b>

Динамика выручки X5 в разбивке по форматам, млн руб.

	II кв. 2010	III кв. 2010	IV кв. 2010	I кв. 2011	I кв. 2010	Изм за год, %
Гипермаркеты	14 751,2	14 143,3	18 148,5	16 351,7	14 080,1	16,1
Супермаркеты	19 071,8	19 818,6	24 922,9	25 153,4	19 313,1	30,2
Дискаунтеры	45 234,7	45 105,7	55 704,7	55 272,1	42 239,0	30,9
Магазины "у дома"	578,1	589,9	689,3	666,1	-	-
on-line продажи	121,5	164,5	211	193,3	120,3	60,7
Магазины "Копейка**"	-	-	6 589	14 352,0	-	-
<b>Всего по Группе</b>	<b>79 757,3</b>	<b>79 821,9</b>	<b>106 264,6</b>	<b>111 988,6</b>	<b>75 752,5</b>	<b>47,8</b>

\* Результаты магазинов "Копейка" учитываются с 1 декабря 2010 г.

Источники: данные компании

**Короткие выпуски Копейки выглядят недооцененными.** Высокие результаты компании дают повод вновь привлечь внимание инвесторов к коротким выпускам Копейки (Копейка-2 с доходностью 7,72% и Копейка-3 с доходностью 7,89% на 10 месяцев), которые на данном временном горизонте предлагают наибольшую доходность среди бумаг данной рейтинговой категории. Кроме того, спред к выпуску Магнит-2 с поправкой на дюрацию составляет порядка 90 б.п. против 45 б.п. между выпусками Копейка БО-02 и Магнит БО-05. Более того, их спред к X5-4 с учетом поправки на дюрацию составляет порядка 150–200 б.п., что слишком много для риска, по сути, одной и той же компании.

Надежда Мырсыкова, [myrsikovanv@uralsib.ru](mailto:myrsikovanv@uralsib.ru)  
Тигран Оганесян, [hovhannisyan@uralsib.ru](mailto:hovhannisyan@uralsib.ru)

## Московский кредитный банк (-/В1/В+)

### Первичное размещение биржевых облигаций: потенциально выгодное предложение

**Очередной выпуск.** Открыта книга заявок на размещение биржевых облигаций МКБ БО-4 объемом 5 млрд руб. Книга закрывается 13 апреля. Срок обращения облигаций составляет три года, по выпуску предусмотрена оферта через полтора года. Организаторы размещения ориентируют инвесторов на купон в диапазоне 8,25–8,5%, что соответствует доходности к оферте 8,42–8,68% при дюрации приблизительно 1,44 года. К тому же в прошлый четверг банк опубликовал в целом позитивные результаты за 2010 г. по МСФО. Рейтинги банка позволят включить этот выпуск ломбардный список ЦБ РФ даже с учетом повышенных требований к облигациям.

[...]

**Значительная премия ко вторичному рынку, которую организаторы могут снизить перед закрытием книги.** В обращении находятся пять выпусков облигаций банка общим объемом 12 млрд руб. Из них достаточно активно торгуются только МКБ-7 и МКБ БО-1, а также короткий МКБ-8 с офертой в октябре нынешнего года. Даже по нижней границе диапазона с доходностью 8,42% к оферте через полтора года премия у нового выпуска ко вторичному рынку облигаций банка составляет примерно 40 б.п. Например, размещенный в феврале более длинный МКБ БО-1 торговался в конце прошлой недели с доходностью около 8,3 при дюрации 1,74 года. На наш взгляд, достаточно высока вероятность того, что до окончания срока приема заявок от инвесторов организаторы размещения понизят ориентир по купону. Мы рекомендуем участвовать в размещении при доходности к оферте МКБ-04 не менее 8,1% /

*Полный текст комментария будет опубликован в ближайшее время.*

*Юрий Голбан, golbanyv@uralsib.ru*

## КАЛЕНДАРЬ ПРЕДСТОЯЩИХ СОБЫТИЙ

### Долговой рынок

12 апреля	Размещение Иркутскэнерго-БО-01 (3 млрд руб.).
14 апреля	Размещение СКБ Банк-БО-05 (2 млрд руб.). Размещение Куйбышеввазот-инвест-04 (2 млрд руб.). Размещение Первобанк-БО-02 (1,5 млрд руб.). Погашение АЦБК-Инвест-3 (1,5 млрд руб.). Погашение Карелия-34010 (1 млрд руб.).
15 апреля	Размещение Банк НФК -БО-01 (2 млрд руб.). Размещение ВЭБ-лизинг-03 (5 млрд руб.). Размещение ВЭБ-лизинг-04 (5 млрд руб.). Размещение ВЭБ-лизинг-05 (5 млрд руб.). Размещение МКБ БО-04 (5 млрд руб.). Погашение Амурметалл-3 (3 млрд руб.).
18 апреля	Размещение РУСАЛ Братск-08 (15 млрд руб.).
19 апреля	Размещение АИЖК-А19 (6 млрд руб.). Размещение Ярославская обл-34010 (3 млрд руб.). Оферта М-Индустрия-2 (1,5 млрд руб.). Погашение Московская область-25006 (12 млрд руб.). Погашение Ярославская обл-34006 (2 млрд руб.).
20 апреля	Погашение Санкт-Петербург-26007 (3 млрд руб.).
21 апреля	Размещение Татфондбанк-БО-02 (2 млрд руб.). Погашение ЕБРР-2 (5 млрд руб.). Погашение Связь-Банк-1 (2 млрд руб.). Погашение завод Арсенал-2 (0,3 млрд руб.).
22 апреля	Оферта Минплита-Финанс-1 (0,5 млрд руб.). Оферта Объединенные кондитеры-Финанс-2 (3 млрд руб.). Погашение завод Минплита-Финанс-1 (0,5 млрд руб.). Погашение ГАЗКОН-1 (30 млрд руб.).
25 апреля	Оферта Моссельпром Финанс-2 (1,5 млрд руб.). Оферта Мой Банк-5 (5 млрд руб.). Оферта Газпром нефть-4 (10 млрд руб.). Погашение Газпром-2011 (500 млн CHF). Погашение Сибирьтелеком-2011 (90 млн долл.).
26 апреля	Размещение ГС Сухого-БО-02 (3 млрд руб.). Размещение ГС Сухого-БО-03 (3 млрд руб.). Оферта Тензор-Финанс БО-1 (0,3 млрд руб.). Оферта Промтрактор-Финанс-3 (5 млрд руб.). Погашение Новые торговые системы-1 (1 млрд руб.). Погашение Глобэкс Финанс-1 (4 млрд руб.). Погашение Балтинвестбанк-1 (1 млрд руб.).
27 апреля	Погашение Внешэкономбанк-2 (2 млрд долл.).
28 апреля	Оферта ЧТПЗ-3 (8 млрд руб.).
29 апреля	Оферта Каспийская Энергия Финанс-1 (1 млрд руб.). Оферта Первобанк БО-01 (1,5 млрд руб.). Оферта Разгуляй-Финанс-5 (2 млрд руб.).

### Денежный рынок

15 апреля	Выплата страховых взносов
20 апреля	Выплата 1/3 НДС за I квартал 2011 г.
25 апреля	Выплата акцизов и НДС
28 апреля	Выплата налога на прибыль
16 мая	Выплата страховых взносов
20 мая	Выплата 1/3 НДС за I квартал 2011 г.
25 мая	Выплата акцизов и НДС
30 мая	Выплата налога на прибыль

## КАЛЕНДАРЬ ОФЕРТ

Дата оферты	Выпуск	Объем выпуска, млн руб.	Цена оферты, %	Ставка предыдущег о купона, %	Новая ставка купона, %	Дата следующей оферты / погашения
19.04.11	М-Индустрия-2	1 500	100	10,75	10,75	10 июля 2013
22.04.11	Объединенные кондитеры-Финанс-2	3 000	100	15,0	-	-
	Моссельпром Финанс-2	1 500	100	14,0	-	-
25.04.11	Мой Банк-5	5 000	100	12,96	-	-
	Газпром нефть-4	10 000	100	16,7	-	-
	Тензор-Финанс БО-1	300	100	12,0	-	-
26.04.11	Промтрактор-Финанс-3	5 000	100	18,0	18,0	1 августа 2011
28.04.11	ЧТПЗ-3	8 000	100	8,0	-	-
	Каспийская Энергия Финанс-1	1 000	100	15,8	-	-
29.04.11	Первобанк БО-01	1 500	100	10,0	-	-
	Разгуляй-Финанс 5	2 000	100	-	-	дефолт

## Рынок рублевых облигаций

Выпуск	Объем, млн	Купон, %	Дата			Месяцев до		Цена	Изм.	Торговый объем, шт (осн.+РПС)	Котировки		Доходность, %			Дюр, лет	Рейтинг F/M/S	Сектор
			купона	оферты	погаш	офрт	погаш				покупка	продажа	офрт	погаш	текущ			
<b>КОРПОРАТИВНЫЕ РУБЛЕВЫЕ ОБЛИГАЦИИ</b>																		
7Контин.02	7 000 R	9.00	16.06.11		14.06.12	14.4					91.13						торговля	
Авангард-03	1 500 R	9.25	13.05.11		10.05.13	25.4	100.45	-0.10	40	100.25	100.55		9.20	4.59	1.72	BBB+/Ba3/BB+	банки	
АИЖК 10об	6 000 R	8.05	15.05.11		15.11.18	92.6	100.70	-0.30	410	99.78	101.48		8.11	1.95	3.82	/A3/BBB	финансы	
АИЖК 11об	10 000 R	8.20	15.06.11		15.09.20	114.9	101.25	1.10	1 775	101.25	101.40		7.26	2.04	4.62	/A3/BBB	финансы	
АИЖК 16об	10 000 R	8.25	15.06.11		15.09.21	127.1	127.1	0.17	2 708	98.82	99.07		8.68	2.10	5.38	/A3/BBB	финансы	
АИЖК 17об	8 000 R	9.05	15.04.11		15.04.22	134.2	103.31						8.80	1.56	5.74	/A3/BBB	финансы	
АИЖК 18об	7 000 R	8.00	15.04.11	15.04.16	15.07.23	61.0	149.4									/A3/BBB	финансы	
АИЖК 20об	5 000 R	8.60	15.06.11		15.12.27	203.2				102.50						/A3/BBB	финансы	
АИЖК 4об	900 R	8.70	01.05.11		01.02.12	10.0	102.38			75.00	102.85		5.82	2.07	0.74	/A3/BBB	финансы	
АИЖК 5об	2 200 R	7.35	15.04.11		15.10.12	18.5	101.54						5.90	1.78	0.92	/A3/BBB	финансы	
АИЖК 6об	2 500 R	7.40	15.04.11		15.07.14	39.8										/A3/BBB	финансы	
АИЖК 7об	4 000 R	7.68	15.04.11		15.07.16	64.2	100.23						7.83	1.89	2.90	/A3/BBB	финансы	
АИЖК 8об	5 000 R	7.63	15.06.11	15.03.14	15.06.18	36.0	100.52	-0.03		100.35	100.50	7.58	1.91	1.90		/A3/BBB	финансы	
АиФ-02	1 000 R	11.25	24.06.11	23.12.11	21.12.12	9.0	20.8	100.67	0.02	100	100.70	101.00	10.46				телеком	
АК БАРС-03	10 000 R	7.90	26.04.11		25.10.11	6.7	101.26			101.01	101.40		5.60	3.89	0.50	BB/Ba3/	банки	
АК БАРС-04	5 000 R	8.25	19.04.11	24.04.12	15.10.13	13.0	30.7	102.06	-0.19		102.00	102.50	6.13	4.03	0.93	BB/Ba3/	банки	
Акрон-2	3 500 R	14.05	22.09.11	26.09.11	19.09.13	6.0	29.8	103.96			103.57	104.35	5.12	6.74	0.44	B+/B1/	сырье	
Акрон-3	3 500 R	13.85	25.05.11	25.05.12	20.11.13	14.0	31.9	108.35		116 870	108.35	108.55	6.11	6.37	0.98	B+/B1/	сырье	
Алроса-20	3 000 R	8.95	28.06.11		23.06.15	51.2	105.01		210	105.05	105.30		7.76	2.12	3.31	BB-/Ba3/BB-	сырье	
Алроса-21	8 000 R	8.25	23.06.11	25.06.13	18.06.15	27.0	51.1	103.05	0.25	1 989	102.90	103.10	6.88	2.00	1.91	BB-/Ba3/BB-	сырье	
Алроса-22	8 000 R	8.25	28.06.11	28.06.13	23.06.15	27.0	51.2	103.05	0.15	10 000	102.82	103.00	6.91	2.00	1.92	BB-/Ba3/BB-	сырье	
Алроса-23	7 000 R	8.95	23.06.11		18.06.15	51.1	105.13		50 400	105.00	105.32		7.73	2.12	3.30	BB-/Ba3/BB-	сырье	
Альфа-Банк-01	5 000 R	8.25	09.08.11	04.02.14	02.02.16	34.0	58.7	101.95	0.01	86 411	101.90	101.95	7.61	4.04	2.37	BB/Ba1/B+	банки	
АлтЗиб-2 об	2 000 R	18.00	07.06.11		05.06.12	14.1	100.00		10 914	100.00	100.10		19.22	4.49	0.56		торговля	
Атомэнр06	10 000 R	7.50	15.08.11		15.08.14	40.8	100.30		53 000	100.30	100.40		7.38	7.48	2.75	/BBB-	энергетика	
Аэрофлот БО-1	6 000 R	7.75	11.04.11		08.04.13	24.4	101.64						6.86	3.80	1.76	BB+/	транспорт	
Аэрофлот БО-2	6 000 R	7.75	11.04.11		08.04.13	24.4	101.56						6.91	3.80	1.76	BB+/	транспорт	
Банк Санкт-Петербур	5 000 R	8.10	12.04.11	13.10.11	09.04.13	6.0	24.4	101.02					6.06	4.00	0.47	/Ba3/	банки	
Банк Санкт-Петербур	5 000 R	7.50	26.09.11	26.03.12	23.09.13	12.0	30.0	100.65	0.34	138 374	100.65	100.90	6.91	3.72	0.89	/Ba3/	банки	
Банк Санкт-Петербур	3 000 R	8.50	16.06.11	13.12.12	12.12.13	20.0	32.6	101.80		21 495	101.12	101.80	7.47	4.16	1.46	/Ba3/	банки	
БанкМоск-1	10 000 R	6.45	29.07.11		29.07.11	3.7	100.22			78.01	110.00		5.76	3.21	0.29	BBB-/Baa1/	банки	
БанкМоск-2	10 000 R	7.55	05.08.11		01.02.13	22.2	100.00			80.01			7.68	3.76	1.59	BBB-/Baa1/	банки	
Башнефть-01	15 000 R	12.50	21.06.11	21.12.12	13.12.16	21.0	69.2	108.89	-0.01		108.83	108.90	6.94	5.72	1.44		сырье	
Башнефть-02	15 000 R	12.50	21.06.11	21.12.12	13.12.16	21.0	69.2	108.86	0.01	45 000	108.80	108.90	6.96	5.73	1.44		сырье	
Башнефть-03	20 000 R	12.50	21.06.11	21.12.12	13.12.16	21.0	69.2	108.89	0.04	121 406	108.87	108.89	6.94	5.72	1.44		сырье	
Белон 02	2 000 R	17.00	25.08.11		23.02.12	10.7	103.80	0.10	5 512	103.51	103.80		12.63	8.17	0.75		металлургия	
Бинбанк-2	1 000 R	10.50	28.04.11	05.05.11	29.04.13	1.0	25.1	100.58			99.00	100.50	-0.06	5.23	0.07	/B2/B-	банки	
БНП Парижа-01	2 000 R	7.70	27.09.11		29.03.14	36.2				2 115	102.00	103.00		6.41	3.64	1.68	/Ba3/BB-	потреб. тов.
ВБД ПП Зоб	5 000 R	7.45	31.08.11		27.02.13	23.0	102.00							3.62	1.33		/Ba3/BB-	потреб. тов.
ВБД ПП БО-01	3 000 R	7.35	15.04.11	12.10.12	11.10.13	18.0	30.6	101.25	-0.25		102.00	103.00	6.57	6.41	3.64	1.68		
ВБД ПП БО-02	3 000 R	7.35	15.04.11	12.10.12	11.10.13	18.0	30.6	101.50	0.20	50 004	100.70	101.50	6.40	3.61	1.33		/Ba3/BB-	потреб. тов.
ВБД ПП БО-03	3 000 R	7.35	15.04.11	12.10.12	11.10.13	18.0	30.6	101.39	0.69	30 000	101.30	102.00	6.47	3.62	1.33		/Ba3/BB-	потреб. тов.
ВБД ПП БО-06	5 000 R	7.90	30.06.11		27.06.13	27.0	101.90		378	101.90	102.00		7.08	3.87	1.91		/Ba3/BB-	потреб. тов.
ВБД ПП БО-07	5 000 R	7.90	30.06.11		27.06.13	27.0	102.00	0.12	13 100	101.85			7.02	3.86	1.91		/Ba3/BB-	потреб. тов.
ВБД ПП БО-08	5 000 R	7.35	15.04.11	12.10.12	11.10.13	18.0	30.6	101.45		10 000	101.35		6.43	3.61	1.33		/Ba3/BB-	потреб. тов.
ВИА АИЖК А	9 440 R	8.50	15.06.11		15.03.40	352.3	102.30		10 000	102.00	102.50		8.46	2.09	10.27		/A3/	финансы
ВикторияФ-БО-01	2 000 R	8.00	16.08.11		12.02.13	22.5	100.00			75.00	99.99		8.15	3.99	1.61	отозван//	торговля	
ВК-Инвест1	10 000 R	9.25	22.07.11		19.07.13	27.8	104.45	0.05	500 000	104.51	110.90		7.22	4.42	1.94	/Ba3/BB+	телеком	
ВК-Инвест3	10 000 R	15.20	12.07.11	14.07.11	08.07.14	3.0	39.6	102.60	-0.03	266 000	102.50	102.59	4.90	7.39	0.25	/Ba3/BB+	телеком	
ВК-Инвест6	10 000 R	8.30	19.04.11		13.10.15	55.0	101.05	0.34	97 656	101.00	101.05		8.18	4.10	3.44	/Ba3/BB+	телеком	
ВК-Инвест7	10 000 R	8.30	19.04.11		13.10.15	55.0	101.05	0.25	92 184	100.90	101.05		8.18	4.10	3.44	/Ba3/BB+	телеком	
ВлгТлвТ-4	3 000 R	6.65	07.06.11		03.09.13	29.3											телеком	
ВнешрБ 01	1 500 R	9.00	18.05.11	21.11.11	14.11.12	8.0	19.5	100.00					8.97	4.49	0.55	/B2/B-	банки	
Водоканал Слб-1	2 000 R	8.80	15.06.11		09.12.15	56.9	101.80	0.05	50 010	101.15	102.00		8.50	4.31	3.54		сервис	
ВостЭксБО1	1 000 R	7.50	08.09.11		07.03.13	23.3	88.75			77.00	100.50		14.94	4.21	1.57	/B2/	банки	
ВостЭксБО5	1 000 R	9.00	21.04.11	23.04.12	17.10.13	13.0	30.8	101.53	0.28	49 330	101.53	101.55	7.49	4.42	0.91		/B2/	банки
ВТБ - 5 об	15 000 R	7.40	21.04.11		17.10.13	30.8	101.30	0.15		100.10	103.90		7.01	1.82	2.15	BBB/Baa1/BBB	банки	
ВТБ - 6 об	15 000 R	7.20	13.04.11	13.07.12	06.07.16	15.0	63.9	100.76					6.70	1.78	1.13	BBB/Baa1/BBB	банки	
ВТБ 24-1-ИП	15 000 R	9.70	15.06.11	20.12.11	10.12.14	9.0	44.7	102.80	0.55	20 000	102.25	102.90	5.49	2.35	0.65	BBB/Baa1/BBB	банки	
ВТБ БО-01	5 000 R	7.60	17.06.11		15.03.13	23.6	101.90	0.05	106 900	101.90	104.25		6.71	1.86	1.70	BBB/Baa1/BBB	банки	
ВТБ БО-02	5 000 R	7.60	17.06.11		15.03.13	23.6	101.90	0.06	93 000	100.00	104.00		6.71	1.86	1.70	BBB/Baa1/BBB	банки	
ВТБ БО-03	10 000 R	7.60	17.06.11		15.03.13	23.6	101.73	0.33		100.00	102.00		6.81	1.86	1.70	BBB/Baa1/BBB	банки	

## Рынок рублевых облигаций

Выпуск	Объем, млн	Купон, %	Дата			Месяцев до		Цена	Изм.	Торговый объем, шт (осн.+РПС)	Котировки		Доходность, %			Дюр, лет	Рейтинг F/M/S	Сектор
			купона	оферты	погаш	офрт	погаш				покупка	продажа	офрт	погаш	текущ			
<b>КОРПОРАТИВНЫЕ РУБЛЕВЫЕ ОБЛИГАЦИИ (продолжение)</b>																		
Газпром Б 2	5 000 R	6.54	25.05.11		20.11.13		31.9									/Baa3/BB	банки	
Газпром Б 3	10 000 R	5.98	11.04.11		10.10.11		6.2									/Baa3/BB	банки	
Газпром Б 4	20 000 R	7.85	19.05.11		15.11.12		19.6	100.17					6.58	3.41	1.42	/Baa3/BB	банки	
Газпром Б 5	20 000 R	6.85	26.05.11		22.11.12		19.8	100.20					6.82	3.41	1.43	/Baa3/BB	банки	
Газпром Б БО-01	10 000 R	7.75	08.06.11		08.12.13		32.5	101.62	0.03		100.70	101.75	7.19	3.80	2.25	/Baa3/BB	банки	
Газпромнефть БО-5	10 000 R	7.15	12.04.11		09.04.13		24.4	101.15					6.64	3.52	1.73	/Baa3/BBB-	сырье	
Газпромнефть БО-6	10 000 R	7.15	12.04.11		09.04.13		24.4	101.09					6.67	3.53	1.73	/Baa3/BBB-	сырье	
Газпромнефть-10	10 000 R	8.90	09.08.11	30.01.18	26.01.21	83.0	119.4	104.25	0.15	455 330	104.10	104.24	8.24	4.26	4.83	/Baa3/BBB-	сырье	
Газпромнефть-8	10 000 R	8.50	09.08.11		02.02.16		58.7	102.89	-0.01	295 711	102.30	102.88	7.92	4.12	3.72	/Baa3/BBB-	сырье	
Газпромнефть-9	10 000 R	8.50	09.08.11	02.02.16	26.01.21	59.0	119.4	102.85	0.05		102.31	102.90	7.93	4.12	3.72	/Baa3/BBB-	сырье	
ГенерКомп1	2 000 R	8.50	21.06.11		21.06.11		2.5				99.00					/Baa3/BBB-	энергетика	
ГидроОГК-1	5 000 R	8.10	29.06.11		29.06.11		2.7	100.70	0.01	126 030	100.70	101.50	4.94	4.01	0.21	/Baa3/BBB-	энергетика	
Главная дорога-03	8 000 R	5.00	21.11.11		30.10.28		213.8	94.00			90.02		9.15	5.30	10.40		транспорт	
Глобэксбанк БО-01	5 000 R	8.30	16.08.11		16.02.13		22.7	101.20	0.20	313 426	100.80	101.15	7.73	4.07	1.62	BB/BB-	банки	
Глобэксбанк БО-02	5 000 R	8.10	22.07.11	25.01.12	22.07.13	10.0	27.9	101.00		9 000	100.65	101.14	6.80	3.98	0.73	BB/BB-	банки	
Глобэксбанк БО-03	3 000 R	8.10	08.06.11	13.06.12	08.12.13	14.0	32.5	100.55	-0.30	138 002	100.82	101.25	7.64	4.02	1.04	BB/BB-	банки	
Глобэксбанк БО-05	2 000 R	8.10	08.06.11	13.06.12	08.12.13	14.0	32.5	101.11	0.26	42 000	100.50		7.12	4.00	1.05	BB/BB-	банки	
ГСС 01	5 000 R	9.25	22.09.11	27.09.11	26.03.17	6.0	72.6	101.20	0.10	176 459	101.20	101.46	6.45	4.56	0.44	BB//	машиностр.	
ГСС БО-01	3 000 R	8.25	24.06.11	23.12.11	20.12.13	9.0	32.9	100.62	-0.03	2 000	100.50	101.55	7.45	4.09	0.64	BB//	машиностр.	
ГЭС 02	1 500 R	12.00	26.04.11		23.04.13		24.9	102.54			102.21		10.86	5.84	1.61		торговля	
ДальСаз2об	2 000 R	7.60	01.06.11		30.05.12		13.9									BB-/Baa3/	телеком	
ДальСазБО5	1 500 R	15.00	19.07.11	21.07.11	17.07.12	3.0	15.5									BB-/Baa3/	телеком	
ДВТТ-Ф 02	5 000 R	7.75	21.07.11		18.07.13		27.7	19.94		1	10.00	19.00	137.18	19.38	0.75		транспорт	
ДГК-01	5 000 R	7.75	09.09.11		08.03.13		23.3				79.01						энергетика	
ДжейЭфСиг1	2 000 R	5.00	21.04.11		20.10.11		6.5	97.48	7.47		95.00	99.97	10.19	2.56	0.47	//отозван	торговля	
ДМЦЕНТРо61	1 150 R	8.50	05.06.11		26.05.15		50.3	98.00		2 425	97.01	98.70	9.29	4.30	3.17		торговля	
ЕАБР-3	5 000 R	10.50	03.05.11	03.11.11	25.10.16	7.0	67.6	102.65	-0.01	30 035	102.70	102.76	5.59	5.10	0.53	BBB/A3/BBB	банки	
ЕАБР-4	5 000 R	7.70	16.08.11	11.02.14	06.02.18	35.0	83.2	101.40	0.25	110 002	101.32	101.58	7.14	3.79	2.49	BBB/A3/BBB	банки	
ЕБРР 02обл	5 000 R	4.01	21.04.11		21.04.11		0.4	100.21	-0.19		100.00		-1.84	1.00	0.04	AAA/Aaa/AAA	банки	
ЕБРР 03обл	7 500 R	3.98	08.06.11		07.09.11		5.1	100.20					3.54	0.99	0.40	AAA/Aaa/AAA	банки	
ЕБРР 04обл	3 000 R	3.70	16.06.11		12.06.14		38.7				100.15					AAA/Aaa/AAA	банки	
ЕБРР 05обл	5 000 R	3.94	13.04.11		09.04.14		36.6	100.56					3.79	0.98	2.72	AAA/Aaa/AAA	банки	
ЕвразХолдФ-1	10 000 R	9.25	23.09.11	22.03.13	13.03.20	24.0	108.7	103.80	0.68	40 160	103.46	103.96	7.26	4.44	1.71	V+/B1/B	металлургия	
ЕвразХолдФ-2	10 000 R	9.95	02.05.11	28.10.15	19.10.20	55.0	116.1	106.50	-1.00	65 000	106.30	106.70	8.37	4.66	3.37	V+/B1/B	металлургия	
ЕвразХолдФ-3	5 000 R	9.25	23.09.11	22.03.13	13.03.20	24.0	108.7	103.98	1.98	7 349	102.01	103.95	7.16	4.43	1.71	V+/B1/B	металлургия	
ЕвразХолдФ-4	5 000 R	9.95	02.05.11	28.10.15	19.10.20	55.0	116.1	106.50		16 000	106.51	107.00	8.37	4.66	3.37	V+/B1/B	металлургия	
ЕвроХим-02	5 000 R	8.90	05.07.11	03.07.15	26.06.18	52.0	87.9	103.15	-0.13	800	103.00	104.00	7.99	4.30	3.42	BB//BB	химия	
ЕвроХим-03	5 000 R	8.25	25.05.11	18.11.15	14.11.18	56.0	92.6	100.50	0.30	195 000	100.30	100.50	8.12	4.09	3.67	BB//BB	химия	
ЕЭСК-02	1 000 R	8.74	06.10.11		05.04.12		12.1										энергетика	
Желдорип-2	2 500 R	12.00	21.04.11		19.04.12		12.6	99.15			96.21	102.09	13.31	6.04	0.84		финансы	
Желдорип-3	2 000 R	13.00	21.09.11		19.09.12		17.7	102.20			100.00	104.39	11.63	6.34	1.22		финансы	
Железобет1	1 000 R	10.00	27.05.11		27.05.11		1.6				80.00						производство	
Зенит 3обл	3 000 R	8.10	11.05.11		09.11.11		7.2	101.47	0.07		101.40	101.55	5.59	3.98	0.54	V/Baa3/	банки	
Зенит 3обл	5 000 R	7.50	07.06.11	05.06.12	04.06.13	14.0	26.3	100.90		2 885	100.80	100.95	6.78	3.71	1.04	V/Baa3/	банки	
Зенит 6обл	3 000 R	8.00	05.07.11	05.07.12	01.07.14	15.0	39.3	101.60	0.12	45 000	101.55	101.60	6.70	3.93	1.11	V/Baa3/	банки	
Зенит БО-01	5 000 R	7.10	07.10.11	11.04.11	07.04.13	8.0	24.3	100.80	-0.05	16 601	100.70	100.75	3.53	3.53		V/Baa3/	банки	
Зенит БО-02	5 000 R	7.75	22.09.11	26.09.12	22.09.13	18.0	29.9	101.27	-0.08	700	101.27	101.32	6.88	3.86	1.32	V/Baa3/	банки	
ИжАвто 02	2 000 R	18.00	09.06.11		09.06.11		2.1										автомоб.	
ИКС5Фин 01	9 000 R	7.95	05.07.11		01.07.14		39.3	100.10	1.10		99.01	100.10	8.06	3.96	2.65	//B+	торговля	
ИКС5Фин 04	8 000 R	18.46	09.06.11	13.06.11	02.06.16	2.0	62.7	102.16	-0.04	30 000	102.10	102.29	5.12	9.01	0.17	//B+	торговля	
Инвестторгбанк БО-0	2 000 R	9.60	25.05.11	25.05.12	25.11.13	14.0	32.1	100.88	-0.11	10 000	100.21	100.99	8.94	4.72	0.98		банки	
Инпром 03	1 300 R	9.50	18.05.11		18.05.11		1.3	99.90			98.71	100.50	10.51	4.74	0.10		металлургия	
ИнтерФ-2	3 000 R	16.75	31.05.11		29.11.11		7.8	104.36			105.51	106.06	9.77	8.00	0.55		сервис	
Интурист-2	2 000 R	14.00	24.05.11	29.07.11	21.05.13	4.0	25.8	103.61	0.21	959	103.41	103.61	-10.82	6.74	0.33		сервис	
Иркут БО-01	5 000 R	9.25	13.09.11		10.09.13		29.5	103.34			103.20	103.70	7.86	4.46	2.06	/Baa2/	машиностр.	
ИрэнЭнерго1	5 000 R	15.50	02.06.11		28.11.13		32.2	102.48			105.01		14.83	7.54	1.88	/отозван/B-	энергетика	
ИтераФ-1	5 000 R	10.30	24.05.11	30.05.11	20.11.12	2.0	19.7	100.30	-0.15	183	100.30	100.59	6.96	5.12	0.13		сырье	
Камаз БО-01	2 000 R	9.00	20.06.11	17.12.12	16.12.13	21.0	32.8	102.00		58	102.00		7.86	4.40	1.46		автомоб.	
Камаз БО-02	3 000 R	8.60	09.08.11		04.02.14		34.4	101.60	0.10	2 290	100.74	101.70	8.11	4.22	2.35		автомоб.	
Карус. Ф 01	3 000 R	12.00	15.09.11		12.09.13		29.6				75.01						торговля	
Каустик 2	850 R	18.00	07.07.11		07.07.11		3.0	102.15	-0.35	85	102.15	103.00	9.40	4.39	0.22		химия	
КИТФин Капитал-2	4 000 R	11.00	14.06.11		10.06.14		38.6									/Caa2/CCC+	банки	
КМБ-Банк2	3 400 R	11.00	01.06.11		30.11.11		7.9									/отозван/	банки	
Кокс 02	5 000 R	12.00	15.09.11		15.03.12		11.4	104.10			103.71	104.55	7.52	5.75	0.85	/B2/B	металлургия	
КомосГр. 1	2																	

## Рынок рублевых облигаций

Выпуск	Объем, млн	Купон, %	Дата			Месяцев до		Цена	Изм.	Торговый объем, шт (осн.+РПС)	Котировки		Доходность, %			Дюр, лет	Рейтинг F/M/S	Сектор
			купона	оферты	погаш	офрт	погаш				покупка	продажа	офрт	погаш	текущ			
<b>КОРПОРАТИВНЫЕ РУБЛЕВЫЕ ОБЛИГАЦИИ (продолжение)</b>																		
Альянс-01	3 000 R	14.00	14.09.11		14.09.11		5.3				100.76					B/В+	сырье	
Группа Разг. БО-09	2 000 R		26.11.37		15.12.11		8.4										с/х	
Лукойл4обл	6 000 R	7.40	09.06.11		05.12.13		32.4	99.81	20	99.82	101.20		7.61	3.70	2.24	BBB-/Baa2/BBB-	сырье	
ЛукойлБО01	5 000 R	13.35	08.08.11		06.08.12		16.2	109.20	-0.10	206 001	109.20	109.49	6.13	6.10	1.17	BBB-/Baa2/BBB-	сырье	
ЛукойлБО02	5 000 R	13.35	08.08.11		06.08.12		16.2	109.30		184 837	109.00	109.55	6.05	6.09	1.17	BBB-/Baa2/BBB-	сырье	
ЛукойлБО03	5 000 R	13.35	08.08.11		06.08.12		16.2	109.30	-0.10	50 000	107.00	109.55	6.05	6.09	1.17	BBB-/Baa2/BBB-	сырье	
ЛукойлБО04	5 000 R	13.35	08.08.11		06.08.12		16.2	109.55	0.55	117 001	109.00	109.55	5.86	6.08	1.18	BBB-/Baa2/BBB-	сырье	
ЛукойлБО05	5 000 R	13.35	08.08.11		06.08.12		16.2	109.37	0.17	21 002	109.01	109.50	6.00	6.09	1.17	BBB-/Baa2/BBB-	сырье	
ЛукойлБО06	5 000 R	9.20	16.06.11		13.12.12		20.5	104.75	-0.24	50 000	104.25	104.75	6.27	4.38	1.47	BBB-/Baa2/BBB-	сырье	
ЛукойлБО07	5 000 R	9.20	16.06.11		13.12.12		20.5	104.60		25 000	104.25	105.00	6.37	4.38	1.47	BBB-/Baa2/BBB-	сырье	
Магнит БО-01	1 000 R	8.25	12.09.11		09.09.13		29.5	101.80		10 450	101.80		7.56	4.04	2.08		торговля	
Магнит БО-02	1 000 R	8.25	12.09.11		09.09.13		29.5	101.32			101.60		7.79	4.06	2.08		торговля	
Магнит БО-03	1 500 R	8.25	12.09.11		09.09.13		29.5	101.20			101.61	102.00	7.84	4.07	2.07		торговля	
Магнит БО-04	2 000 R	8.25	12.09.11		09.09.13		29.5	101.44			101.80	102.00	7.73	4.06	2.08		торговля	
Магнит БО-05	5 000 R	8.00	02.09.11		28.02.14		35.2	101.24			101.20	101.75	7.65	3.94	2.44		торговля	
МагнитФ 02	5 000 R	8.20	23.09.11		23.03.12		11.7	101.75	0.04	2 278	99.00	101.99	6.38	4.02	0.88		торговля	
МастерБ-3	1 200 R	8.00	01.06.11		30.11.11		7.9	99.55			99.10	100.00	8.98	4.01	0.51	отозван//	банки	
МБРР 02обл	3 000 R	7.00	30.06.11		28.03.13		24.0	100.03		12 000		100.05	7.17	1.74	1.73	В+/В1/	банки	
МБРР 03обл	3 000 R	7.25	26.04.11	27.10.11	23.04.13	7.0	24.9	100.31			100.25	100.70	6.77	1.80	0.51	В+/В1/	банки	
МБРР 04обл	5 000 R	6.00	01.09.11	01.03.12	27.02.14	11.0	35.2	100.28			98.50	100.00	5.75	2.98	0.84	В+/В1/	банки	
МБРР 05обл	5 000 R	8.25	16.06.11	19.12.11	12.06.14	8.0	38.7	101.07	0.07		101.00	101.25	6.62	4.07	0.64	В+/В1/	банки	
МДМ-Банк БО-01	5 000 R	12.75	02.06.11		29.11.12		20.0	108.63	0.13		108.50	109.25	7.22	5.85	1.38	BB/Baa2/B+	банки	
МДМ-Банк БО-02	5 000 R	8.15	21.06.11		17.12.13		32.8	101.00	0.06	26 000	100.70	101.00	7.87	4.02	2.24	BB/Baa2/B+	банки	
МежПромБ-1	3 000 R		30.06.11		03.01.18		82.1									D/Caa2/D	банки	
Метсерв-Ф1	1 500 R	11.00	25.05.11	03.06.11	23.05.12	2.0	13.7	100.90	0.89	7 581	100.22	100.90	3.28	5.44	0.15		торговля	
Мечел 13об	5 000 R	10.00	06.09.11	03.09.15	25.08.20	54.0	114.2	106.00		309 286	105.35	106.00	8.51	4.70	3.38	/В1/	металлургия	
Мечел 14об	5 000 R	10.00	06.09.11	03.09.15	25.08.20	54.0	114.2	106.00		170	106.00	107.00	8.51	4.70	3.38	/В1/	металлургия	
Мечел 15об	5 000 R	8.25	23.08.11	18.02.14	09.02.21	35.0	119.8	101.00	0.20	77 378	101.00	101.14	8.00	4.07	2.40	/В1/	металлургия	
Мечел 16об	5 000 R	8.25	23.08.11	18.02.14	09.02.21	35.0	119.8	101.10		510 003	100.75	101.10	7.96	4.07	2.40	/В1/	металлургия	
Мечел 2об	5 000 R	8.50	15.06.11	20.06.11	12.06.13	2.0	26.5	100.65	0.09	4 385	100.55	100.70	4.61	4.21	0.19	/В1/	металлургия	
Мечел 4об	5 000 R	19.00	28.04.11	30.07.12	21.07.16	16.0	64.4	115.60	0.23	15 559	115.30	115.65	6.51	4.10	1.09	/В1/	металлургия	
Мечел 5об	5 000 R	12.50	19.04.11	18.10.12	09.10.18	19.0	91.4	108.20	-0.05	34 001	108.20	108.50	6.95	2.88	1.30	/В1/	металлургия	
МечелБО-01	5 000 R	12.50	13.05.11	11.11.11	09.11.12	7.0	19.4	103.91	-0.09	156 313	103.90	104.40	5.78	6.00	0.54	/В1/	металлургия	
МечелБО-02	5 000 R	9.75	13.09.11		12.03.13		23.5	104.45	0.83	88 621	104.41	104.90		7.36	4.66	1.68	/В1/	металлургия
МечелБО-03	5 000 R	9.75	27.04.11		24.04.13		24.9	105.20	0.70	140 002	104.41	104.95	7.10	4.62	1.71	/В1/	металлургия	
МИА-3об	1 500 R	7.25	26.05.11		24.02.12		10.7	100.07	0.07		99.00	100.00	7.34	1.81	0.80	/Baa2/	финансы	
МИА-4об ил	2 000 R	7.35	07.07.11	18.10.12	01.10.15	19.0	54.6	99.99			99.00	100.00	7.38	1.83	1.36	/Baa2/	финансы	
МИА-5об	2 000 R	7.40	21.04.11	28.07.11	17.07.14	4.0	39.9				99.00					/Baa2/	финансы	
МиГ-Ф 02	3 000 R	0.10	06.09.11		06.09.11		5.0										машиностр.	
Микоян-2об	2 000 R	13.50	11.08.11	24.02.12	07.02.13	11.0	22.4	104.49			103.51	105.00	7.65	6.44	0.79		потреб. Тов	
М-ИНДУСТР	1 000 R	12.25	16.08.11		16.08.11		4.3	27.10	1.10	1 304	26.11	27.50		22.54			строительство	
М-Индустр2	1 500 R	10.75	13.07.11		10.07.13		27.5	45.40			6.80	83.99	64.11	11.81	1.14		строительство	
МКБ 05обл	2 000 R	8.50	27.04.11	05.05.11	25.04.12	1.0	12.8	100.41			100.19	100.30	0.42	4.22	0.07	В+/В1/	банки	
МКБ 06обл	2 000 R	9.40	09.08.11		07.08.12		16.2	102.07	0.17		101.90	102.50	7.87	4.59	1.18	В+/В1/	банки	
МКБ 07обл	2 000 R	9.76	19.07.11	24.07.12	14.07.15	16.0	51.9	102.42	0.01	900	102.30	125.00	7.75	4.75	1.14	В+/В1/	банки	
МКБ 08обл	3 000 R	9.70	13.04.11	19.10.11	08.04.15	6.0	48.7	101.63			6.28		6.28	4.76	0.48	В+/В1/	банки	
МКБ БО-01	3 000 R	8.50	22.08.11	22.02.13	22.02.14	23.0	35.0	100.65	0.05	104 245	100.50	100.68	8.28	4.19	1.63	В+/В1/	банки	
ММК БО-01	5 000 R	6.90	19.05.11		15.11.12		19.6	100.26	-0.29	10 000	100.35	100.65		6.84	3.43	1.42	отозван/Вa3/BB	Металлургия
ММК БО-02	10 000 R	9.70	15.06.11	16.12.11	12.12.12	8.0	20.5	102.72		112 900	102.41	102.83	5.61	4.71	0.63	отозван/Вa3/BB	Металлургия	
ММК БО-03	5 000 R	6.47	22.09.11	26.03.12	19.09.13	12.0	29.8	100.25		80 602	100.25	101.00	6.22	3.22	0.90	отозван/Вa3/BB	Металлургия	
ММК БО-04	5 000 R	7.65	01.09.11		27.02.14		35.2	101.00	0.10	75 900	100.90	101.45		7.39	3.78	2.45	отозван/Вa3/BB	Металлургия
ММК БО-05	8 000 R	7.65	06.10.11		04.04.13		24.2	101.70	0.30	17 956	101.61	102.00		6.84	3.75	1.76	отозван/Вa3/BB	Металлургия
ММ-Фин 01	1 000 R	7.75	30.08.11	30.08.11	26.02.13	5.0	23.0										девелопмент	
ММ-Фин 02	1 500 R	7.75	05.07.11	05.07.11	03.07.12	3.0	15.1										девелопмент	
МОИА 02	3 000 R	7.99	07.09.11		07.09.11		5.1										финансы	
МОИА 03	5 000 R	7.75	15.06.11		14.06.14		38.8										финансы	
МойБанк 5	5 000 R	12.96	21.04.11	25.04.11	16.04.15	1.0	49.0	100.12	-0.19		100.25		7.24	6.45	0.04	/В3/	банки	
МоскомБ-3	5 000 R	10.00	15.06.11		12.06.13		26.5									В-//	банки	
МОСМАРТФ 1	2 000 R	0.01	14.04.11		12.04.12		12.3				1.81						торговля	
МособгазФ2	3 000 R	9.25	25.06.11		24.06.12		14.8	99.35		13 841	99.02	99.40		10.36	4.67	0.68		сервис
Мособлгаз1	2 500 R	12.00	17.05.11		17.05.11		2.3										услуги	
МосТрАвтФ1	7 500 R	11.80	21.06.11		18.12.12		10.7										//СС	транспорт
Мосэнерго1	5 000 R	12.50	13.09.11		13.09.11		5.3	103.38			102.90	103.30		4.56	6.03	0.41	//ВВ-	энергетика
Мосэнерго2	5 000 R	7.65	25.08.11	01.03.12	18													

## Рынок рублевых облигаций

Выпуск	Объем, млн	Купон, %	Дата			Месяцев до		Цена	Изм.	Торговый объем, шт (осн.+РПС)	Котировки		Доходность, %			Дюр, лет	Рейтинг F/M/S	Сектор
			купона	оферты	погаш	офрт	погаш				покупка	продажа	офрт	погаш	текущ			
<b>КОРПОРАТИВНЫЕ РУБЛЕВЫЕ ОБЛИГАЦИИ (продолжение)</b>																		
НОВАТЭК БО-1	10 000 R	7.50	28.06.11		25.06.13		27.0	101.72			101.24	102.00		6.76	3.68	1.92	BBB-/Ba2/BBB-	сырьё
Новикомбанк-01	2 000 R	9.00	25.05.11	25.05.12	25.11.13	14.0	32.1	101.30		1 500	101.20	101.70	7.91	6.76	4.45	0.99		банки
НОМОС 11в	5 000 R	7.40	06.07.11	09.07.12	02.07.14	15.0	39.4	100.53	0.23		100.35	101.00	6.98	3.67	1.12		BB-/Ba3/	банки
НОМОС 12в	5 000 R	8.50	24.08.11	28.08.13	28.08.17	29.0	77.8	101.85	-0.29	30 200	100.22	102.24	7.75	4.18	2.04		BB-/Ba3/	банки
НОМОС 9в	5 000 R	7.00	17.06.11	22.06.11	14.06.13	2.0	26.6	100.37		55 000	100.35	100.42	4.71	3.48	0.20		BB-/Ba3/	банки
НОМОС БО-01	5 000 R	7.00	24.08.11	24.02.12	24.02.14	11.0	35.1	100.62	0.22	18 500	100.45	100.62	6.35	3.45	0.81		BB-/Ba3/	банки
НорНикель БО-03	15 000 R	7.00	02.08.11		30.07.13		28.1	100.90	0.10	20 200	100.80	100.90		6.68	3.46	2.02	BBB-/Baa2/BBB-	металлургия
НПК-1	3 000 R	9.25	15.04.11		10.07.15		51.8	102.89	-0.06		99.40			8.03	2.24	1.83		транспорт
НТС-01	1 000 R	15.00	26.04.11		26.04.11		0.6	50.00	-5.00	100	50.00	65.00			14.96			торговля
НФК-3	2 000 R	11.50	03.05.11		03.05.11		0.8	101.55						-9.93	5.86	0.08	/B2/B-	финансы
ОАК-01	46 280 R	8.00	13.09.11		17.03.20		108.9											производство
ОбКондФ-01	3 000 R	10.75	18.05.11		16.05.12		13.5										B//	потреб. тов.
ОбКондФ-02	3 000 R	15.00	20.04.11		17.04.13		24.7										B//	потреб. тов.
ОГК-3 об	3 000 R	7.50	10.06.11	10.06.11	09.12.11	2.0	8.2											энергетика
ОГК-5 БО-15	4 000 R	7.50	21.06.11	21.06.12	18.06.13	15.0	26.7	101.72	-0.13		101.96	102.05	6.05	5.00	3.68	1.09	/Ba3/	энергетика
ОГК-5 об-1	5 000 R	12.25	29.09.11		29.09.11		5.8	103.40		4 200	103.16	103.94			5.91	0.45	/Ba3/	энергетика
ОГК-6 01об	5 000 R	7.25	21.04.11		19.04.12		12.6				99.62							энергетика
ОМЗ - 6 об	1 600 R	13.00	03.06.11	09.06.11	31.05.13	2.0	26.1	103.70			100.36		-8.98		6.25	0.19	/B-	машиностр.
ОМЗ-5 об	1 500 R	13.00	30.08.11		30.08.11		4.8	102.57			100.02	102.27		6.36	6.32	0.37	/B-	машиностр.
ОТП Банк-02	2 500 R	8.25	27.09.11		25.03.14		36.1	101.00	0.05	33 392	100.90	101.10		8.02	4.07	2.49		банки
Парнас-М 2	1 000 R	9.50	19.05.11		17.11.11		7.4											потреб. тов.
Первобанк БО-01	1 500 R	10.00	27.04.11	29.04.11	24.04.13	1.0	24.9	100.25		19 800	75.02	100.35	4.60		4.97	0.06	/B3/	банки
Первобанк1	1 500 R	9.50	29.06.11		29.06.11		2.7	100.94			75.00	100.99		5.24	4.72	0.21	/B3/	банки
Петрокомб4	3 000 R	5.00	06.07.11		06.07.11		3.0	99.89	0.19		99.70	100.00		5.50	2.51	0.23	/Ba3/B+	банки
Петрокомб5	5 000 R	12.75	19.06.11	19.12.12	21.12.14	21.0	45.1	109.00		1 200	108.71	118.72	7.15		5.86	1.44	/Ba3/B+	банки
Петрокомб6	3 000 R	7.75	22.08.11		22.08.12		16.7	100.82			100.75	101.65		7.23	3.85	1.23	/Ba3/B+	банки
Петрокомб7	3 000 R	7.00	22.08.11		22.08.12		16.7	100.04	-0.16	16 001	100.04	100.30		7.08	3.51	1.24	/Ba3/B+	банки
Почта-01	7 000 R	8.25	27.09.11	25.03.14	22.03.16	36.0	60.3											услуги
Промсвб БО-03	5 000 R	8.60	09.08.11		04.02.14		34.4	102.05	0.15	83 105	101.91	102.24		7.92	4.20	2.36	BB-/Ba2/отозван	банки
Промсвб-05	4 500 R	7.75	20.05.11		18.05.12		13.5	101.20	-0.02	116 301	101.20	101.59		6.71	3.82	0.99	BB-/Ba2/отозван	банки
Промсвб-06	5 000 R	8.25	08.06.11		17.06.13		26.7	101.63	0.23	182 000	101.50	101.63		7.58	4.05	1.86	BB-/Ba2/отозван	банки
ПромТр02об	3 000 R	0.01	19.04.11		18.10.11		6.4	86.00		105	86.00	87.90		33.02	0.01	0.40		машиностр.
ПромТр03об	5 000 R	18.00	27.07.11	27.07.11	24.07.13	4.0	27.9	97.48		1 918	96.00	97.90	28.55		9.21	0.23		машиностр.
ПротекФин1	5 000 R	12.00	04.05.11		02.11.11		6.9				99.01							торговля
ПрофМедиаФ-1	3 000 R	10.50	21.07.11	23.07.13	16.07.15	28.0	52.0	103.40	0.10	8 617	103.31	103.99	8.95		5.06	1.89		телеком
РазгуляйФ2	2 000 R	17.00	27.09.11		27.09.11		5.7	101.70			101.00	102.40		13.56	8.34	0.42		с/х
РазгуляйФ3	3 000 R	17.00	16.09.11		16.03.12		11.4	103.00		656	103.00	104.00		13.92	8.23	0.79		с/х
РазгуляйФ4	3 000 R	17.00	25.05.11	02.06.11	22.05.13	2.0	25.8	99.99		729	90.50	101.10	14.74		8.48	0.13		с/х
РазгуляйФ5	2 000 R		27.04.11	29.04.11	23.10.13	1.0	31.0				1.00							с/х
Райффайзен БО-7	5 000 R	7.50	01.06.11		27.11.13		32.1	101.61	0.41		101.10	101.60		6.94	3.68	2.23	BBB+/Baa3/BBB	банки
Райффайзен-4	10 000 R	13.50	07.06.11	08.12.11	03.12.13	8.0	32.3	104.90	-0.30	100 180	104.90	105.20	5.87		6.42	0.60	BBB+/Baa3/BBB	банки
РВКФинанс1	1 750 R	9.50	21.07.11		21.07.11		3.5	109.99						-21.02	4.31	0.36	BB-//	услуги
РВКФинанс3	3 000 R	9.00	16.05.11	14.11.13	09.11.15	32.0	55.9	102.45	0.15	46 874	102.30	102.50	8.07		4.38	2.13	BB-//	услуги
РенКап-2	3 000 R	10.50	06.10.11		04.04.12		12.1	102.00		6 155	101.51	102.00		8.53	5.11	0.89	B-/B1/B-	банки
РенКап-3	4 000 R	12.50	10.06.11	17.06.11	06.06.12	2.0	14.2	101.00	0.06	572	100.90	101.14	5.92		6.14	0.18	B-/B1/B-	банки
РЖД БО-01	15 000 R	9.40	08.06.11		05.12.12		20.2	105.35	0.05	151 347	105.25	105.35		6.05	4.45	1.45	BBB/Baa1/BBB	транспорт
РЖД-07обл	5 000 R	7.55	11.05.11		07.11.12		19.3	102.46	0.06	151 160	102.44	102.75		5.99	3.68	1.40	BBB/Baa1/BBB	транспорт
РЖД-08обл	20 000 R	8.50	06.07.11		06.07.11		3.0	100.86		219 980	100.88	100.99		4.91	4.20	0.23	BBB/Baa1/BBB	транспорт
РЖД-09обл	15 000 R	0.50	18.05.11	18.05.11	13.11.13	1.0	31.7	99.35	0.15		99.20	99.50	4.34		0.01	0.10	BBB/Baa1/BBB	транспорт
РЖД-10обл	15 000 R	15.00	08.09.11		06.03.14		35.4	121.57	0.02	105 501	121.60	121.65		6.83	6.15	2.33	BBB/Baa1/BBB	транспорт
РЖД-11обл	15 000 R	7.80	25.05.11		18.11.15		56.2	101.96			102.15	102.41		7.42	3.81	3.60	BBB/Baa1/BBB	транспорт
РЖД-12обл	15 000 R	14.90	26.05.11	28.11.11	16.05.19	8.0	98.7	106.10	-0.03	137 690	105.95	106.10	4.90		7.00	0.58	BBB/Baa1/BBB	транспорт
РЖД-13обл	15 000 R	10.00	08.09.11		06.03.14		35.4	101.80	-0.20	31 428	101.78	102.09		9.49	4.90	2.36	BBB/Baa1/BBB	транспорт
РЖД-14обл	15 000 R	9.87	12.04.11		07.04.15		48.7	104.19						8.67	4.72	3.01	BBB/Baa1/BBB	транспорт
РЖД-15обл	15 000 R	10.50	27.06.11	26.12.12	20.06.16	21.0	63.3	107.09			107.13	107.30	6.15		4.89	1.49	BBB/Baa1/BBB	транспорт
РЖД-16обл	15 000 R	14.33	13.06.11	13.06.11	05.06.17	2.0	75.0	101.65	-0.10	80 971	101.65	101.75	5.00		7.03	0.17	BBB/Baa1/BBB	транспорт
РЖД-17обл	15 000 R	10.80	25.07.11	24.07.13	16.07.18	28.0	88.5	109.20		10 000	109.00	109.30	6.50		4.93	1.94	BBB/Baa1/BBB	транспорт
РЖД-18обл	15 000 R	11.00	25.07.11	23.07.14	15.07.19	4.0	100.7	113.62	0.13		113.46	113.80	6.43		4.83	2.66	BBB/Baa1/BBB	транспорт
РЖД-19обл	15 000 R	13.50	25.07.11	27.07.11	08.07.24	4.0	161.3	105.58			103.20	107.97	-4.79		6.38	0.32	BBB/Baa1/BBB	транспорт
РЖД-23обл	15 000 R	9.00	04.08.11	05.02.15	16.01.25	47.0	167.7	106.47	0.14	110 000	106.30	106.60	7.12		4.22	3.08	BBB/Baa1/BBB	транспорт
РК Казначей-01	3 000 R	10.50	27.05.11	23.11.12	20.11.15	20.0	56.2				100.00						B/B1/	банки
РМК-финанс-03	3 000																	

## Рынок рублевых облигаций

Выпуск	Объем, млн	Купон, %	Дата			Месяцев до		Цена	Изм.	Торговый объем, шт (осн.+РПС)	Котировки		Доходность, %			Дюр, лет	Рейтинг F/M/S	Сектор
			купона	оферты	погаш	офрт	погаш				покупка	продажа	офрт	погаш	текущ			
<b>КОРПОРАТИВНЫЕ РУБЛЕВЫЕ ОБЛИГАЦИИ (продолжение)</b>																		
РосселхБ БО-06	10 000 R	6.60	03.05.11	04.05.12	29.10.13	13.0	31.2	100.44			100.55	100.85	5.10		3.28	0.98	BBB/Baa1/	банки
РТК-Лизинг БО-01	1 500 R	12.00	09.08.11	16.08.11	06.08.13	4.0	28.4	100.70	-0.05	130	100.70	100.80	9.54		5.94	0.32		финансы
Русал Братск-7	15 000 R	8.30	01.09.11		22.02.18		83.7	100.70	0.05	88 582	100.65	100.70		8.33	4.11	4.93		Металлургия
РусМоре об	2 000 R	10.00	16.06.11	20.06.11	14.06.12	2.0	14.4	100.18			100.00	100.35	8.82		2.49	0.18		потреб. тов.
РусСтанд-7	5 000 R	7.50	20.09.11		20.09.11		5.5	100.40	-0.10	1 000	100.40	100.50		6.69	3.72	0.42	V+/Ba3/B+	банки
РусСтанд-8	5 000 R	7.75	15.04.11		13.04.12		12.4	100.39						7.48	3.85	0.90	V+/Ba3/B+	банки
Русфинанс10	2 000 R	7.90	17.05.11	19.11.13	10.11.15	32.0	55.9	100.62			101.20		7.72		3.92	2.18	/Baa2/BB+	банки
Русфинанс11	2 000 R	7.90	18.05.11	20.11.13	11.11.15	32.0	55.9	100.85			100.00		7.62		3.91	2.18	/Baa2/BB+	банки
Русфинанс8	2 000 R	7.70	19.09.11	17.09.12	14.09.15	18.0	54.0	101.35	-0.34		101.32	101.70	6.81		3.79	1.30	/Baa2/BB+	банки
Русфинанс9	2 000 R	7.70	20.09.11	18.09.12	15.09.15	18.0	54.0	101.40		30 000	100.21	101.85	6.79		3.79	1.31	/Baa2/BB+	банки
Рыбкэб-1	1 000 R	0.01	31.05.11		28.02.12		10.9											производство
СатурнНПО2	2 000 R	9.25	20.09.11		20.09.11		5.5	99.00			98.01	99.99		11.89	4.68	0.40		машиностр.
СатурнНПО3	3 500 R	8.50	07.06.11	06.12.11	06.06.14	8.0	38.5				95.00							машиностр.
Сахатрнфр2	2 500 R	12.20	29.07.11		26.07.13		28.0	101.30	1.30	35 500	100.19	101.60		11.85	6.00	1.82		услуги
СБ-Финанс1	1 500 R	0.10	20.06.11	20.06.11	18.06.12	2.0	14.6											потреб. тов.
СвобСокол3	1 200 R	0.10	24.05.11		24.05.11		1.5				4.04							производство
СвязьБанк1	2 000 R	16.00	21.04.11		21.04.11		0.4	100.20		1	100.20	100.44		10.53	3.98	0.03	/B1/	банки
Северсталь БО-01	15 000 R	14.00	20.09.11	20.09.11	18.09.12	6.0	17.6	104.00	0.05	192 000	103.95	104.04	4.99		6.71	0.43	V+/Ba3/BB-	сырье
Северсталь БО-02	10 000 R	9.75	19.08.11		15.02.13		22.6	105.17	-0.13		104.82	105.55		6.85	4.62	1.62	V+/Ba3/BB-	сырье
Северсталь БО-04	5 000 R	9.75	19.08.11		15.02.13		22.6	105.21	-0.04		104.82	105.45		6.83	4.62	1.62	V+/Ba3/BB-	сырье
СевКаб 03	1 500 R	10.50	28.06.11		27.03.12		11.8											производство
СевСтАвто2	3 000 R	12.50	20.07.11		17.07.13		27.7	105.00	0.30	2 514	105.00	105.23		10.22	5.94	1.82		автопром
СЗТелек4об	2 000 R	8.10	09.06.11		08.12.11		8.1											телеком
СЗТелек5об	2 000 R	6.12	24.05.11		21.05.13		25.8											телеком
СЗТелек6об	3 000 R	11.70	04.05.11	09.08.11	24.07.19	4.0	101.0											телеком
Сибирь-01	2 300 R	18.00	19.07.11		17.07.12		15.5	108.80		130	108.85	109.19		10.68	8.25	1.05		транспорт
Сибметин01	10 000 R	13.50	21.04.11	20.10.14	10.10.19	43.0	103.6	117.20		425 000	114.70	117.34	7.96		5.74	2.62		металлургия
Сибметин02	10 000 R	13.50	21.04.11	20.10.14	10.10.19	43.0	103.6	117.30	0.15	255 002	114.70	118.70	7.92		5.74	2.62		металлургия
СибТлк-8об	3 000 R	9.50	11.08.11	11.08.11	08.08.13	4.0	28.4											телеком
СИБУРЖолд1	1 500 R	10.47	05.05.11		01.11.12		19.1											химия
Синергия БО-01	3 000 R	9.75	06.10.11	04.10.12	03.10.13	18.0	30.3	102.00		50	101.90	102.40	8.47		4.77	1.31	BB//BB- BB//BB- BB//BB-	потреб. тов.
Синергия-3	2 500 R	8.00	22.08.11		18.08.14		40.9				80.01							потреб. тов.
Синтерра 1	3 000 R	0.01	04.08.11		01.08.13		28.2											телеком
СистГалс 1	3 000 R	8.50	12.04.11		08.04.14		36.5											строительство
СистГалс 2	2 000 R	8.50	19.04.11		15.04.14		36.8											строительство
Система-01	6 000 R	9.75	08.09.11		07.03.13		23.3	105.75	0.06	176 597	105.75	105.90		6.61	4.60	1.67	BB-/Ba3/BB	телеком
Система-02	20 000 R	14.75	16.08.11	14.08.12	12.08.14	16.0	40.7	111.19	0.05	178 885	110.88	111.19	6.09		6.62	1.19	BB-/Ba3/BB	телеком
Система-03	19 000 R	12.50	02.06.11	04.12.12	24.11.16	20.0	68.6	109.34	0.09	410 000	109.30	109.98	6.47		5.70	1.41	BB-/Ba3/BB	телеком
Система-04	19 500 R	7.65	20.09.11		15.03.16		60.1	101.00	-0.15	95 437	100.90	101.15		7.34	3.78	2.20	BB-/Ba3/BB	телеком
Ситроникс БО-1	2 000 R	11.50	21.06.11	26.06.12	18.06.13	15.0	26.7	102.20	-0.75	1 101	102.01	102.20	9.89		5.73	1.03	V-/B3/	телеком
Ситроникс БО-2	3 000 R	10.75	11.04.11	15.10.12	07.10.13	19.0	30.4	99.56					11.24		5.38	1.23	V-/B3/	телеком
СКБ-банк БО-03	3 000 R	9.15	31.05.11	29.05.12	26.11.13	14.0	32.1	101.50	0.20	30 001	101.40	101.53	7.88		4.50	1.00	V/B2/	банки
СКБ-банк БО-04	2 000 R	9.80	08.06.11	12.12.11	05.06.13	8.0	26.3	101.50			101.00	101.70	7.41		4.82	0.61	V/B2/	банки
СОРУС КАП2	1 500 R		07.07.11		05.04.12		12.1											торговля
СтИндастр1	1 000 R		07.07.11		07.07.11		3.0											строительство
СтрТрГаз02	5 000 R	8.49	15.07.11		13.07.12		15.4	93.80	-0.20	6 303	93.65	93.99		14.46	4.51	1.05		строительство
СтрТрГаз03	5 000 R	8.50	14.04.11		11.04.13		24.5	90.58			87.17	93.99		14.53	4.68	1.57		строительство
СУ-155 3об	3 000 R	12.70	17.08.11		15.02.12		10.4	97.97	0.17	1 331	97.70	97.95		15.84	6.46	0.71		строительство
СудострБ БО-01	2 000 R	9.75	03.09.11	03.03.12	03.03.14	11.0	35.3	99.99	-0.02	1 256	99.90	100.00	9.98		4.92	0.80	/B3/	банки
СудострБ-3	1 500 R	9.25	05.09.11	05.09.11	03.09.12	5.0	17.1	100.30		29 001	100.25	100.78	8.64		4.60	0.38	/B3/	банки
СУЭК Финанс-01	10 000 R	9.35	08.07.11	10.07.13	26.06.20	27.0	112.2	103.75	0.05	50 540	103.10	103.80	7.59		4.49	1.90		сырье
СэтлГрупп1	1 000 R	11.70	17.05.11		15.05.12		13.4	100.30		101	98.00	100.30		11.70	5.82	0.92		строительство
Татнефть БО-01	5 000 R	7.25	23.09.11		20.09.13		29.9	101.20	0.30	1	100.70	101.20		6.82	3.57	2.14	V+//	сырье
Таттелеком 4	1 500 R	8.25	05.05.11		01.11.12		19.1	99.53	-1.75		84.07			8.75	4.13	1.34		телеком
ТатфондБ 4	1 500 R	13.00	01.06.11		01.06.11		1.8	100.95		1	100.95	101.15		6.40	6.42	0.14	/B2/	банки
ТатфондБ 5	2 000 R	8.50	21.09.11		21.03.12		11.6	100.50		35 000	100.10	101.20		8.10	4.22	0.86	/B2/	банки
ТатфондБ 6	2 000 R	8.75	30.08.11	28.02.12	26.02.13	11.0	23.0	101.35	-0.20	22 164	100.20	101.35	7.28		4.30	0.81	/B2/	банки
ТатфондБ 7	1 000 R	8.75	17.06.11	22.12.11	14.12.12	9.0	20.5	101.40			99.90	101.75	6.57		4.30	0.64	/B2/	банки
ТатфондБ БО-01	2 000 R	9.50	30.06.11	28.06.12	26.12.13	15.0	33.1	101.70	0.15	45 299	100.75	101.80	8.15		4.66	1.07	/B2/	банки
ТВЗ БО-01	2 000 R	7.00	15.06.11	24.06.11	12.06.13	3.0	26.5											машиностр.
ТГК-1 01	4 000 R	8.50	13.09.11	15.03.12	11.03.14	11.0	35.6	102.25		5 160	101.75	102.25	6.03		4.14	0.86		энергетика
ТГК-1 02	5 000 R	16.99	05.07.11	11.07.11	01.07.14	3.0	39.3	102.84	-0.01	300	102.78	102.89	4.65		8.24	0.24		энергетика
ТГК-10 об2	5 000 R	7.60	10.08.11	10.08.11	06.02.13	4.0	22.3				75.11							энергетика
ТГК-2 БО-01	5 000 R																	

## Рынок рублевых облигаций

Выпуск	Объем, млн	Купон, %	Дата			Месяцев до		Цена	Изм.	Торговый объем, шт (осн.+РПС)	Котировки		Доходность, %			Дюр, лет	Рейтинг F/M/S	Сектор
			купона	оферты	погаш	офрт	погаш				покупка	продажа	офрт	погаш	текущ			
<b>КОРПОРАТИВНЫЕ РУБЛЕВЫЕ ОБЛИГАЦИИ (продолжение)</b>																		
ТрансКред БО-1	5 000 R	7.80	17.05.11		17.11.13		31.8	101.00	0.20	32 000	100.96	101.35		7.42	3.83	2.19	/Ba1/BB	банки
ТрансКред2	3 000 R	6.90	14.06.11		12.06.12		14.4	100.47						6.58	3.42	1.06	/Ba1/BB	банки
ТрансКред3	5 000 R	10.30	07.07.11		07.07.11		3.0	101.32	0.02		100.30			4.85	5.07	0.24	/Ba1/BB	банки
ТрансКред5	3 000 R	7.90	11.08.11		12.08.13		28.6	101.38		63 300	101.21			7.37	3.91	2.02	/Ba1/BB	банки
ТрансКред6	4 000 R	8.25	21.04.11		17.04.14		36.8	102.10		100 001	101.75	102.08		7.60	4.03	2.46	/Ba1/BB	банки
Трансмаш БО-01	3 000 R	6.50	28.07.11		23.01.14		34.0	100.01						6.60	3.24	2.41		машиностр.
Транснефть-01	35 000 R	9.75	23.05.11	20.05.15	13.05.19	50.0	98.6	106.59					7.80	9.12	3.10	/Baa1/BBB	сырье	
Транснефть-02	35 000 R	9.75	11.10.11		01.10.19		103.3										/Baa1/BBB	сырье
Транснефть-03	65 000 R	9.90	28.09.11	25.09.15	18.09.19	54.0	102.8	110.00	0.09	1031 640	109.90	110.00	7.17	8.98	3.44	/Baa1/BBB	сырье	
Тюменэнрг2	2 700 R	8.70	29.09.11		29.03.12		11.9	102.05	-0.11		102.10	102.20		6.60	4.25	0.90		энергетика
УВЗ-1	3 000 R	9.25	16.06.11	13.12.12	07.12.17	20.0	81.2	101.34	0.01		100.50	101.50	8.54	4.55	1.44		машиностр.	
УВЗ-2	3 000 R	8.95	30.08.11	27.08.13	20.02.18	29.0	83.7	101.35	0.15	211 001	101.13	101.50	8.48	4.40	2.02		машиностр.	
УГМК-УЭМ01	3 000 R	8.25	30.08.11		28.02.12		10.9											металлургия
УМПО 3	3 000 R	10.00	16.06.11		14.06.12		14.4	102.00			98.02	102.00		8.34	4.89	1.03		машиностр.
Уралкалий БО-01	50 000 R	8.25	22.08.11		17.02.14		34.9				100.00						BB//BB	химия
УралсибЛК БО-01	2 000 R	9.50	03.06.11		28.02.14		35.2	101.60	0.06	362 641	101.55	101.75		8.61	2.33	1.29	V+//	финансы
УралсибЛК БО-03	3 000 R	9.50	03.05.11		29.10.13		31.2	101.65	0.06	8 136	101.55			8.39	2.33	1.12	V+//	финансы
УралсибЛК2	5 000 R	14.50	21.07.11		21.07.11		3.5	102.25	0.03	8 002	102.24	102.30		6.41	7.07	0.27	V+//	финансы
УралсибЛК3	1 500 R	16.50	25.08.11		23.02.12		10.7	107.93			107.50	108.25		7.14	7.62	0.79	V+//	финансы
УралсибЛК4	2 000 R	16.50	21.07.11		19.01.12		9.5	107.05	0.05		107.00	107.30		7.17	7.68	0.70	V+//	финансы
УралсибЛК5	3 000 R	8.50	21.07.11		19.01.12		9.5	100.95			7.34	4.20	0.71	7.34	4.20	0.71	V+//	финансы
УРСАБанк 5	3 000 R	10.05	19.04.11		18.10.11		6.4	102.36		14 370	102.25	102.40		5.53	4.89	0.48	V+//Ba3/	банки
УРСАБанк 7	5 000 R	11.75	21.07.11		19.07.12		15.6	106.25		246	106.25	106.55		6.68	5.51	1.13	V+//Ba3/	банки
УРСАБанк 8	10 000 R	9.00	14.04.11	09.07.13	09.04.15	27.0	48.7	102.71					6.89	4.37	1.88	V+//Ba3/	банки	
УрСИ БО-01	1 000 R	10.80	05.05.11	09.11.11	01.11.12	7.0	19.1										BB-/B+	телеком
УрСИ свр06	2 000 R	10.50	19.05.11		17.11.11		7.4										BB-/B+	телеком
УрСИ свр07	3 000 R	8.50	13.09.11		13.03.12		11.3										BB-/B+	телеком
УрСИ свр08	2 000 R	7.50	05.10.11		03.04.13		24.2										BB-/B+	телеком
ФСК ЕЭС-04	6 000 R	7.30	06.10.11		06.10.11		6.0	101.15	0.13	7 300	100.72			4.98	3.60	0.47	/Baa2/BBB	энергетика
ФСК ЕЭС-06	10 000 R	7.15	27.09.11	26.09.13	15.09.20	30.0	114.9	100.84	-0.16		101.00	101.25		6.87	3.54	2.16	/Baa2/BBB	энергетика
ФСК ЕЭС-07	5 000 R	7.50	29.04.11	27.10.15	16.10.20	55.0	116.0	100.00	-0.20	5 002	99.71	100.25		7.62	3.74	3.55	/Baa2/BBB	энергетика
ФСК ЕЭС-08	10 000 R	7.15	27.09.11	26.09.13	15.09.20	30.0	114.9	101.15	0.05	3	101.00	101.25		6.73	3.52	2.16	/Baa2/BBB	энергетика
ФСК ЕЭС-09	5 000 R	7.99	29.04.11	24.10.17	16.10.20	80.0	116.0	100.70		60 432	100.51	100.85		7.77	3.86	4.72	/Baa2/BBB	энергетика
ФСК ЕЭС-10	10 000 R	7.75	27.09.11	24.09.15	15.09.20	54.0	114.9	100.60	-0.35	2	100.81	101.25		7.72	3.84	3.58	/Baa2/BBB	энергетика
ФСК ЕЭС-11	5 000 R	7.99	29.04.11	24.10.17	16.10.20	80.0	116.0	100.75	-0.10	18 110	100.31	100.75		7.98	3.95	4.68	/Baa2/BBB	энергетика
ХантМанБанк-02	3 000 R	7.85	15.06.11	16.06.11	12.06.13	2.0	26.5	100.28		70 000	100.01			6.24	3.90	0.18	/Ba3/B+	банки
ХКФ Банк-4	3 000 R	7.10	13.04.11		12.10.11		6.2	100.20						6.87	1.77	0.47	/Ba3/B+	банки
ХКФ Банк-5	4 000 R	8.15	20.04.11	19.10.11	17.04.13	6.0	24.7	100.85	0.15	1	100.85	101.05		6.67	2.02	0.48	/Ba3/B+	банки
ХКФ Банк-6	5 000 R	7.75	14.06.11	11.12.12	10.06.14	20.0	38.6	100.86	0.06	11 980	100.86	101.11		7.40	1.92	1.48	/Ba3/B+	банки
ХКФ Банк-7	5 000 R	9.00	28.04.11	30.04.12	23.04.15	13.0	49.2	101.60		2	101.60	102.15		7.53	2.21	0.94	/Ba3/B+	банки
Х-МСтройР2	2 000 R	10.00	12.07.11		12.07.11		3.2											строительство
Центр-инв2	3 000 R	9.25	28.06.11	29.06.12	24.06.14	15.0	39.1	101.35		77 200		101.38		8.15	4.55	1.07	/B1/	банки
ЦентрТел-5	3 000 R	9.30	30.08.11		30.08.11		4.8										V//BB-	телеком
Черкизово БО-03	3 000 R	8.25	13.05.11		08.11.13		31.5	100.60		200	100.35	100.60		8.14	4.09	2.14	/B2/	потреб. тов.
Черкизово1	2 000 R	12.75	31.05.11		31.05.11		1.8	100.85		4	100.85	101.10		6.74	6.30	0.14	/B2/	потреб. тов.
ЧТПЗ 03об	8 000 R	8.00	26.04.11	28.04.11	21.04.15	1.0	49.1	98.50			97.50	99.50	41.15	4.05	4.05	0.04	/отозван/	производство
ЧТПЗ БО-01	5 000 R	16.50	07.06.11	08.12.11	04.12.12	8.0	20.2	105.00		1 228	104.81	105.00		8.64	7.84	0.58	/отозван/	производство
ЭлемЛиз-02	2 300 R	21.00	09.06.11	14.06.11	04.09.14	2.0	41.5	102.04	0.04		102.00	103.00		8.33	5.13	0.17		финансы
ЭнергоСт-1	1 500 R	12.00	20.05.11		20.05.11		1.4											энергетика
ЮниКредиБанк-04	10 000 R	7.00	17.05.11	16.11.12	10.11.15	20.0	55.9	100.50		300 000	99.00	101.50		6.74	3.47	1.42	/Ba3/B+	банки
ЮниКредиБанк-05	5 000 R	7.50	06.09.11	03.09.13	01.09.15	29.0	53.6	101.32	1.32	27 000		101.70		7.01	3.69	2.09	/Ba3/B+	банки
Юнимилк 01	2 000 R	14.00	06.09.11		06.09.11		5.0				100.00							потреб. тов.
ЮТК БО-01	2 000 R	11.00	20.04.11	21.10.11	17.10.12	7.0	18.6										/B1/B	телеком
ЮТК БО-04	1 000 R	11.40	21.04.11		18.10.12		18.6										/B1/B	телеком
ЮТК-05 об.	2 000 R	7.80	01.06.11		30.05.12		13.9										/B1/B	телеком
ЮТЭйр-Ф БО-1	1 500 R	12.50	28.06.11		26.03.13		23.9	108.34	0.01	9 200	108.25	108.68		8.12	2.88	1.64		транспорт
ЮТЭйр-Ф БО-2	1 500 R	12.50	28.06.11		26.03.13		23.9	108.47	-0.13		108.30	108.60		8.04	2.87	1.64		транспорт
ЮТЭйр-Ф БО-3	1 500 R	9.45	23.06.11		19.12.13		32.9	103.09	0.74		102.50	103.20		8.42	2.28	2.22		транспорт
ЮТЭйр-Ф БО-4	1 500 R	9.00	29.06.11		26.03.14		36.1	100.62	0.12	7 640	100.61	100.62		9.05	2.23	2.42		транспорт
ЮТЭйр-Ф БО-5	1 500 R	9.00	29.06.11		26.03.14		36.1	100.59	0.14	137	100.30	100.60		9.06	2.23	2.41		транспорт
Якутскэн БО-01	3 000 R	8.25	06.09.11		03.09.13		29.3	102.09	0.69		101.50	102.25		7.42	4.03	2.07		энергетика
Якутскэн02	1 200 R	10.30	08.09.11		08.03.12		11.2	103.75		87 294	103.75	103.90		6.12	4.95	0.84	BB//	энергетика

## Рынок рублевых облигаций

Выпуск	Объем, млн	Купон, %	Дата			Месяцев до		Цена	Изм.	Торговый объем, шт (осн.+РПС)	Котировки		Доходность, %			Дюр, лет	Рейтинг F/M/S	Сектор
			купона	оферты	погаш	офрт	погаш				покупка	продажа	офрт	погаш	текущ			
<b>ГОСУДАРСТВЕННЫЕ И МУНИЦИПАЛЬНЫЕ ОБЛИГАЦИИ</b>																		
Беларусь-01	7 000 R	8.70	23.06.11		20.12.12		20.7	98.25	-0.25	38 101	98.06	98.25		10.19	2.21	1.45	гос. бумаги	
Волгогр064	1 000 R	7.75	17.05.11		15.05.12		13.4	100.52			100.00	100.50		6.54	3.84	0.43	//BB-	
Волгогр069	2 000 R	8.75	08.06.11		04.06.14		38.4	101.61			100.00	111.50		7.31	4.29	1.90	//BB-	
ИркОбл31-5	2 200 R	7.70	26.06.11		26.10.11		6.7	100.67			100.80	101.00		6.01	2.56	0.36	//B	
ИркОбл31-6	3 800 R	9.15	15.04.11		22.11.12		19.8	101.74	-0.01					7.11	3.52	0.73	//B	
Казань07	2 000 R	8.75	22.06.11		15.12.14		44.9	101.44						8.04	2.15	1.91	муниципальный	
КалужОбл-2	1 300 R	8.40	30.05.11		29.08.11		4.8	100.80		1	100.80	101.00		6.19	2.03	0.36	BB-/I	
КалужОбл-3	1 000 R	8.95	02.06.11		29.11.12		20.0	104.79			102.00	105.50		5.28	2.13	1.21	BB-/I	
КалужОбл-4	1 500 R	10.11	29.06.11		26.06.13		27.0	104.57			103.50	114.65		7.33	2.41	1.49	BB-/I	
Карелия 11	800 R	9.80	12.05.11		10.05.12		13.3	102.57	-0.01		101.80	103.10		6.10	4.76	0.65	BB-/I	
Карелия 3	2 000 R	9.91	23.06.11		18.06.15		51.1	105.90						7.22	2.33	2.05	BB-/I	
КОМИ 7в об	1 000 R	8.00	23.05.11		22.11.13		32.0	102.00	-0.25	1 975	101.50	102.00		7.08	3.89	1.81	BB/Ba2/	
КОМИ 8в об	1 000 R	7.50	04.09.11		03.12.15		56.7	96.51			95.71	97.49		7.67	3.90	3.28	BB/Ba2/	
КОМИ 9в об	2 100 R	7.75	19.04.11		18.10.14		43.0	99.78			99.40	101.00		7.62	3.87	2.47	BB/Ba2/	
КраснЯрк4	10 200 R	11.14	12.05.11		08.11.12		19.3	105.05	-0.30	320 001	105.20	105.40		6.30	2.64	1.02	BB+/Ba2/BB+	
ЛенОбл-3об	1 300 R	12.00	10.06.11		05.12.14		44.6	114.45			114.55	115.09		7.43	5.23	2.81	BB/BB	
МГор39-об	4 800 R	8.00	21.07.11		21.07.14		40.0	101.31	-0.16		101.30	101.87		7.08	3.92	2.73	BBB/Baa1/BBB	
МГор44-об	5 000 R	8.00	24.06.11		24.06.15		51.3	100.39	-0.01		100.40	101.30		7.34	3.97	3.36	BBB/Baa1/BBB	
МГор45-об	15 000 R	8.00	27.06.11		27.06.12		14.9	102.93	-0.02	46 265	102.85	102.95		5.55	3.88	1.10	BBB/Baa1/BBB	
МГор48-об	30 000 R	8.00	11.06.11		11.06.22		136.1	93.10	0.09	12 903	92.43	93.10		7.88	4.28	6.97	BBB/Baa1/BBB	
МГор49-об	25 000 R	8.00	14.06.11		14.06.17		75.3	99.82	-0.03	203 601	99.82	99.92		7.39	4.00	4.61	BBB/Baa1/BBB	
МГор50-об	15 000 R	8.00	18.06.11		18.12.11		8.5	102.19	-0.01		102.00	102.40		4.80	3.90	0.65	BBB/Baa1/BBB	
МГор53-об	15 000 R	8.00	01.09.11		01.09.13		29.2	101.31						6.90	3.98	2.08	BBB/Baa1/BBB	
МГор54-об	15 000 R	8.00	05.09.11		05.09.12		17.2	102.90		150 250	102.50	102.90		5.56	3.92	1.29	BBB/Baa1/BBB	
МГор56-об	20 000 R	8.00	22.09.11		22.09.16		66.5	99.31		3 001	99.31	99.65		7.49	4.06	4.26	BBB/Baa1/BBB	
МГор58-об	15 000 R	10.00	01.06.11		01.06.11		1.8	100.82		270 864	100.78	100.82		4.46	2.50	0.14	BBB/Baa1/BBB	
МГор61-об	15 000 R	15.00	03.06.11		03.06.13		26.2	118.14			117.80	118.35		6.10	3.20	1.78	BBB/Baa1/BBB	
МГор62-об	20 000 R	15.00	08.06.11		08.06.14		38.6	118.68	0.09	758 475	118.66	118.68		6.74	3.19	2.48	BBB/Baa1/BBB	
МГор63-об	15 000 R	15.00	10.06.11		10.12.13		32.6	120.72	-0.06	2 514	120.43	120.79		6.66	3.13	2.13	BBB/Baa1/BBB	
МГор66-об	110 000 R	8.75	23.05.11		23.11.18		92.9	106.56			75.00			7.60	2.00	5.30	BBB/Baa1/BBB	
Мос. обл. 7в	16 000 R	8.00	20.04.11		16.04.14		36.8	101.10	0.40	1505 187	101.00	101.24		7.73	3.95	2.46	/B1/отозван	
Мос. обл. 8в	10 000 R	9.00	14.06.11		11.06.13		26.5	102.49	0.27	21 910	102.40	102.70		7.05	4.38	1.14	/B1/отозван	
Мос. обл. 9в	33 000 R	18.00	10.04.11		15.03.12		11.4	106.42						9.21	7.88	0.63	/B1/отозван	
НижегорОбл3	2 000 R	7.70	21.04.11		20.10.11		6.5	101.18	0.18	310 000	100.60	101.80		5.50	3.80	0.49	V+/отозван/	
НижегорОбл4	2 700 R	8.00	24.05.11		17.11.12		19.6	101.17						6.89	3.92	0.99	V+/отозван/	
ОФЗ 25063	30 000 R	6.20	11.05.11		09.11.11		7.2	101.40	0.13	18 900	101.27	101.40		3.84	1.52	0.56	BBB/Baa1/BBB	
ОФЗ 25064	45 000 R	11.90	20.04.11		18.01.12		9.5	106.06		7 000	106.07	106.10		4.04	2.80	0.71	BBB/Baa1/BBB	
ОФЗ 25065	46 000 R	12.00	29.06.11		27.03.13		24.0	112.80	0.35	57 000	112.25	112.50		5.23	2.65	1.70	BBB/Baa1/BBB	
ОФЗ 25066	40 000 R	10.55	06.07.11		06.07.11		3.0	101.97	0.23	670 592	101.63	101.85		2.43	2.58	0.24	BBB/Baa1/BBB	
ОФЗ 25067	45 000 R	11.30	20.04.11		17.10.12		18.6	109.15	-0.05	50 001	109.10	109.15		5.14	2.58	1.33	BBB/Baa1/BBB	
ОФЗ 25068	45 000 R	12.00	24.08.11		20.08.14		41.0	117.35		458 571	117.30	117.70		6.31	5.10	2.71	BBB/Baa1/BBB	
ОФЗ 25070	44 947 R	10.00	28.09.11		28.09.11		5.8	103.08		1774 789	102.95	103.08		3.42	4.84	0.46	BBB/Baa1/BBB	
ОФЗ 25071	80 000 R	8.10	01.06.11		26.11.14		44.3	104.71	-0.29	3751 672	105.02	105.15		6.73	3.86	2.95	BBB/Baa1/BBB	
ОФЗ 25072	150 000 R	7.15	27.07.11		23.01.13		21.9	102.97	-0.07	100 887	102.95	103.00		5.46	3.46	1.61	BBB/Baa1/BBB	
ОФЗ 25073	150 000 R	6.85	03.08.11		01.08.12		16.0	102.36	-0.01	293 963	102.25	102.39		5.03	3.34	1.21	BBB/Baa1/BBB	
ОФЗ 25075	137 604 R	6.88	20.07.11		15.07.15		52.0	100.25	0.09	346 850	100.21	100.30		6.92	3.42	3.48	BBB/Baa1/BBB	
ОФЗ 25076	92 241 R	7.10	15.09.11		13.03.14		35.7	102.45	0.05	200 000	102.46	102.60		6.26	4.54	2.51	BBB/Baa1/BBB	
ОФЗ 25077	47 429 R	7.35	27.07.11		20.01.16		58.3	101.30	-0.05	1580 270	101.25	101.37		7.15	3.62	3.80	BBB/Baa1/BBB	
ОФЗ 25078	99 736 R	6.70	10.08.11		06.02.13		22.3	102.20	-0.03	670 012	102.18	102.20		5.49	3.39	1.65	BBB/Baa1/BBB	
ОФЗ 26198	42 117 R	6.00	03.11.11		02.11.12		19.1	100.88	0.03	154 000	100.85	100.95		5.37	3.95	1.44	BBB/Baa1/BBB	
ОФЗ 26199	44 000 R	6.10	13.04.11		11.07.12		15.3	101.23		378 345	101.35	101.40		5.18	1.50	1.15	BBB/Baa1/BBB	
ОФЗ 26200	50 000 R	6.10	20.04.11		17.07.13		27.7	100.02		158 349	100.35	101.00		6.23	1.52	1.99	BBB/Baa1/BBB	
ОФЗ 26202	40 000 R	11.20	22.06.11		17.12.14		45.0	115.02	-0.53	106 060	115.30	115.85		6.75	2.43	2.92	BBB/Baa1/BBB	
ОФЗ 26203	139 560 R	6.90	10.08.11		03.08.16		64.8	99.18	0.08	319 188	99.12	99.18		7.21	3.47	4.19	BBB/Baa1/BBB	
ОФЗ 26204	24 758 R	7.50	22.09.11		15.03.18		84.4	100.25	-0.10	454 900	100.25	100.45		7.59	3.73	5.13	BBB/Baa1/BBB	
ОФЗ 46002	62 000 R	8.00	10.08.11		08.08.12		16.3	102.89			102.80	103.35		4.47	3.88	0.78	BBB/Baa1/BBB	
ОФЗ 46014	29 145 R	7.00	07.09.11		29.08.18		90.0	97.30	0.30	70 011	96.80	97.30		7.63	3.59	5.28	BBB/Baa1/BBB	
ОФЗ 46017	80 000 R	7.00	11.05.11		03.08.16		64.8	97.98	-0.02	316 844	94.09	99.00		7.23	1.78	3.82	BBB/Baa1/BBB	
ОФЗ 46018	128 934 R	8.00	08.06.11		24.11.21		129.4	96.06		22 041	96.06	96.45		7.75	2.08	6.44	BBB/Baa1/BBB	
ОФЗ 46019	26 000 R	8.00	28.03.12		20.03.19		96.8	73.62		2380 900	71.51	74.17		7.98		4.72	BBB/Baa1/BBB	
ОФЗ 46020	116 911 R	6.90	10.08.11		06.02.36		302.3	90.00	0.15	23 500	88.90	90.00		7.98	3.82	10.48	BBB/Baa1/BBB	
ОФЗ 46021	92 794 R	7.00	17.08.11		08.08.18		89.3	89.85		3430 000	89.75	89.85		7.68	3.88	5.18	BBB/Baa1/BBB	
РязОбл-01	2 100 R	8.80	02.06.11		27.11.14													

## Рынок еврооблигаций

Выпуск	Объем, млн	Купон, %	Дата			Месяцев до		Цена	Изм.	Торговый объем, шт	Котировки		Доходность, %			Дюр, лет	Рейтинг F/M/S	Сектор
			купона	оферты	погаш	офрт	погаш				покупка	продажа	офрт	погаш	текущ			
<b>ЕВРООБЛИГАЦИИ</b>																		
Ak bars-11	300 \$	9.25	20.06.11		20.06.11	2.4	101.18	-0.05					3.25	4.57	0.20	BB/Ba3/	банки	
Ak bars-12	225 \$	10.25	03.06.11		03.12.12	20.2	108.98	-0.02					4.54	4.70	1.49	BB/Ba3/	банки	
Alfa-Bank-12	500 \$	8.20	25.06.11		25.06.12	14.8	106.31						2.86	3.86	1.14	BB/Ba1/B+	банки	
Alfa-Bank-13	400 \$	9.25	24.06.11	24.06.11	24.06.13	3.0	26.9	110.00	0.06				-32.19	4.20	0.25	BB/Ba1/B+	банки	
Alfa-Bank-15_03_18	600 \$	8.00	18.09.11		18.03.15	48.0	108.17	-0.09					5.66	3.70	3.37	BB/Ba1/B+	банки	
Alfa-Bank-17	300 \$	8.64	22.08.11	22.02.12	22.02.17	11.0	71.6	103.64	0.07			4.33	4.17	0.83	BB/Ba1/B+	банки		
Alfa-Bank-17_09_25	1000 \$	7.88	25.09.11		25.09.17	78.7	106.15	-0.04					6.69	3.71	5.05	BB/Ba1/B+	банки	
Alliance Oil-15	350 \$	9.88	11.09.11		11.03.15	48.0	108.17	0.32					6.86	4.48	3.25	B/B+	сырье	
Alrosa-14	500 \$	8.88	17.05.11		17.11.14	44.0	115.05	0.03					4.32	3.86	3.04	BB-/Ba3/BB-	сырье	
Alrosa-20	1000 \$	7.75	03.05.11		03.11.20	116.6	108.38	0.08					6.56	3.58	6.62	BB-/Ba3/BB-	сырье	
Bank St-Petersburg-17	100 \$	10.50	25.07.11		25.07.17	76.7										/Ba3/	банки	
BoM-13	500 \$	7.34	13.05.11		13.05.13	25.5	108.67	-0.02					3.04	3.38	1.91	BBB-/Baa1/	банки	
BoM-15	300 \$	7.50	25.05.11		25.11.15	56.4	101.98	0.00					6.99	3.68	3.77	BBB-/Baa1/	банки	
BoM-15_03_11	750 \$	6.70	11.09.11		11.03.15	47.8	106.56	0.06					4.84	3.14	3.43	BBB-/Baa1/	банки	
BoM-17	400 \$	6.81	10.05.11		10.05.17	74.1	103.20	0.00					6.17	3.30	4.82	BBB-/Baa1/	банки	
Business Alliance-12	8323 R	8.88	25.04.11		25.04.12	12.8											банки	
Credit Europe Bank-13	300 \$	7.75	20.05.11		20.05.13	25.8										/Ba3/	банки	
EURDEV-14	500 \$	7.38	29.09.11		29.09.14	42.3	110.27	0.00					4.17	3.34	3.08	BBB/A3/BBB	банки	
Eurochem12	300 \$	7.88	21.09.11		21.09.12	17.7	104.15	-0.02					4.88	3.78	1.36	BB/BB	химия	
Evraz-13	1050 \$	8.88	24.04.11		24.04.13	24.9	110.70	-0.03					3.41	4.01	1.82	B+/B1/B	металлургия	
Evraz-15	750 \$	8.25	10.05.11		10.11.15	55.9	113.21	-0.03					4.99	3.64	3.75	/Ba3/BB-	металлургия	
Evraz-18	550 \$	9.50	24.04.11		24.04.18	85.8	118.26	0.00					6.26	4.02	5.10	B+/B1/B	металлургия	
Gallery-13 CLN	175 \$	10.13	12.05.11		12.05.13	25.5										/Caa1/D	сырье	
Gazprom-11 CHF	500 C	9.00	23.04.11		23.04.11	0.5										BBB/Baa1/BBB	сырье	
Gazprom-12	1000 €	4.56	09.12.11		09.12.12	20.4	103.15	-0.03					2.58	4.42	1.61	BBB/Baa1/BBB	сырье	
Gazprom-12 JPY	30000 Y	2.89	15.05.11		15.11.12	19.6	101.13	0.00					2.17	1.43	1.54	BBB/Baa1/BBB	сырье	
Gazprom-13	1750 \$	9.63	01.09.11		01.03.13	23.1	113.76	-0.03					2.18	4.23	1.75	BBB/Baa1/BBB	сырье	
Gazprom-13 GBP	800 G	6.58	31.10.11		31.10.13	31.2	106.47	-0.02					3.82	6.18	2.35	BBB/Baa1/BBB	сырье	
Gazprom-13-2	1222 \$	4.51	22.07.11		22.07.13	27.9										BBB/Baa1/BBB	сырье	
Gazprom-13-5	400 \$	7.34	11.04.11		11.04.13	24.5	110.36	-0.04					2.05	3.33	1.83	BBB/Baa1/BBB	сырье	
Gazprom-13-6	500 \$	7.51	31.07.11		31.07.13	28.2	111.33	-0.02					2.43	3.37	2.12	BBB/Baa1/BBB	сырье	
Gazprom-14	780 €	5.03	25.02.12		25.02.14	35.1	104.22	-0.03					3.43	4.83	2.70	BBB/Baa1/BBB	сырье	
Gazprom-14_07_31	1250 \$	8.13	31.07.11		31.07.14	40.3	114.92	-0.04					3.43	3.56	2.91	BBB/Baa1/BBB	сырье	
Gazprom-14-2	700 €	5.36	31.10.11		31.10.14	43.4	105.34	-0.05					3.69	5.09	3.22	BBB/Baa1/BBB	сырье	
Gazprom-15	1000 €	5.88	01.06.11		01.06.15	50.5	106.88	-0.04					4.00	5.09	3.57	BBB/Baa1/BBB	сырье	
Gazprom-15_02_04	850 €	8.13	04.02.12		04.02.15	46.6	114.51	-0.04					2.06	7.10	3.38	BBB/Baa1/BBB	сырье	
Gazprom-15_11_29	1000 \$	5.09	29.05.11		29.11.15	56.5	104.85	-0.03					3.94	2.43	4.05	BBB/Baa1/BBB	сырье	
Gazprom-16	1350 \$	6.21	22.05.11		22.11.16	68.5	109.40	0.05					4.31	2.84	4.67	BBB/Baa1/BBB	сырье	
Gazprom-17	500 €	5.14	22.03.12		22.03.17	72.5	102.46	-0.07					4.60	5.01	5.16	BBB/Baa1/BBB	сырье	
Gazprom-17-2	500 €	5.44	02.11.11		02.11.17	80.0	103.91	-0.06					4.67	5.24	5.47	BBB/Baa1/BBB	сырье	
Gazprom-18	1200 €	6.61	13.02.12		13.02.18	83.4	108.05	0.01					5.11	6.11	5.58	BBB/Baa1/BBB	сырье	
Gazprom-18-2	1100 \$	8.15	11.04.11		11.04.18	85.3	118.25	0.00					5.02	3.44	5.30	BBB/Baa1/BBB	сырье	
Gazprom-19	2250 \$	9.25	23.04.11	23.04.12	23.04.19	13.0	97.9									BBB/Baa1/BBB	сырье	
Gazprom-20	1250 \$	7.20	01.08.11		01.02.20	107.4	108.75	-0.22					4.21	3.31	2.88	BBB/Baa1/BBB	сырье	
Gazprom-22	1300 \$	6.51	07.09.11		07.03.22	132.9	106.69	-0.05					5.68	3.05	7.82	BBB/Baa1/BBB	сырье	
Gazprom-34	1200 \$	8.63	28.04.11	28.04.14	28.04.34	37.0	280.7	124.33	0.07			0.58	3.47	2.70		BBB/Baa1/BBB	сырье	
Gazprom-37	1250 \$	7.29	16.08.11		16.08.37	320.9	108.67	0.03					6.59	3.35	12.08	BBB/Baa1/BBB	сырье	
Gazprombank-11	300 \$	7.97	15.06.11		15.06.11	2.3	101.17	-0.05					1.64	3.94	0.18	/Baa3/BB	банки	
Gazprombank-13	500 \$	7.93	28.06.11		28.06.13	27.1	109.96	-0.03					3.25	3.61	2.02	/Baa3/BB	банки	
Gazprombank-14	500 \$	6.25	15.06.11		15.12.14	44.9	105.92	0.04					4.49	2.95	3.23	/Baa3/BB	банки	
Gazprombank-15	1000 \$	6.50	23.09.11		23.09.15	54.3	106.99	-0.01					4.74	3.04	3.86	/Baa3/BB	банки	
Gazprombank-16	120 \$	7.35	08.05.11		08.05.16	61.9										/Baa3/BB	банки	
Gazstream-13	647 \$	5.63	22.07.11		22.07.13	27.9	104.39	0.11					3.60	2.69	2.12	BBB/Baa1/BBB	сырье	
HCFB-11	500 \$	11.00	20.06.11		20.06.11	2.4	101.59	0.26					2.90	5.41	0.20	/Ba3/B+	банки	
HCFB-11-2	450 \$	11.75	11.08.11		11.08.11	4.2	102.96	0.02					2.96	5.71	0.34	/Ba3/B+	банки	
HCFB-14	500 \$	7.00	18.09.11		18.03.14	35.8	102.76	0.09					5.96	3.41	2.63	/Ba3/B+	банки	
IIB-13	200 \$	11.00	15.08.11		15.02.13	22.6										D/Caa2/D	банки	
KZOSRU-11	200 \$	9.25	30.04.11		30.10.11	6.8	102.00						5.57	4.53	0.52	RD/ID	химия	
LenSpetsSMU-15	150 \$	9.75	09.05.11		09.11.15	55.9										/B	строительство	
Lukoil-14	900 \$	6.38	05.05.11		05.11.14	43.6	109.45	-0.02					3.54	2.91	3.14	BBB-/Baa2/BBB-	сырье	
Lukoil-17	500 \$	6.36	07.06.11		07.06.17	75.1	107.82	-0.02					4.87	2.95	5.02	BBB-/Baa2/BBB-	сырье	
Lukoil-19	600 \$	7.25	05.05.11		05.11.19	104.4	110.71	-0.12					5.66	3.27	6.29	BBB-/Baa2/BBB-	сырье	
Lukoil-20	800 \$	6.13	09.05.11		09.11.20	116.8											сырье	
Lukoil-22	500 \$	6.66	07.06.11		07.06.22	135.9	105.71	0.05					5.95	3.15	7.75	BBB-/Baa2/BBB-	сырье	
MBRD-16	60 \$	10.38	10.09.11		10.03.16	59.9	98.27	-0.28					10.83	5.28	3.74	B+/B1/	банки	
MDM-11	200 \$	9.75	21.07.11		21.07.11	3.5	102.07	-0.05					2.43	4.78	0.28	BB/Ba2/B+	банки	
Moscow-11	374 €	6.45	12.10.11		12.10.11	6.2	102.28	-0.03					1.88	6.31	0.51	BBB/Baa1/BBB	муниципальный	
Moscow-16	407 €	5.06	20.10.11		20.10.16	67.4	101.55	-0.01					4.68	4.99	4.75	BBB/Baa1/BBB	муниципальный	
MTS-12	400 \$	8.00	28.07.11		28.01.12	9.8	104.73	0.00					2.04	3.82	0.78	BB+/Ba2/BB	телеком	
MTS-20	750 \$	8.63	22.06.11		22.06.20	112.1	114.39	-0.34										

## Рынок еврооблигаций

Выпуск	Объем, млн	Купон, %	Дата			Месяцев до		Цена	Изм.	Торговый объем, шт	Котировки		Доходность, %			Дюр, лет	Рейтинг F/M/S	Сектор
			купона	оферты	погаш	офрт	погаш				покупка	продажа	офрт	погаш	текущ			
<b>ЕВРООБЛИГАЦИИ</b>																		
Promsvyazbank-15	200 \$	12.75	27.05.11		27.05.15	50.3	117.85	-0.17					7.63	5.41	3.16	BB-/Ba2/отозван	банки	
Promsvyazbank-16	200 \$	11.25	08.07.11		08.07.16	63.9	114.70	0.05					7.78	4.90	3.94	BB-/Ba2/отозван	банки	
Promsvyazbank-18	100 \$	12.50	31.07.11		31.01.18	83.0	111.75	-0.10					10.98	5.59	4.49	BB-/Ba2/отозван	банки	
Raspadskaya-12	300 \$	7.50	22.05.11		22.05.12	13.7	104.33	-0.01					3.52	3.59	1.05	/B1/B+	сырье	
RenCap-13	225 \$	13.00	01.10.11		01.04.13	24.1	107.13	0.32					122.23	60.67	0.68	B-/B1/B-	банки	
Rosbank-12	130 \$	9.00	01.07.11		01.07.12	15.0	102.50	0.02					6.83	4.39	1.13	BBB+/Baa3/BB+	банки	
Rosselkhozbank-12 CHF	150 C	6.26	30.04.11		30.04.12	12.9										BBB/Baa1/	банки	
Rosselkhozbank-13	700 \$	7.18	16.05.11		16.05.13	25.6	108.93	-0.01					2.78	3.29	1.92	BBB/Baa1/	банки	
Rosselkhozbank-13 RUB	30 000 R	7.50	25.09.11		25.03.13	23.9	102.45	0.04					6.15	3.66	1.80	BBB/Baa1/	банки	
Rosselkhozbank-14	750 \$	7.13	14.07.11		14.01.14	33.7	108.97	0.00					3.68	3.27	2.49	BBB/Baa1/	банки	
Rosselkhozbank-14-2	1 000 \$	9.00	11.06.11		11.06.14	38.7	114.97	-0.02					3.94	3.91	2.74	BBB/Baa1/	банки	
Rosselkhozbank-16	500 \$	6.97	21.09.11	21.09.11	21.09.16	60.4	101.25	0.00			4.14		3.44	4.04	3.96	BBB/Baa1/	банки	
Rosselkhozbank-16 RUB	20 000 R	8.70	17.09.11		17.03.16	66.2	103.51	0.10					7.83	4.20	3.96	BBB/Baa1/	банки	
Rosselkhozbank-17	1 250 \$	6.30	15.05.11		15.05.17	74.3	105.16	-0.02					5.30	3.00	4.94	BBB/Baa1/	банки	
Rosselkhozbank-18	1 000 \$	7.75	29.05.11		29.05.18	86.9	112.36	-0.02					5.62	3.45	5.43	BBB/Baa1/	банки	
RusHydro-15	20 000 R	7.88	28.04.11		28.10.15	55.5										/Baa3/BBB-	энергетика	
Russia-15	2 000 \$	3.63	29.04.11		29.04.15	49.4	101.20	0.03					3.30	1.79	3.69	BBB/Baa1/BBB	гос. бумаги	
Russia-18	3 466 \$	11.00	24.07.11		24.07.18	88.8	142.25	-0.17					4.21	3.87	5.37	BBB/Baa1/BBB	гос. бумаги	
Russia-18 RUB	40 000 R	7.85	10.09.11		10.03.18	84.3	105.79	0.23					6.34	3.71	5.30	BBB/Baa1/BBB	гос. бумаги	
Russia-20	3 500 \$	5.00	29.04.11		29.04.20	110.3	101.24	-0.03					4.83	2.47	7.08	BBB/Baa1/BBB	гос. бумаги	
Russia-28	2 500 \$	12.75	24.06.11		24.06.28	209.6	175.96	-0.06					5.74	3.62	9.11	BBB/Baa1/BBB	гос. бумаги	
Russia-30	21 218 \$	7.50	30.09.11		31.03.30	231.1	116.46	-0.19	16000 000				4.70	3.22	5.69	BBB/Baa1/BBB	гос. бумаги	
RusStandard-11	350 \$	8.63	05.05.11		05.05.11	0.9	100.35	-0.01					3.82	4.30	0.07	B+/Ba3/B+	банки	
RusStandard-15	200 \$	8.88	16.06.11		16.12.15	57.1	101.22	-0.01					8.55	4.38	3.68	B+/Ba3/B+	банки	
RusStandard-16	200 \$	9.75	01.06.11		01.12.16	68.8	102.24	0.00					10.49	4.77	4.04	B+/Ba3/B+	банки	
RZD-17	1 500 \$	5.74	03.10.11		03.04.17	72.9	104.75	-0.03					4.82	2.74	5.05	BBB/Baa1/BBB	транспорт	
RZD-31 GBP	350 G	4.24	25.09.11		25.03.31	243.0										BBB/Baa1/BBB	транспорт	
Sberbank-11	750 \$	5.93	14.05.11		14.11.11	7.3	103.10	-0.06					0.74	2.88	0.58	BBB/Baa1/	банки	
Sberbank-13	500 \$	6.48	15.05.11		15.05.13	25.6	108.64	-0.03					2.25	2.98	1.94	BBB/Baa1/	банки	
Sberbank-13-2	500 \$	6.47	02.07.11		02.07.13	27.2	108.77	-0.04					2.41	2.97	2.06	BBB/Baa1/	банки	
Sberbank-14 CHF	400 C	3.50	12.11.11		12.11.14	43.8	101.20	-0.18					3.11	3.46	3.35	BBB/Baa1/	банки	
Sberbank-15_07	1 500 \$	5.50	07.07.11		07.07.15	51.7	105.39	-0.04					4.10	2.61	3.73	BBB/Baa1/	банки	
Sberbank-17	1 000 \$	5.40	24.09.11		24.09.17	78.7	102.46	-0.05					4.95	2.64	5.41	BBB/Baa1/	банки	
Severstal-13	1 250 \$	9.75	29.07.11		29.07.13	28.1	113.27	-0.01					3.70	4.30	2.06	B+/Ba3/BB-	сырье	
Severstal-14	375 \$	9.25	19.04.11		19.04.14	36.9	114.53	-0.03					4.10	4.04	2.58	B+/Ba3/BB-	сырье	
Severstal-17	1 000 \$	6.70	25.04.11		25.10.17	79.7	103.08	-0.03					6.12	3.25	5.12	B+/Ba3/BB-	сырье	
Sibirtelecom-11 CLN	90 \$	7.70	24.04.11		24.04.11	0.5										BB//	телеком	
SINEK-15	250 \$	7.70	03.08.11		03.08.15	52.6	107.50						5.71	3.58	3.63	BBB-/Ba1/	финансы	
Sovkomflot-17	800 \$	5.38	27.04.11		27.10.17	79.8	98.83						5.59	2.72	5.32		транспорт	
TMK-11	600 \$	10.00	29.07.11		29.07.11	3.7	102.21	-0.02					2.72	4.89	0.30	/B1/B	производство	
TMK-18	500 \$	7.75	27.07.11		27.01.18	82.9	104.23	-0.03					6.49	3.72	5.20	/B1/B	производство	
TNK-11	500 \$	6.88	18.07.11		18.07.11	3.4	101.58	-0.04					1.15	3.38	0.28	BBB-/Baa2/BBB-	сырье	
TNK-12	500 \$	6.13	20.09.11		20.09.12	17.7	104.30	0.01					3.07	2.94	1.39	BBB-/Baa2/BBB-	сырье	
TNK-13	600 \$	7.50	13.09.11		13.03.13	23.5	109.48	-0.02					2.44	3.42	1.81	BBB-/Baa2/BBB-	сырье	
TNK-15	500 \$	6.25	02.08.11		02.02.15	46.5	107.78	0.01					4.03	2.90	3.37	BBB-/Baa2/BBB-	сырье	
TNK-16	1 000 \$	7.50	18.07.11		18.07.16	64.3	112.27	-0.01					4.84	3.34	4.34	BBB-/Baa2/BBB-	сырье	
TNK-17	800 \$	6.63	20.09.11		20.03.17	72.4	107.44	0.01					5.16	3.08	4.91	BBB-/Baa2/BBB-	сырье	
TNK-18	1 100 \$	7.88	13.09.11		13.03.18	84.4	114.40	-0.05					5.36	3.44	5.41	BBB-/Baa2/BBB-	сырье	
TNK-20	500 \$	7.25	02.08.11		02.02.20	107.4	110.31	-0.11					5.74	3.29	6.52	BBB-/Baa2/BBB-	сырье	
TransCapitalBank-17	100 \$	10.51	18.07.11		18.07.17	76.4	104.46	0.08					10.63	5.03	4.37	/B1/	банки	
TransCreditBank-11	350 \$	9.00	25.06.11		25.06.11	2.6	101.50	-0.10					1.71	4.43	0.21	/Ba1/BB	банки	
Transneft-12	500 \$	6.10	27.06.11		27.06.12	14.9	105.19	-0.07					1.78	2.90	1.17	/Baa1/BBB	сырье	
Transneft-12-2	700 €	5.38	27.06.11		27.06.12	14.9	103.21	-0.06					2.68	2.61	1.17	/Baa1/BBB	сырье	
Transneft-13	600 \$	7.70	07.08.11		07.08.13	28.4	112.04	-0.03					2.36	3.44	2.14	/Baa1/BBB	сырье	
Transneft-14	1 300 \$	5.67	05.09.11		05.03.14	35.4	107.32	0.06					3.02	2.64	2.68	/Baa1/BBB	сырье	
Transneft-18	1 050 \$	8.70	07.08.11		07.08.18	89.3	124.35	-0.05					4.73	3.50	5.58	/Baa1/BBB	сырье	
URSA-11-1	130 \$	12.00	30.06.11		30.12.11	8.9	106.61	0.03					2.75	5.63	0.69	B+/Ba3/	банки	
URSA-11-2	300 €	8.30	16.11.11		16.11.11	7.4	103.12	-0.01					2.96	8.05	0.60	B+/Ba3/	банки	
UTK-13 CLN	3 500 R	9.00	04.06.11	04.06.11	04.06.13	2.0	26.3						3.92	3.78	4.42	/B1/B	телеком	
VEB-16 CHF	400 C	3.75	17.02.12		17.02.16	59.2	99.09	-0.24					5.09	2.67	5.41	BBB/Baa1/BBB	банки	
VEB-17	600 \$	5.45	22.05.11		22.11.17	80.7	102.01	-0.06								BBB/Baa1/BBB	банки	
VEB-20	1 600 \$	6.90	09.07.11		09.07.20	112.7	107.98	-0.05					5.78	3.20	6.78	BBB/Baa1/BBB	банки	
VEB-25	1 000 \$	6.80	22.05.11		22.11.25	178.1	102.06	-0.11					6.58	3.33	9.02	BBB/Baa1/BBB	банки	
Vimpelcom-11	300 \$	8.38	22.04.11		22.10.11	6.6	103.57	-0.02					1.69	4.04	0.52	/Ba3/BB+	телеком	
Vimpelcom-13	1 000 \$	8.38	30.04.11		30.04.13	25.1	109.58	0.03					3.51	3.82	1.85	/Ba3/BB+	телеком	
Vimpelcom-16	600 \$	8.25	23.05.11		23.05.16	62.4	111.79	-0.07					5.57	3.69	4.11	/Ba3/BB+	телеком	
Vimpelcom-16_02_02	500 \$	6.49	02.08.11		02.02.16	58.7	104.70						5.37	3.10	4.07	/Ba3/BB+	телеком	
Vimpelcom-18	1 000 \$	9.13	30.04.11		30.04.18	86.0	114.91	-0.03					6.46	3.97	5.14	/Ba3/BB+	телеком	
Vimpelcom-21	1 000 \$	7.75	02.08.11		02.02.21	119.6	105.85											

# Департамент по операциям с долговыми инструментами

## Исполнительный директор, руководитель департамента

Борис Гинзбург, ginzburgbi@uralsib.ru

## Управление продаж и торговли

### Руководитель управления

Сергей Шемардов, she\_sa@uralsib.ru

### Управление продаж

Коррадо Таведжиа, taveggjac@uralsib.ru  
Елена Довгань, dov\_en@uralsib.ru  
Анна Карпова, karpovaam@uralsib.ru  
Екатерина Кочемазова, kochemazovaea@uralsib.ru  
Дмитрий Попов, popovdv@uralsib.ru  
Алексей Соколов, sokolovav@uralsib.ru  
Дэниэл Фельцман, feltsmad@uralsib.ru

### Управление торговли

Андрей Борисов, bor\_av@uralsib.ru  
Вячеслав Чалов, chalovvg@uralsib.ru  
Наталья Храброва, khrabrovann@uralsib.ru

### Корпоративные выпуски

Артемий Самойлов, samojlova@uralsib.ru  
Виктор Орехов, ore\_vv@uralsib.ru  
Дарья Союшкина, sonyushkinada@uralsib.ru  
Алексей Чекушин, chekushinay@uralsib.ru

### Региональные выпуски

Кирилл Иванов, ivanovkv@uralsib.ru  
Александр Маргеев, margeevas@uralsib.ru

## Управление по рынкам долгового капитала

### Сопровождение проектов

Гюзель Тимошкина, tim\_gg@uralsib.ru  
Галина Гудыма, gud\_gi@uralsib.ru  
Наталья Грищенко, grischenkovane@uralsib.ru  
Антон Кулаков, kulakovak@uralsib.ru

## Аналитическое управление

### Руководитель управления

Константин Чернышев, che\_kb@uralsib.ru

### Дирекция анализа долговых инструментов

Руководитель Дмитрий Дудкин, dudkindi@uralsib.ru

### Заместитель руководителя управления

Вячеслав Смольянинов, smolyaninovv@uralsib.ru

### Долговые обязательства

Дмитрий Дудкин, dudkindi@uralsib.ru  
Надежда Мырסיкова, myrsikovav@uralsib.ru  
Мария Радченко, radchenkomg@uralsib.ru  
Ольга Стерина, sterinaoa@uralsib.ru  
Юрий Голбан, golbanyv@uralsib.ru

### Стратегия/Политика

Крис Уифер, cwaefer@uralsib.ru  
Вячеслав Смольянинов, smolyaninovv@uralsib.ru  
Леонид Слипченко, slipchenkola@uralsib.ru

### Экономика

Алексей Девятов, devyatovae@uralsib.ru  
Наталья Майорова, mai\_ng@uralsib.ru  
Ольга Стерина, sterinaoa@uralsib.ru

### Банки

Леонид Слипченко, slipchenkola@uralsib.ru  
Наталья Майорова, mai\_ng@uralsib.ru  
Наталья Березина, berezinana@uralsib.ru

### Анализ рыночных данных

Вячеслав Смольянинов, smolyaninovv@uralsib.ru  
Василий Дегтярев, degtyarevwm@uralsib.ru  
Дмитрий Пуш, pushds@uralsib.ru  
Максим Недовесов, nedovesovmv@uralsib.ru

### Английский язык

Джон Уолш (англ. яз.), walshj@uralsib.ru,  
Тимоти Халл, hallt@uralsib.ru  
Пол Де Витт, dewittpd@uralsib.ru  
Хиссам Латиф, latifh@uralsib.ru

### Дизайн

Ангелина Шабаринова, shabarinovav@uralsib.ru

### Нефть и газ

Алексей Кокин, kokinav@uralsib.ru  
Юлия Новиченкова, novichenkova@uralsib.ru

### Электроэнергетика

Матвей Тайц, tai\_ma@uralsib.ru  
Александр Селезнев, seleznevae@uralsib.ru

### Металлургия/Горнодобывающая промышленность

Дмитрий Смолин, smolindv@uralsib.ru  
Николай Сосновский, sosnovskyno@uralsib.ru

### Телекоммуникации/Медиа/ Информационные технологии

Константин Чернышев, che\_kb@uralsib.ru  
Константин Белов, belovka@uralsib.ru

### Минеральные удобрения/ Машиностроение/Транспорт

Анна Куприянова, kupriyanovaa@uralsib.ru  
Ирина Иртегова, irtegovais@uralsib.ru

### Потребительский сектор/Недвижимость

Тигран Оганесян, hovhannisyan@uralsib.ru  
Александр Шелестович, shelestoviav@uralsib.ru

## Редакторская группа

### Русский язык

Андрей Пятигорский, pya\_ae@uralsib.ru  
Евгений Гринкруг, grinkruges@uralsib.ru  
Ольга Симкина, sim\_oa@uralsib.ru  
Анна Разинцева, razintsevaav@uralsib.ru  
Степан Чургов, chugrovss@uralsib.ru

Настоящий бюллетень предназначен исключительно для информационных целей. Ни при каких обстоятельствах он не должен использоваться или рассматриваться как оферта или предложение делать оферты. Несмотря на то что данный материал был подготовлен с максимальной тщательностью, УРАЛСИБ не дает никаких прямых или косвенных заверений или гарантий в отношении достоверности и полноты включенной в бюллетень информации. Ни УРАЛСИБ, ни агенты компании или аффилированные лица не несут никакой ответственности за любые прямые или косвенные убытки от использования настоящего бюллетеня или содержащейся в нем информации. Все права на бюллетень принадлежат ООО «УРАЛСИБ Кэпитал», и содержащаяся в нем информация не может воспроизводиться или распространяться без предварительного письменного разрешения. © УРАЛСИБ Кэпитал 2011