

Рублевые выпуски

| УТМ, % | знач. | Изменение, б.п. | | YTD |
|---------------|-------|-----------------|---------|------|
| | | за ден. | за мес. | |
| ОФЗ 46020 | 8.2 | 26 | 17 | 22 |
| Газпром-11 | 6.7 | (2) | 40 | (86) |
| Вымпелком-6/7 | 8.4 | 20 | 24 | (11) |

Сырьевые рынки

| | знач. | Изменение, % | | YTD |
|---------------------|---------|--------------|---------|-------|
| | | за ден. | за мес. | |
| Золото, \$/унция | 1 823.8 | 1.8 | 14.8 | 28.4 |
| Urals, \$/барр. | 109.2 | 0.0 | (5.4) | 18.5 |
| S&P Металлы, инд. | 1 799.3 | (2.3) | (10.9) | (9.7) |
| S&P C/x прод., инд. | 805.9 | (1.5) | 1.3 | (2.4) |

Денежный рынок

| RUB млрд. | знач. | Изменение | | YTD |
|-----------------|-------|-----------|---------|----------|
| | | за ден. | за мес. | |
| REPO in CBR | 1.2 | (0.1) | (13.0) | 92 916.9 |
| Corr Accounts | 790.3 | (5.1) | 25.0 | (204.4) |
| Deposits in CBR | 362.0 | 71.7 | (25.6) | (271.2) |

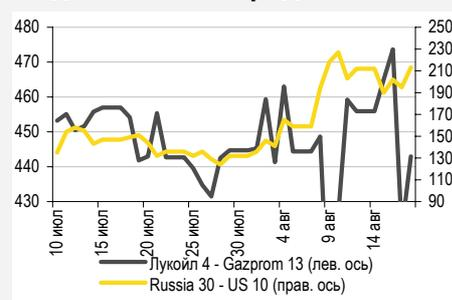
| б.п. | знач. | Изменение, б.п. | | YTD |
|-----------------|-------|-----------------|---------|-----|
| | | за ден. | за мес. | |
| NDF 1Y, % | 5.26 | 38 | 61 | 35 |
| MOSPrime O/N, % | 3.84 | (1) | 10 | 209 |

| USD RUB | знач. | Изменение, % | | YTD |
|---------|-------|--------------|---------|-------|
| | | за ден. | за мес. | |
| | 29.10 | 1.1 | 3.7 | (4.7) |

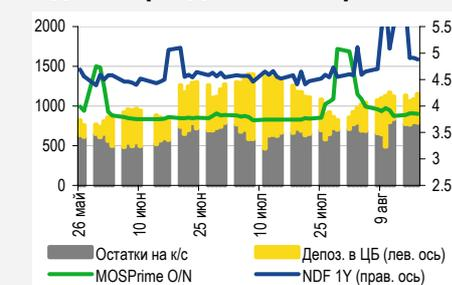
Индексы

| б.п. | знач. | Изменение, б.п. | | YTD |
|--------------------|-------|-----------------|---------|------|
| | | за ден. | за мес. | |
| Russia 30 - UST 10 | 213.0 | 18 | 62 | 60 |
| EMBI + Spread | 372.7 | 11.0 | 57.2 | 84.1 |

Индикативные спреды



Индикаторы денежного рынка



Источники: РТС, ММВБ, Bloomberg, оценки УРАЛСИБа

СТРАТЕГИЯ

ВНЕШНИЙ РЫНОК

Сегодня не публикуется важной макростатистики, но рынки настроены негативно. Инвесторов вновь охватили страхи относительно перспектив роста мировой экономики и финансового состояния европейских банков. Евробонды снизились в цене, падение может продолжиться и сегодня. *стр. 2*

ВНУТРЕННИЙ РЫНОК

В силу внешних факторов на рынок ОФЗ вернулись продавцы, тем не менее в отдельных выпусках вчера все же был зафиксирован рост котировок. Ситуация с ликвидностью остается стабильной, нехватки средств не наблюдается, что подтвердил аукцион по размещению ОБР. *стр. 2*

ДЕНЕЖНЫЙ РЫНОК

Уровень ликвидности начал снижаться под влиянием стартовавшего периода налоговых вычетов: до понедельника компаниям необходимо перечислить в бюджет треть НДС за 2 кв. 2011 г. И хотя это пока не отразилось на ставках МБК, которые накануне либо снизились, либо не изменились, мы ожидаем, что сегодня они пойдут вверх. *стр. 4*

НОВОСТИ ЭМИТЕНТОВ

VIMPEL COM LTD (BB/BA2)

VimpelCom Ltd. представила отдельные pro forma результаты деятельности с 1 кв. 2010 г. до 1 кв. 2011 г., учитывающие в том числе и показатели Киевстара и Wind Telecom, как если бы они уже были в составе компании. На наш взгляд, в настоящий момент наиболее привлекательно выглядят Vimpelcom '16 и '18, предлагающие самые большие премии к сопоставимым бумагам МТС. *стр. 5*

ВКРАТЦЕ

Рейтинговое агентство Moody's подтвердило рейтинг Газпрома на уровне «Ваа1», прогноз «Стабильный».

RUSSIAN INFORMER

Новости и комментарии, относящиеся к рынку акций, см. в нашем ежедневном издании [Russian Informer](#).

СТРАТЕГИЯ

Внешний рынок

Старые страхи вспыхнули с новой силой. В пятницу не публикуется важных макроданных, но это необязательно сулит рынкам спокойный день. Вчера инвесторов с новой силой охватили старые страхи по поводу темпов роста мировой экономики и финансового положения европейских банков. Два крупных мировых банка пересмотрели в сторону понижения свои прогнозы по темпам роста мировой экономики, исходя из предпосылки, что принимаемых мер недостаточно для восстановления доверия бизнеса и потребителей к властям и, соответственно, выхода из кризиса. Мы не берёмся прогнозировать темпы роста мировой экономики, но вновь утверждаем, что рынкам необходим четкий сигнал о готовности политиков предпринимать оперативные и скоординированные действия для разрешения долговых проблем. Увы, пока сильная политическая воля, похоже, отсутствует. Кроме того, вчера The Wall Street Journal написала об опасениях ФРС относительно того, что европейские банки, работающие в США, столкнутся с нехваткой ликвидности, в результате чего европейские проблемы распространятся и на США. Опубликованные в четверг данные по рынку труда и инфляции также оказались хуже ожиданий и разочаровали инвесторов. Как следствие, европейские и американские фондовые рынки закрылись снижением котировок примерно на 4%, а на казначейские облигации США вновь наблюдался весьма высокий спрос. Доходность защитного актива опустилась на 10 б.п. до 2,06%. Пока ситуация на мировых рынках будет оставаться непростой, можно ожидать сохранения низких долларовых ставок.

Евробонды снизились в цене. Вчера спред индикативного суверенного выпуска Russia'30 к 10UST вновь преодолел рубеж 200 б.п. и расширился на 19 б.п. до 216 б.п., цена бенчмарка снизилась на 58 б.п. до 118,9 % от номинала. Остальные выпуски суверенного сектора упали в цене в среднем на 12 б.п. – на рынок вернулись продавцы. Цены на нефть в ходе торговой сессии опускались практически на 5%, на что не мог не отреагировать нефтегазовый сегмент: евробонды Газпрома подешевели в среднем на 35 б.п., выпуски ЛУКОЙЛа – на 45 б.п., бумаги ТНК-ВР – на 30 б.п. (в коротких бумагах даже прошли покупки), выпуски НОВАТЭКа – на 35 б.п. Металлурги также понесли ощутимые потери: котировки бумаг Евраз снизились в цене в среднем на 37 б.п., Северстали – на 25 б.п. Выпуски Вымпелкома стали одними из аутсайдеров, опустившись в цене в среднем на 60 б.п. На этом фоне ведущие госбанки проявили себя в целом неплохо: бумаги ВЭБа подешевели в среднем на 13 б.п., ВТБ – на 6 б.п., Сбербанк – на 12 б.п., РСХБ – на 14 б.п. В результате очередной вспышки паники на мировых рынках вырос спрос на швейцарский франк и японскую иену и, соответственно, на номинированные в них активы. Вчера прошли покупки в выпусках VEB'16 и VTB'13, номинированных в швейцарских франках. На азиатских площадках сегодня утром наблюдается отрицательная динамика индексов, на момент написания комментария снижение котировок составляет примерно 2,5%, цены на нефть и фьючерсы также ушли в минус. Ожидаем открытия торгов в России снижением.

Конвертируемый LUKOIL'15 смотрится привлекательно. ЛУКОЙЛ незначительно снизил цену конвертации своих конвертируемых бондов с погашением в 2015 г. объемом 1,5 млрд долл. с 73,7087 долл. до 73,3912 долл. Новость не окажет существенного влияния на облигации компании. Мы по-прежнему считаем, что выпуск выглядит достаточно интересно, принимая во внимание потенциал роста АДР эмитента (наша прогнозная цена составляет 82 долл.).

*Ольга Стерина, sterinaoa@uralsib.ru
Юрий Голбан, golbanyv@uralsib.ru*

Внутренний рынок

Продавцы вернулись в госсектор. Прежнее беспокойство овладело глобальными площадками, что не могло не отразиться на отечественном рынке. Российский рынок акций вчера потерял порядка 4%, гособлигации в целом также завершили день падением, но более умеренным – были и отдельные случаи роста котировок. Среднее снижение цен в госсекторе составило порядка 18 б.п. Наихудшую динамику показали лидеры недавнего роста, а именно ОФЗ 26206 (-50 б.п.), ОФЗ 26204 (-54 б.п.) и ОФЗ 25075 (-45 б.п.). Таким образом, видно, что инвесторы избавлялись от наиболее ликвидных бумаг, а не от определенной дюрации. Как мы уже отмечали, некоторым бондам удалось подрасти: ОФЗ 26202 и ОФЗ 25065 поднялись в цене на 20 б.п. Российская валюта уступила завоеванные недавно позиции, и цена бивалютной корзины выросла с 34,52 до 34,79 руб. Однако, несмотря на весь этот негатив, ситуация на денежном рынке остается спокойной: ставки стабильны, а уровень свободной ликвидности высокий – около 1,1 трлн руб. Вчера ЦБ РФ

даже вновь разместил ОБР. Инвесторам предлагались облигации на 10 млрд руб., спрос нашелся на 2,8 млрд руб., и продать бумаг удалось примерно на сумму, соответствующую спросу. Ставка по средневзвешенной цене составила 3,55%, то есть столько же, сколько на аукционе неделю назад. Поскольку ситуация с ликвидностью пока в полном порядке, что подтвердил аукцион по ОБР, массированных продаж на российском рынке ждать не стоит. Мы уже обращали внимание читателей на то, что сильное падение цен на российском рынке наблюдалось в периоды существенного сжатия или нехватки ликвидности. В настоящее время признаков подобного развития событий нет. Мы рекомендуем инвесторам использовать текущее снижение котировок для покупки бумаг с дюрацией 3–5 лет, то есть находящихся на самом крутом отрезке кривой ОФЗ.

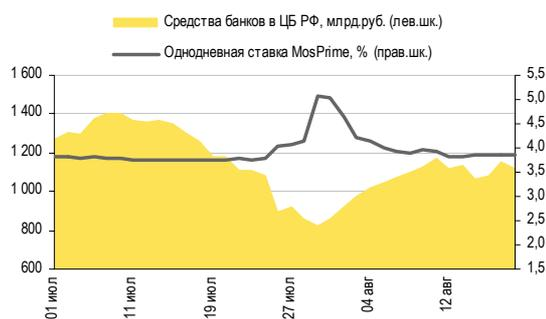
Ольга Стерина, sterinaoa@uralsib.ru

ДЕНЕЖНЫЙ РЫНОК

Начинающиеся налоговые выплаты приведут к сокращению ликвидности

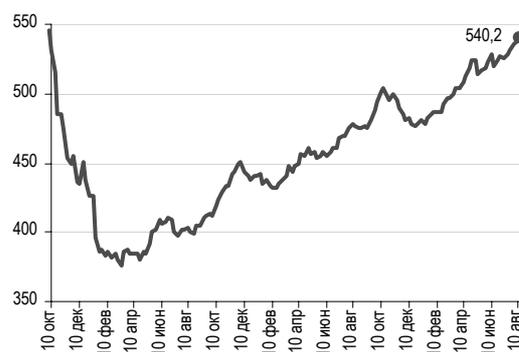
Уровень ликвидности вчера снизился на 35 млрд руб., что, тем не менее, не привело к росту ставок МБК. Остатки на корсчетах кредитных учреждений в ЦБ уменьшились на 50,2 млрд руб. до 740,1 млрд руб., тогда как депозиты банков в ЦБ увеличились на 15,3 млрд руб. до 377,3 млрд руб. Ставки МБК либо не изменились, либо понизились: индикативная ставка MosPrime по однодневным кредитам снизилась на 1 б.п. до 3,84%. Единственным исключением стала недельная ставка, повысившаяся на 1 б.п. до 4%. До понедельника компаниям необходимо выплатить треть НДС за 2 кв. 2011 г., а затем наступят сроки уплаты других налогов, таким образом, ликвидность продолжит сокращаться, а ставки МБК пойдут вверх.

Сокоупные средства банков в ЦБ РФ, млрд руб., и однодневная ставка MosPrime, %



Источники: ЦБ РФ

Международные резервы ЦБ РФ, млрд долл.

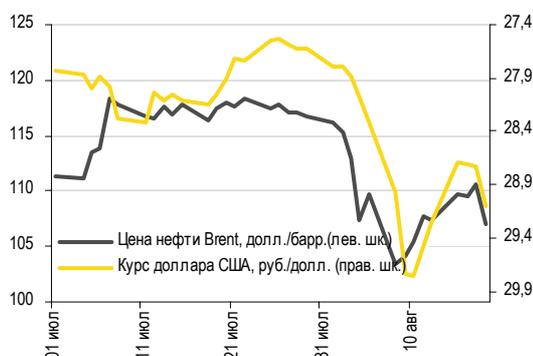


Источники: ЦБ РФ

По данным ЦБ, международные резервы РФ за неделю, завершившуюся 12 августа, увеличились на 2,5 млрд долл. до 540,2 млрд долл.

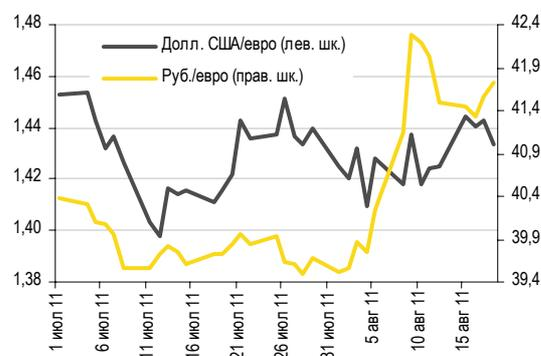
Рубль вчера ослаб против доллара и евро в связи с негативной динамикой мировых рынков, рухнувших после публикации макростатистики в США, продемонстрировавшей, что инфляция растет быстрее ожиданий, а конъюнктура на рынке жилья продолжает ухудшаться. Доллар укрепился: индекс его стоимости по отношению к шести основным мировым валютам повысился на 0,6%, а курс доллара на ММВБ подскочил на 1,3% до 29,11 руб./долл. Евро упал против доллара на 0,7%, подорожав на 0,4% относительно рубля до 41,72 руб./евро. Пессимистические настроения не замедлили сказаться на сырьевых рынках: нефть начала стремительно дешеветь, Brent потеряла в стоимости 3,6%, WTI обвалилась почти на 7%. Золото подорожало на 2% и сегодня установило новый рекорд, достигнув 1 840 долл./унция. Иена также торгуется вблизи исторического максимума на отметке 76,5 иены/долл. Сегодня обстановка остается нервной, и, как следствие, мы ожидаем ослабления рубля до уровня 29,20–29,25 руб./долл.

Курс руб./долл. и цена барреля нефти Brent, долл.



Источники: Bloomberg, ММВБ

Курс евро относительно доллара США и рубля



Источники: Bloomberg, ММВБ

Леонид Слипченко, slipchenkola@uralsib.ru
Наталья Майорова, mayorovang@uralsib.ru
Наталья Березина, berezinana@uralsib.ru

НОВОСТИ ЭМИТЕНТОВ

VimpelCom Ltd (BB/Ba2)

Первые оценки объединенных результатов, еврооблигации привлекательны

Рост бизнеса не привел к повышению эффективности. Вчера VimpelCom Ltd. представила отдельные pro forma результаты деятельности с 1 кв. 2010 г. до 1 кв. 2011 г., в которых учтены в том числе и показатели Киевстара и Wind Telecom, как если бы они уже были в составе компании. Несмотря на практически двукратный рост выручки в отчетных кварталах по сравнению с показателями самого Вымпелкома, операционная эффективность объединенной компании несколько ухудшилась – рентабельность по EBITDA с учетом украинского подразделения и Wind Telecom составила бы 43% в 2010 г. и 41% в 1 кв. 2011 г. по сравнению с 47% и 44% соответственно без консолидации. Ухудшилась и ситуация с чистой рентабельностью – после объединения она снизилась бы двухзначных показателей до уровня 4% в 2010 г. и 1 кв. 2011 г. Вчера не были представлены данные по обязательствам объединенной компании, но, учитывая нашу оценку совокупного долга, равную 25–26 млрд долл., на конец 2010 г. отношение Долг/EBITDA могло бы находиться приблизительно на уровне 2,5–2,8 по сравнению с неконсолидированными показателями 1,1 и 1,4 в 2010 г. и 1 кв. 2011 г. соответственно. Полноценная консолидированная отчетность объединенной компании за 2 кв. 2011 г., учитывающая результаты Wind Telecom после присоединения, должна быть опубликована в ближайшее время.

Несмотря на рост выручки, рентабельность после объединения снижается

Pro forma финансовые показатели объединенного Вымпелкома по US GAAP, млн долл.

| | 1 кв. 10 | 2 кв. 10 | 3 кв. 10 | 4 кв. 10 | 2010 | 1 кв. 11 |
|--------------------------|----------|----------|----------|----------|---------|----------|
| Выручка | 5 189 | 5 488 | 5 129 | 5 633 | 21 828 | 5 481 |
| ЕБИТДА | 2 215 | 2 368 | 2 435 | 2 266 | 9 284 | 2 257 |
| Чистая прибыль | 283 | 219 | 460 | (52) | 909 | 201 |
| Рентабельность EBITDA, % | 43 | 43 | 47 | 40 | 43 | 41 |
| Чистая рентабельность, % | 5 | 4 | 9 | (1) | 4 | 4 |
| Кап. инвестиции | | | | | (3 959) | (704) |

Финансовые показатели Вымпелкома по US GAAP до объединения, млн долл.

| | 1 кв. 10 | 2 кв. 10 | 3 кв. 10 | 4 кв. 10 | 2010 | 1 кв. 11 |
|--------------------------|----------|----------|----------|----------|---------|----------|
| Выручка | 2 231 | 2 391 | 2 824 | 2 816 | 10 513 | 2 743 |
| ЕБИТДА | 1 041 | 1 120 | 1 378 | 1 252 | 4 932 | 1 209 |
| Чистая прибыль | 392 | 337 | 510 | 470 | 1 721 | 609 |
| Рентабельность EBITDA, % | 47 | 47 | 49 | 44 | 47 | 44 |
| Чистая рентабельность, % | 18 | 14 | 18 | 17 | 16 | 22 |
| Кап. инвестиции | (210) | (270) | (461) | (846) | (1 757) | (547) |

Источники: данные компании, оценка УРАЛСИБа

Привлекательны длинные еврооблигации. Опубликованные результаты, как и ожидалось, показали снижение рентабельности и рост долговой нагрузки. Но, несмотря на это, мы полагаем, что за счет стабильного операционного денежного потока объединенной компании удастся снизить отношение Чистого долга к EBITDA по итогам 2011 г. до уровня, близкого к 2. На фоне недавних распродаж премии длинных еврооблигаций эмитента к сопоставимым бумагам МТС серьезно расширились и находятся около локальных максимумов вблизи 80 б.п., что, на наш взгляд, неоправданно широко, даже учитывая выросшую долговую нагрузку VimpelCom'a. По нашему мнению, в настоящий момент наиболее привлекательно выглядят Vimpelcom'16 и '18, предлагающие самые большие премии к облигациям ближайшего конкурента.

С нашим комментарием по отчетности VimpelCom Ltd за I квартал 2011 г. по US GAAP можно ознакомиться здесь:

http://www.uralsibcap.ru/products/download/110602_FI_Vimpelcom_1Q11%20Results.pdf?docid=10755&lang=ru

Юрий Голбан, golbanyv@uralsib.ru

КАЛЕНДАРЬ ПРЕДСТОЯЩИХ СОБЫТИЙ

Долговой рынок

| | |
|------------|---|
| 22 августа | Погашение Натур Продукт – Инвест-3 (0,9 млрд руб.). |
| 23 августа | Погашение АИЖК КО-2 (1 млрд руб.). |
| 25 августа | Оферта Белон-Финанс-2 (2 млрд руб.). |
| 26 августа | Оферта Медведь-Финанс БО-1 (1 млрд руб.). |
| 29 августа | Погашение Калужская область-34002 (1,3 млрд руб.). |
| 30 августа | Погашение Ростелеком-7 (3 млрд руб.). Погашение ОМЗ-5 (1,5 млрд руб.). Погашение ТГК-2, 1 (3,087 млрд руб.). |
| 31 августа | Оферта Макромир-Финанс-1 (1 млрд руб.). |
| 1 сентября | Оферта МРСК Юга-2 (6 млрд руб.). Оферта АМЕТ-финанс-1 (2 млрд руб.). |
| 5 сентября | Погашение ТК Финанс-2 (1 млрд руб.). |
| 6 сентября | Погашение Волгоградская область-34003 (1 млрд руб.). Погашение ЮНИМИЛК Финанс-1 (2 млрд руб.). Погашение МиГ-Финанс-2 (3 млрд руб.). Погашение МОЭСК-1 (6 млрд руб.). |
| 7 сентября | Погашение МОИА-2 (3 млрд руб.). Погашение ЕБРР-3 (7,5 млрд руб.). |
| 8 сентября | Оферта СБ Банк-3 (1,5 млрд руб.). |

Денежный рынок

| | |
|------------|---|
| 22 августа | Выплата 1/3 НДС за II кв. 2011 г. |
| 24 августа | Банки должны вернуть Минфину 20 млрд руб. |
| 25 августа | Выплата акцизов и НДС |
| 29 августа | Выплата налога на прибыль |

КАЛЕНДАРЬ ОФЕРТ

| Дата оферты | Выпуск | Объем выпуска, млн руб. | Цена оферты, % | Ставка предыдущег о купона, % | Новая ставка купона, % | Дата следующей оферты / погашения |
|----------------|--------------------------------|-------------------------------|----------------------|-------------------------------------|------------------------------|---|
| 25.08.11 | Белон-Финанс-2 | 2 000 | 100 | 17,0 | 0,01 | 23 февраля 2012 |
| 26.08.11 | Медведь-Финанс БО-1 | 1 000 | 100 | 14,0 | 12,5 | 17 августа 2012 |
| 31.08.11 | Макромир-Финанс-1 | 1 000 | 100 | 7,75 | - | - |
| 01.09.11 | МРСК Юга-2 | 6 000 | 100 | 17,5 | 8,1 | 26 августа 2014 |
| | АМЕТ-финанс-1 | 2 000 | 100 | 8,5 | 8,5 | 22 августа 2013 |
| 08.09.11 | СБ Банк-3 | 1 500 | 100 | 9,25 | - | - |
| 12.09.11 | РЖД-13 | 15 000 | 100 | 10,0 | - | - |
| | Элемент Лизинг-2 | 700 | 100 | 11,5 | - | - |
| | ТехноНИКОЛЬ-Финанс-2 | 3 000 | 100 | 13,5 | - | - |
| 15.09.11 | Сибирская Аграрная Группа-2 | 1 000 | 100 | 17,0 | - | - |
| 19.09.11 | СИБУР Холдинг-2 | 30 000 | 100 | 13,5 | - | - |
| 20.09.11 | ПЭБ Лизинг-3 | 500 | 100 | 14,0 | - | - |

Рынок рублевых облигаций

| Выпуск | Объем, млн | Купон, % | Дата | | | Месяцев до | | Цена | Изм. | Торговый объем, шт (осн.+РПС) | Котировки | | Доходность, % | | | Дюр, лет | Рейтинг F/M/S | Сектор |
|---|------------|----------|----------|----------|----------|------------|-------|--------|-------|-------------------------------|-----------|---------|---------------|-------|-------|----------|---------------|--------|
| | | | купона | оферты | погаш | офрт | погаш | | | | покупка | продажа | офрт | погаш | текущ | | | |
| КОРПОРАТИВНЫЕ РУБЛЕВЫЕ ОБЛИГАЦИИ | | | | | | | | | | | | | | | | | | |
| 7Контин.02 | 7 000 R | 8.75 | 15.12.11 | | 14.06.12 | | 10.0 | 97.54 | | | 95.08 | 100.00 | | 12.13 | 4.47 | 0.72 | торговля | |
| Абсолют 05 | 1 800 R | 8.00 | 01.02.12 | 01.08.14 | 27.07.16 | 36.0 | 60.2 | 100.09 | | 30 002 | 99.00 | 99.96 | 8.11 | 12.13 | 3.98 | 2.48 | ВВ+/Вa3/ | |
| Авангард-03 | 1 500 R | 8.00 | 11.11.11 | 11.05.12 | 10.05.13 | 9.0 | 21.0 | 100.00 | -0.05 | 10 000 | 100.15 | 100.15 | 8.13 | 12.13 | 3.99 | 0.66 | банки | |
| АИЖК 10об | 6 000 R | 8.05 | 15.11.11 | | 15.11.18 | | 88.2 | 100.25 | -0.75 | | 99.00 | 101.50 | | 8.23 | 2.02 | 3.62 | /A3/BBB | |
| АИЖК 11об | 10 000 R | 8.20 | 15.09.11 | | 15.09.20 | | 110.5 | 100.19 | -0.70 | | 100.01 | 100.37 | | 7.41 | 2.06 | 4.36 | /A3/BBB | |
| АИЖК 16об | 10 000 R | 8.25 | 15.09.11 | | 15.09.21 | | 122.7 | 99.45 | | | 99.20 | 99.70 | | 8.61 | 2.09 | 5.16 | /A3/BBB | |
| АИЖК 17об | 8 000 R | 9.05 | 15.10.11 | | 15.04.22 | | 129.8 | 104.78 | | | 104.55 | 105.02 | | 8.53 | 2.18 | 5.66 | /A3/BBB | |
| АИЖК 18об | 7 000 R | 8.00 | 15.10.11 | 15.04.16 | 15.07.23 | 57.0 | 145.0 | 101.30 | 0.05 | | 101.20 | 101.40 | 7.89 | 12.13 | 1.99 | 3.63 | /A3/BBB | |
| АИЖК 20об | 5 000 R | 8.60 | 15.09.11 | | 15.12.27 | | 198.8 | 101.62 | | | 100.50 | 102.75 | | 8.68 | 2.13 | 7.87 | /A3/BBB | |
| АИЖК 4об | 900 R | 8.70 | 01.11.11 | | 01.02.12 | | 5.6 | 101.60 | | | 101.26 | 101.95 | | 5.22 | 2.16 | 4.43 | /A3/BBB | |
| АИЖК 5об | 2 200 R | 7.35 | 15.10.11 | | 15.10.12 | | 14.1 | 101.48 | | | 101.11 | 101.85 | | 6.16 | 1.83 | 1.05 | /A3/BBB | |
| АИЖК 6об | 2 500 R | 7.40 | 15.10.11 | | 15.07.14 | | 35.4 | 101.10 | | | 100.95 | 101.25 | | 7.08 | 1.84 | 2.06 | /A3/BBB | |
| АИЖК 7об | 4 000 R | 7.68 | 15.10.11 | | 15.07.16 | | 59.8 | 99.90 | -0.09 | 3 800 | 99.85 | 99.90 | | 7.94 | 1.94 | 2.66 | /A3/BBB | |
| АИЖК 8об | 5 000 R | 7.63 | 15.09.11 | 15.03.14 | 15.06.18 | 31.0 | 83.1 | 99.52 | -0.47 | | 98.05 | 101.00 | 8.14 | 12.13 | 1.93 | 1.59 | /A3/BBB | |
| АИЖК-А19 | 6 000 R | 7.70 | 15.11.11 | 15.05.15 | 15.11.24 | 46.0 | 161.3 | 100.50 | | | 100.00 | 101.00 | 7.76 | 12.13 | 1.93 | 3.05 | /A3/BBB | |
| АиФ-02 | 1 000 R | 11.25 | 23.12.11 | 23.12.11 | 21.12.12 | 4.0 | 16.4 | 100.43 | | | 100.01 | 100.85 | 10.12 | 12.13 | 5.59 | 0.32 | телеком | |
| АК БАРС-03 | 10 000 R | 7.90 | 25.10.11 | | 25.10.11 | | 2.3 | 100.02 | 0.02 | 10 | 91.00 | 100.40 | | 7.84 | 3.94 | 0.17 | ВВ/Вa3/ | |
| АК БАРС-04 | 5 000 R | 8.25 | 18.10.11 | 24.04.12 | 15.10.13 | 8.0 | 26.3 | 100.10 | | 2 | 100.10 | 100.90 | 8.00 | 12.13 | 4.11 | 0.62 | ВВ/Вa3/ | |
| Акрон-2 | 3 500 R | 14.05 | 22.09.11 | 26.09.11 | 19.09.13 | 1.0 | 25.4 | 100.50 | | 12 000 | 100.05 | 100.75 | 7.78 | 12.13 | 6.97 | 0.10 | В+/В1/ | |
| Акрон-3 | 3 500 R | 13.85 | 23.11.11 | 25.05.12 | 20.11.13 | 9.0 | 27.5 | | | | 99.60 | | | | | | В+/В1/ | |
| Акрон-4 | 3 750 R | 7.95 | 29.11.11 | 29.05.14 | 18.05.21 | 34.0 | 118.7 | | | | | | | | | | сырье | |
| Акрон-5 | 3 750 R | 7.95 | 29.11.11 | 29.05.14 | 18.05.21 | 34.0 | 118.7 | 99.28 | | | 98.50 | 100.05 | 8.39 | 12.13 | 3.99 | 2.31 | сырье | |
| Алроса-20 | 3 000 R | 8.95 | 27.09.11 | | 23.06.15 | | 46.8 | 102.90 | -0.90 | 75 850 | 102.50 | 103.27 | | 8.31 | 2.17 | 3.02 | ВВ-/Вa3/ВВ- | |
| Алроса-21 | 8 000 R | 8.25 | 22.09.11 | 25.06.13 | 18.06.15 | 23.0 | 46.7 | 101.55 | -0.20 | 10 991 | 101.55 | 101.70 | 7.49 | 12.13 | 2.03 | 1.60 | ВВ-/Вa3/ВВ- | |
| Алроса-22 | 8 000 R | 8.25 | 27.09.11 | 28.06.13 | 23.06.15 | 23.0 | 46.8 | 101.55 | -0.20 | 11 003 | 101.55 | 101.65 | 7.52 | 12.13 | 2.03 | 1.61 | ВВ-/Вa3/ВВ- | |
| Алроса-23 | 7 000 R | 8.95 | 22.09.11 | | 18.06.15 | | 46.7 | 102.90 | -0.78 | 165 001 | 102.50 | 103.27 | | 8.31 | 2.17 | 3.01 | ВВ-/Вa3/ВВ- | |
| Альфа-Банк-01 | 5 000 R | 8.25 | 07.02.12 | 04.02.14 | 02.02.16 | 30.0 | 54.3 | 101.05 | 1.04 | 1 | 100.35 | 101.40 | 7.92 | 12.13 | 4.07 | 2.11 | ВВ+/Вa1/ВВ- | |
| АлтЗиБ-2 об | 2 000 R | 18.00 | 06.09.11 | | 05.06.12 | | 9.7 | 97.51 | -0.49 | 2 257 | 97.51 | 97.80 | | 26.73 | 4.60 | 0.31 | торговля | |
| АтомэнергОБ | 10 000 R | 7.50 | 15.08.12 | | 15.08.14 | | 36.4 | 99.80 | -0.20 | 205 | 99.60 | 100.50 | | 7.58 | 7.54 | 2.59 | //BBB- | |
| Аэрофлот БО-1 | 6 000 R | 7.75 | 10.10.11 | | 08.04.13 | | 20.0 | 100.50 | | | 99.00 | 102.00 | | 7.42 | 3.84 | 1.48 | ВВ+// | |
| Аэрофлот БО-2 | 6 000 R | 7.75 | 10.10.11 | | 08.04.13 | | 20.0 | 100.53 | | | 99.06 | 102.00 | | 7.40 | 3.84 | 1.48 | ВВ+// | |
| Банк Санкт-Петербург | 5 000 R | 8.10 | 11.10.11 | 13.10.11 | 09.04.13 | 2.0 | 20.0 | 100.20 | | 21 486 | 100.20 | 100.29 | 6.49 | 12.13 | 4.03 | 0.14 | /Вa3/ | |
| Банк Санкт-Петербург | 5 000 R | 7.50 | 26.09.11 | 26.03.12 | 23.09.13 | 7.0 | 25.6 | | | | 100.40 | 100.40 | | | | | /Вa3/ | |
| Банк Санкт-Петербург | 3 000 R | 8.50 | 15.12.11 | 13.12.12 | 12.12.13 | 16.0 | 28.2 | 100.97 | -0.37 | | 100.34 | 101.60 | 7.85 | 12.13 | 4.20 | 1.17 | /Вa3/ | |
| БанкМоск-2 | 10 000 R | 7.55 | 03.02.12 | | 01.02.13 | | 17.8 | 99.85 | | | 99.60 | 100.10 | | 7.80 | 3.77 | 1.30 | BBB-/Вa2/ | |
| Башнефть-01 | 15 000 R | 12.50 | 20.12.11 | 21.12.12 | 13.12.16 | 16.0 | 64.8 | 106.30 | -0.10 | 148 600 | 106.01 | 106.30 | 7.54 | 12.13 | 5.86 | 1.17 | сырье | |
| Башнефть-02 | 15 000 R | 12.50 | 20.12.11 | 21.12.12 | 13.12.16 | 16.0 | 64.8 | 106.40 | | 124 363 | 106.01 | 106.40 | 7.46 | 12.13 | 5.86 | 1.17 | сырье | |
| Башнефть-03 | 20 000 R | 12.50 | 20.12.11 | 21.12.12 | 13.12.16 | 16.0 | 64.8 | 106.00 | -0.50 | 319 003 | 106.00 | 106.25 | 7.78 | 12.13 | 5.88 | 1.17 | сырье | |
| Белон 02 | 2 000 R | 17.00 | 25.08.11 | | 23.02.12 | | 6.3 | | | | | | | | | | металлургия | |
| Бинбанк-2 | 1 000 R | 8.85 | 28.10.11 | 28.04.12 | 29.04.13 | 8.0 | 20.7 | | | | 100.00 | | | | | | /В2/В- | |
| БКЕвразия1 | 5 000 R | 8.40 | 28.12.11 | 27.06.16 | 20.06.18 | 59.0 | 83.3 | 100.50 | 0.14 | | 100.00 | 101.00 | 8.42 | 12.13 | 4.17 | 3.73 | сырье | |
| БНП Пармба-01 | 2 000 R | 7.70 | 27.09.11 | | 29.03.14 | | 31.8 | 99.35 | | | 98.50 | 100.20 | | 8.13 | 3.86 | 2.17 | //BBB- | |
| ВБД ПП Зоб | 5 000 R | 7.45 | 31.08.11 | | 27.02.13 | | 18.6 | 100.75 | | 5 300 | 100.60 | 101.20 | | 7.04 | 3.69 | 1.33 | /отозван/ВВ- | |
| ВБД ПП БО-01 | 3 000 R | 7.35 | 14.10.11 | 12.10.12 | 11.10.13 | 14.0 | 26.2 | | | | | | | | | | /отозван/ВВ- | |
| ВБД ПП БО-02 | 3 000 R | 7.35 | 14.10.11 | 12.10.12 | 11.10.13 | 14.0 | 26.2 | | | | | | | | | | /отозван/ВВ- | |
| ВБД ПП БО-03 | 3 000 R | 7.35 | 14.10.11 | 12.10.12 | 11.10.13 | 14.0 | 26.2 | | | | | | | | | | /отозван/ВВ- | |
| ВБД ПП БО-06 | 5 000 R | 7.90 | 29.12.11 | | 27.06.13 | | 22.6 | 101.05 | | | 99.50 | 102.60 | | 7.41 | 3.90 | 1.63 | /отозван/ВВ- | |
| ВБД ПП БО-07 | 5 000 R | 7.90 | 29.12.11 | | 27.06.13 | | 22.6 | | | | | | | | | | /отозван/ВВ- | |
| ВБД ПП БО-08 | 5 000 R | 7.35 | 14.10.11 | 12.10.12 | 11.10.13 | 14.0 | 26.2 | | | | | | | | | | /отозван/ВВ- | |
| ВИА АИЖК А | 9 440 R | 8.50 | 15.09.11 | | 15.03.40 | | 347.9 | 102.48 | 0.22 | | 102.25 | 102.70 | | 8.44 | 2.09 | 10.15 | /A3/ | |
| ВикторияФ-БО-01 | 2 000 R | 8.00 | 14.02.12 | | 12.02.13 | | 18.1 | | | | | | | | | | отозван// | |
| ВК-Инвест1 | 10 000 R | 9.25 | 20.01.12 | | 19.07.13 | | 23.4 | 103.00 | | 10 000 | 102.50 | 103.30 | | 7.68 | 4.48 | 1.67 | /Вa3/ВВ- | |
| ВК-Инвест3 | 10 000 R | 7.40 | 10.01.12 | | 08.07.14 | | 35.2 | 99.35 | -0.10 | 33 891 | 99.15 | 99.35 | | 7.80 | 3.71 | 2.44 | /Вa3/ВВ- | |
| ВК-Инвест6 | 10 000 R | 8.30 | 18.10.11 | | 13.10.15 | | 50.6 | 101.22 | 0.22 | 495 352 | 100.60 | 101.60 | | 8.10 | 4.09 | 3.25 | /Вa3/ВВ- | |
| ВК-Инвест7 | 10 000 R | 8.30 | 18.10.11 | | 13.10.15 | | 50.6 | 100.30 | -0.65 | 202 004 | 100.30 | 100.80 | | 8.38 | 4.13 | 3.24 | /Вa3/ВВ- | |
| ВнешпрБ 01 | 1 500 R | 9.00 | 16.11.11 | 21.11.11 | 14.11.12 | 3.0 | 15.1 | 99.30 | 0.20 | 146 423 | 99.30 | 100.40 | 11.53 | 12.13 | 4.52 | 0.23 | /В2/В | |
| Водоканал Спб-1 | 2 000 R | 8.80 | 14.12.11 | | 09.12.15 | | 52.5 | | | | | | | | | | сервис | |
| ВостЭксБО1 | 1 000 R | 7.50 | 08.09.11 | | 07.03.13 | | 18.9 | | | | | | | | | | /В2/ | |
| ВостЭксБО5 | 1 000 R | 9.00 | 20.10.11 | 23.04.12 | 17.10.13 | 8.0 | 26.4 | 100.30 | | | 100.05 | 100.55 | 8.54 | 12.13 | 4.47 | 0.61 | /В2/ | |
| ВТБ - 5 об | 15 000 R | 7.40 | 20.10.11 | | 17.10.13 | | 26.4 | 100.01 | -0.34 | 250 200 | 100.01 | 100.50 | | 7.60 | 1.84 | 1.87 | BBB/Вaa1/BBB | |
| ВТБ - 6 об | 15 000 R | 7.20 | 12.10.11 | 13.07.12 | 06.07.16 | 11.0 | 59.5 | 100.55 | -0.12 | 529 178 | 100.46 | 100.68 | 6.68 | 12.13 | 1.78 | 0.82 | BBB/Вaa1/BBB | |
| ВТБ 24-1-ИП | 15 000 R | 9.70 | 14.09.11 | 20.12.11 | 10.12.14 | 4.0 | 40.3 | 100.85 | | | 100.70 | 101.00 | 6.84 | 12.13 | 2.40 | 0.31 | BBB/Вaa1/BBB | |
| ВТБ БО-01 | 5 000 R | 7.60 | 16.09.11 | | 15.03.13 | | 19.2 | 98.10 | -2.89 | | 95.01 | 101.20 | | 9.20 | 1.93 | 1.36 | BBB/Вaa1/BBB | |
| ВТБ БО-02 | 5 000 R | | | | | | | | | | | | | | | | | |

Рынок рублевых облигаций

| Выпуск | Объем, млн | Купон, % | Дата | | | Месяцев до | | Цена | Изм. | Торговый объем, шт (осн.+РПС) | Котировки | | Доходность, % | | | Дюр. лет | Рейтинг F/M/S | Сектор |
|---|------------|----------|----------|----------|----------|------------|--------|--------|---------|-------------------------------|-----------|---------|---------------|-------|-------|--------------|---------------|-------------|
| | | | купона | оферты | погаш | офрт | погаш | | | | покупка | продажа | офрт | погаш | текущ | | | |
| КОРПОРАТИВНЫЕ РУБЛЕВЫЕ ОБЛИГАЦИИ (продолжение) | | | | | | | | | | | | | | | | | | |
| ГАЗПРОМ А11 | 5 000 R | 13.75 | 27.12.11 | | 24.06.14 | 34.7 | 118.28 | 0.03 | 23 908 | | 118.25 | 118.50 | | 6.71 | 5.80 | 2.30 | BBB/Baa1/BBB | сырье |
| ГАЗПРОМ А13 | 5 000 R | 13.12 | 27.12.11 | | 26.06.12 | 10.4 | 106.50 | -0.24 | 4 | 105.20 | 106.50 | | 5.32 | 6.14 | 0.79 | BBB/Baa1/BBB | сырье | |
| ГАЗПРОМ А8 | 5 000 R | 7.00 | 27.10.11 | | 27.10.11 | 2.3 | 100.30 | | 302 000 | 100.30 | | | 5.42 | 3.48 | 0.18 | BBB/Baa1/BBB | сырье | |
| ГАЗПРОМ А9 | 5 000 R | 7.23 | 15.02.12 | | 12.02.14 | 30.3 | 99.48 | -0.82 | 2 008 | 98.00 | 102.00 | | 7.60 | 3.62 | 2.16 | BBB/Baa1/BBB | сырье | |
| ГазпромБ 2 | 5 000 R | 6.54 | 23.11.11 | | 20.11.13 | 27.5 | | | | | | | | | | /Baa3/BB+ | банки | |
| ГазпромБ 3 | 10 000 R | 6.17 | 10.10.11 | | 10.10.11 | 1.8 | | | | | | | | | | /Baa3/BB+ | банки | |
| ГазпромБ 4 | 20 000 R | 7.85 | 17.11.11 | | 15.11.12 | 15.2 | | | | | | | | | | /Baa3/BB+ | банки | |
| ГазпромБ 5 | 20 000 R | 6.85 | 24.11.11 | | 22.11.12 | 15.4 | | | | | | | | | | /Baa3/BB+ | банки | |
| ГазпромБ БО-01 | 10 000 R | 7.75 | 08.12.11 | | 08.12.13 | 28.1 | 100.48 | | | 100.00 | 100.95 | | 7.66 | 3.87 | 1.98 | /Baa3/BB+ | банки | |
| ГазпромБ БО-02 | 10 000 R | 6.75 | 18.01.12 | 22.07.13 | | 23.0 | 35.5 | 99.05 | 8 302 | 98.01 | 99.05 | 7.38 | | 3.44 | 1.70 | /Baa3/BB+ | банки | |
| Газпромнефть БО-5 | 10 000 R | 7.15 | 11.10.11 | | 09.04.13 | 20.0 | 100.25 | | | 100.00 | 100.50 | | 7.10 | 3.56 | 1.44 | /Baa3/BBB- | сырье | |
| Газпромнефть БО-6 | 10 000 R | 7.15 | 11.10.11 | | 09.04.13 | 20.0 | 100.25 | -0.25 | | 100.00 | 100.50 | | 7.10 | 3.56 | 1.44 | /Baa3/BBB- | сырье | |
| Газпромнефть-10 | 10 000 R | 8.90 | 07.02.12 | 30.01.18 | 26.01.21 | 79.0 | 115.0 | 0.90 | | 103.60 | 105.00 | 8.20 | | 4.26 | 4.69 | /Baa3/BBB- | сырье | |
| Газпромнефть-3 | 8 000 R | 14.75 | 17.01.12 | 23.07.12 | 12.07.16 | 11.0 | 59.7 | 0.21 | 828 | 107.20 | 107.60 | 6.06 | | 6.84 | 0.84 | /Baa3/BBB- | сырье | |
| Газпромнефть-4 | 10 000 R | 8.20 | 18.10.11 | 10.04.18 | 09.04.19 | 81.0 | 93.0 | 1.59 | 103 418 | 100.02 | 101.00 | 7.86 | | 3.99 | 4.77 | /Baa3/BBB- | сырье | |
| Газпромнефть-8 | 10 000 R | 8.50 | 07.02.12 | 02.02.16 | 02.02.16 | 54.3 | 103.10 | 0.10 | 188 493 | 101.00 | 103.10 | | 7.81 | 4.11 | 3.53 | /Baa3/BBB- | сырье | |
| Газпромнефть-9 | 10 000 R | 8.50 | 07.02.12 | 02.02.16 | 26.01.21 | 54.0 | 115.0 | | 501 | 100.00 | 103.05 | 7.81 | | 4.11 | 3.53 | /Baa3/BBB- | сырье | |
| Главная дорога-03 | 8 000 R | 5.00 | 21.11.11 | | 30.10.28 | 209.4 | | | | | | | | | | BB/BB- | транспорт | |
| Глобэксбанк БО-01 | 5 000 R | 8.30 | 16.02.12 | | 16.02.13 | 18.3 | 100.00 | | 15 950 | 100.00 | 101.00 | | 8.47 | 4.18 | 1.33 | BB/BB- | банки | |
| Глобэксбанк БО-02 | 5 000 R | 8.10 | 22.01.12 | 25.01.12 | 22.07.13 | 5.0 | 23.5 | 100.34 | | 100.00 | 100.69 | 7.24 | | 4.07 | 0.41 | BB/BB- | банки | |
| Глобэксбанк БО-03 | 3 000 R | 8.10 | 08.12.11 | 13.06.12 | 08.12.13 | 10.0 | 28.1 | 101.14 | 2 | 100.20 | 101.20 | 6.61 | | 4.01 | 0.75 | BB/BB- | банки | |
| Глобэксбанк БО-04 | 3 000 R | 6.95 | 01.02.12 | 03.08.12 | 01.08.14 | 12.0 | 36.0 | 99.42 | 6 650 | 99.00 | 99.85 | 7.68 | | 3.52 | 0.88 | BB/BB- | банки | |
| Глобэксбанк БО-05 | 2 000 R | 8.10 | 08.12.11 | 13.06.12 | 08.12.13 | 10.0 | 28.1 | | | | 101.20 | | | | | BB/BB- | банки | |
| Глобэксбанк БО-06 | 2 000 R | 6.95 | 01.02.12 | 03.08.12 | 01.08.14 | 12.0 | 36.0 | | | | | | | | | BB/BB- | банки | |
| Группа Разг. БО-09 | 2 000 R | 26.11.37 | | | 15.12.11 | 4.0 | | | | | | | | | | | с/х | |
| ГСС 01 | 5 000 R | 9.25 | 22.09.11 | 27.09.11 | 26.03.17 | 1.0 | 68.2 | 100.10 | 830 | 99.92 | 100.28 | 7.18 | | 4.61 | 0.10 | BB// | машиностр. | |
| ГСС БО-01 | 3 000 R | 8.25 | 23.12.11 | 23.12.11 | 20.12.13 | 4.0 | 28.5 | 100.60 | 1 | | 100.60 | 6.54 | | 4.09 | 0.33 | BB// | машиностр. | |
| ГСС БО-02 | 3 000 R | 7.50 | 25.10.11 | 24.04.12 | 22.04.14 | 8.0 | 32.6 | | | | | | | | | BB// | машиностр. | |
| ГСС БО-03 | 3 000 R | 8.25 | 25.10.11 | 23.04.13 | 22.04.14 | 20.0 | 32.6 | 99.60 | -0.72 | 43 300 | 100.00 | 100.50 | 8.68 | | 4.13 | 1.44 | BB// | машиностр. |
| ГЭС 02 | 1 500 R | 12.00 | 25.10.11 | | 23.04.13 | 20.5 | | | | 92.00 | | | | | | | торговля | |
| ДВТГ-Ф 02 | 5 000 R | 7.75 | 19.01.12 | | 18.07.13 | 23.3 | | | | | | | | | | | транспорт | |
| ДГК-01 | 5 000 R | 7.75 | 09.09.11 | | 08.03.13 | 18.9 | | | | | | | | | | | энергетика | |
| ДельтаКр-6 | 5 000 R | 7.20 | 21.12.11 | 25.06.14 | 15.06.16 | 35.0 | 58.8 | 99.75 | | 99.50 | 100.00 | 7.38 | | 3.60 | 2.42 | /Baa1/ | банки | |
| ДжейЭфСиГ1 | 2 000 R | 5.00 | 20.10.11 | | 20.10.11 | 2.1 | | | | 98.77 | | | | | | //отозван | торговля | |
| ДМЦЕНТРоб1 | 1 150 R | 8.50 | 06.12.11 | | 26.05.15 | 45.9 | 96.00 | | 647 | 96.00 | 97.25 | 10.03 | 4.46 | 2.94 | | | торговля | |
| ЕАБР-3 | 5 000 R | 10.50 | 01.11.11 | 03.11.11 | 25.10.16 | 3.0 | 63.2 | 100.92 | | 100.75 | 101.10 | 5.82 | | 5.19 | 0.20 | BBB/A3/BBB | банки | |
| ЕАБР-4 | 5 000 R | 7.70 | 14.02.12 | 11.02.14 | 06.02.18 | 30.0 | 78.8 | 100.66 | 0.16 | 100.52 | 100.79 | 7.43 | | 3.81 | 2.22 | BBB/A3/BBB | банки | |
| ЕБРР 03обл | 7 500 R | 4.21 | 07.09.11 | | 07.09.11 | 0.7 | 100.12 | | | 100.00 | 100.25 | | 1.93 | 1.05 | 0.05 | AAA/Aaa/AAA | банки | |
| ЕБРР 04обл | 3 000 R | 4.21 | 15.09.11 | | 12.06.14 | 34.3 | 100.50 | | | 100.00 | 101.00 | | 4.08 | 1.04 | 2.55 | AAA/Aaa/AAA | банки | |
| ЕБРР 05обл | 5 000 R | 4.24 | 12.10.11 | | 09.04.14 | 32.2 | 100.50 | | | 100.00 | 101.00 | | 4.10 | 1.05 | 2.41 | AAA/Aaa/AAA | банки | |
| ЕБРР 09обл | 1 000 R | 0.50 | 16.06.12 | | 15.06.16 | 58.8 | | | | | | | | | | | банки | |
| ЕвразХолдФ-1 | 10 000 R | 9.25 | 23.09.11 | 22.03.13 | 13.03.20 | 19.0 | 104.3 | 101.90 | -0.20 | 195 860 | 101.55 | 102.15 | 8.11 | | 4.53 | 1.36 | BB-/B1/B | металлургия |
| ЕвразХолдФ-2 | 10 000 R | 9.95 | 31.10.11 | 28.10.15 | 19.10.20 | 51.0 | 111.7 | 102.50 | -2.50 | 165 000 | 103.50 | 104.50 | 9.41 | | 4.84 | 3.15 | BB-/B1/B | металлургия |
| ЕвразХолдФ-3 | 5 000 R | 9.25 | 23.09.11 | 22.03.13 | 13.03.20 | 19.0 | 104.3 | 101.80 | -0.60 | 146 110 | 102.05 | 102.15 | 8.18 | | 4.53 | 1.36 | BB-/B1/B | металлургия |
| ЕвразХолдФ-4 | 5 000 R | 9.95 | 31.10.11 | 28.10.15 | 19.10.20 | 51.0 | 111.7 | 103.10 | | 100 237 | 103.50 | 105.00 | 9.23 | | 4.81 | 3.16 | BB-/B1/B | металлургия |
| ЕвразХолдФ-5 | 5 000 R | 8.40 | 08.12.11 | 06.06.16 | 27.05.21 | 58.0 | 119.0 | 99.85 | -0.20 | 1 000 | 97.50 | 100.00 | 8.59 | | 4.19 | 3.67 | | металлургия |
| ЕвразХолдФ-7 | 15 000 R | 8.40 | 06.12.11 | 06.06.16 | 25.05.21 | 58.0 | 118.9 | 99.80 | | 1 500 | 97.50 | 100.65 | 8.60 | | 4.20 | 3.67 | | металлургия |
| ЕвроХим-02 | 5 000 R | 8.90 | 03.01.12 | 03.07.15 | 26.06.18 | 47.0 | 83.5 | 100.50 | -1.57 | | 98.00 | 102.99 | 8.74 | | 4.42 | 3.19 | BB//BB | химия |
| ЕвроХим-03 | 5 000 R | 8.25 | 23.11.11 | 18.11.15 | 14.11.18 | 52.0 | 88.2 | 100.00 | | 95 | 99.75 | 8.26 | | 4.11 | 3.46 | BB//BB | химия | |
| ЕЭСК-02 | 1 000 R | 8.74 | 06.10.11 | | 05.04.12 | 7.7 | | | | | | | | | | | энергетика | |
| Желдорил-2 | 2 500 R | 12.00 | 20.10.11 | | 19.04.12 | 8.2 | 99.30 | | | 98.51 | 100.10 | | 13.48 | 6.03 | 0.57 | | финансы | |
| Желдорил-3 | 2 000 R | 13.00 | 21.09.11 | | 19.09.12 | 13.3 | | | | 100.00 | | | | | | | финансы | |
| ЗапСиб БО-01 | 2 000 R | 9.75 | 23.12.11 | 27.12.12 | 20.06.14 | 17.0 | 34.6 | 98.92 | | 98.05 | 99.80 | 10.76 | | 4.92 | 1.16 | | банки | |
| Зенит Зобл | 3 000 R | 8.10 | 09.11.11 | | 09.11.11 | 2.8 | 100.05 | -0.24 | 900 | 100.00 | 100.30 | | 7.94 | 4.04 | 0.21 | V+/Ba3/ | банки | |
| Зенит 5обл | 5 000 R | 7.50 | 06.12.11 | 05.06.12 | 04.06.13 | 10.0 | 21.9 | 99.85 | -0.30 | 980 | 99.50 | 99.96 | 7.82 | | 3.75 | 0.72 | V+/Ba3/ | банки |
| Зенит 6обл | 3 000 R | 8.00 | 03.01.12 | 05.07.12 | 01.07.14 | 11.0 | 34.9 | 97.88 | -2.97 | | 95.05 | 100.70 | 10.79 | | 4.08 | 0.78 | V+/Ba3/ | банки |
| Зенит БО-01 | 5 000 R | 7.10 | 07.10.11 | 07.04.12 | 07.04.13 | 8.0 | 19.9 | 99.75 | | 9 900 | 99.75 | 100.00 | 7.63 | | 3.57 | 0.58 | V+/Ba3/ | банки |
| Зенит БО-02 | 5 000 R | 7.75 | 22.09.11 | 26.09.12 | 22.09.13 | 14.0 | 25.5 | 99.85 | | 42 997 | 99.60 | 100.00 | 7.96 | | 3.91 | 0.98 | V+/Ba3/ | банки |
| Зенит БО-06 | 5 000 R | 7.25 | 26.11.11 | 28.11.12 | 26.05.14 | 16.0 | 33.7 | 99.85 | 0.21 | 80 000 | 98.00 | 99.50 | 7.50 | | 3.66 | 1.14 | V+/Ba3/ | банки |
| ЗСД-01 | 5 000 R | 8.75 | 06.12.11 | 02.06.16 | 13.05.31 | 58.0 | 240.3 | 102.40 | -0.60 | | 102.10 | 102.70 | 8.29 | | 4.26 | 3.66 | | транспорт |
| ЗСД-02 | 5 000 R | 8.75 | 06.12.11 | 02.06.16 | 13.05.31 | 58.0 | 240.3 | 102.60 | -0.15 | | 102.10 | 103.10 | 8.24 | | 4.25 | 3.66 | | транспорт |
| ИКС5Фин 01 | 9 000 R | 7.95 | 03.01.12 | | 01.07.14 | 34.9 | 98.74 | | | 97.00 | 100.48 | | 8.63 | 4.01 | 2.39 | //B+ | торговля | |
| ИКС5Фин 04 | 8 000 R | 7.75 | 08.12.11 | 05.06.14 | 02.06.16 | 34.0 | 58.3 | 99.10 | | 25 000 | 99.10 | 100.00 | 8.27 | | 3.90 | 2.34 | //B+ | торговля |
| Инвестторгбанк БО-0 | 2 000 R | 9.60 | 25.11.11 | 25.05.12 | 25.11. | | | | | | | | | | | | | |

Рынок рублевых облигаций

| Выпуск | Объем, млн | Купон, % | Дата | | | Месяцев до | | Цена | Изм. | Торговый объем, шт (осн.+РПС) | Котировки | | Доходность, % | | | Дюр. лет | Рейтинг F/M/S | Сектор | |
|---|------------|----------|----------|----------|----------|------------|-------|--------|-------|-------------------------------|-----------|---------|---------------|--------|-------|----------|----------------|---------------|---------------|
| | | | купона | оферты | погаш | офрт | погаш | | | | покупка | продажа | офрт | погаш | текущ | | | | |
| КОРПОРАТИВНЫЕ РУБЛЕВЫЕ ОБЛИГАЦИИ (продолжение) | | | | | | | | | | | | | | | | | | | |
| Колейка БО-02 | 3 000 R | 9.00 | 04.10.11 | | 01.10.13 | | 25.8 | 100.98 | -0.88 | | 100.05 | 101.90 | | 8.76 | 2.22 | 1.78 | //отозван | торговля | |
| Крайинвестбанк боб-1 | 1 500 R | 9.25 | 19.10.11 | 19.10.12 | 19.04.14 | 14.0 | 32.5 | | | | | 100.00 | | | | | | банки | |
| КрЕврБ БО-01 | 5 000 R | 8.10 | 27.10.11 | | 27.04.14 | | 32.8 | 99.45 | | | 98.00 | 100.90 | | 8.50 | 4.08 | 2.23 | /Ba3/ | банки | |
| КрЕврБ-06 | 4 000 R | 8.30 | 23.08.11 | 21.08.12 | 18.02.14 | 12.0 | 30.5 | | | | | | | | | | /Ba3/ | банки | |
| КузбассэнергоФ-1 | 10 000 R | 8.05 | 26.12.11 | 26.06.14 | 14.06.21 | 35.0 | 119.6 | 99.25 | | | 98.50 | 100.00 | 8.50 | 4.04 | 2.38 | | энергетика | | |
| КузбассэнергоФ-2 | 5 000 R | 8.70 | 27.10.11 | 21.04.16 | 15.04.21 | 57.0 | 117.6 | 99.10 | | | 98.00 | 100.20 | 9.13 | 4.38 | 3.52 | | энергетика | | |
| КуйбАзот-4 | 2 000 R | 8.60 | 13.10.11 | | 07.04.16 | | 56.5 | 99.25 | | | 98.50 | 100.00 | | 8.99 | 4.32 | 3.50 | | химия | |
| ЛенСпецСМУ БО-2 | 2 000 R | 14.50 | 25.08.11 | | 23.05.13 | | 21.5 | | | | | | | | | | /B | строительство | |
| ЛенСпецСМУ-1 | 2 000 R | 16.00 | 14.09.11 | | 07.12.12 | | 15.9 | 104.50 | 0.25 | 3 682 | 103.75 | 104.50 | | 10.49 | 3.78 | 0.69 | /B | строительство | |
| Ленэнерго02 | 3 000 R | 8.54 | 27.01.12 | | 27.01.12 | | 5.4 | 100.60 | -0.05 | 50 000 | 100.00 | 101.20 | | 7.25 | 4.23 | 0.41 | /Ba2/ | энергетика | |
| Ленэнерго3 | 3 000 R | 8.02 | 19.10.11 | | 18.04.12 | | 8.1 | 101.20 | 0.80 | 52 001 | 100.00 | 101.20 | | 6.23 | 3.95 | 0.61 | /Ba2/ | энергетика | |
| ЛОКОБанк 5 | 2 500 R | 8.10 | 26.01.12 | 26.07.12 | 23.07.15 | 11.0 | 47.8 | 99.58 | | | 99.15 | 100.00 | 8.76 | 4.06 | 0.85 | | V-/B2/ | банки | |
| ЛОКОБанк БО-01 | 2 500 R | 8.50 | 09.02.12 | 09.02.12 | 06.02.14 | 6.0 | 30.1 | 99.65 | | 71 000 | 99.00 | 99.63 | 9.47 | 4.25 | 0.44 | | V-/B2/ | банки | |
| ЛСР 02 обл | 5 000 R | 9.80 | 02.02.12 | 31.01.13 | 01.08.13 | 18.0 | 23.8 | 101.50 | | 3 800 | 99.60 | 102.89 | 8.87 | 4.82 | 1.28 | | V/B2/ | строительство | |
| ЛСР БО-01 | 1 500 R | 10.50 | 27.12.11 | 02.07.12 | 25.06.13 | 11.0 | 22.6 | 101.35 | | | 100.00 | 102.70 | 8.83 | 5.17 | 0.78 | | V/B2/ | строительство | |
| ЛСР БО-02 | 2 000 R | 10.00 | 13.09.11 | | 10.09.13 | | 25.1 | 101.26 | -0.79 | | 100.01 | 102.50 | | 9.53 | 4.92 | 1.68 | | V/B2/ | строительство |
| ЛСР БО-03 | 2 000 R | 9.50 | 22.09.11 | | 20.03.14 | | 31.5 | 100.10 | -0.40 | 3 000 | 100.10 | 102.90 | | 9.67 | 4.73 | 2.07 | | V/B2/ | строительство |
| ЛСР БО-05 | 2 000 R | 8.47 | 26.01.12 | | 24.07.14 | | 35.7 | 98.40 | | | 97.00 | 99.80 | | 9.31 | 4.29 | 2.42 | | V/B2/ | строительство |
| ЛукойлЗобл | 8 000 R | 7.10 | 08.12.11 | | 08.12.11 | | 3.7 | 100.40 | -0.30 | 176 803 | 100.35 | 100.80 | | 5.81 | 3.53 | 0.29 | BBB-/Baa2/BBB- | сырье | |
| ЛукойлАобл | 6 000 R | 7.40 | 08.12.11 | | 05.12.13 | | 28.0 | 100.66 | -0.54 | 29 585 | 100.66 | 101.00 | | 7.20 | 3.67 | 1.99 | BBB-/Baa2/BBB- | сырье | |
| ЛукойлБ001 | 5 000 R | 13.35 | 06.02.12 | | 06.08.12 | | 11.8 | 106.70 | | 1 000 | 106.10 | 106.70 | | 6.22 | 6.24 | 0.88 | BBB-/Baa2/BBB- | сырье | |
| ЛукойлБ002 | 5 000 R | 13.35 | 06.02.12 | | 06.08.12 | | 11.8 | 106.10 | | | 105.50 | 106.70 | | 6.86 | 6.27 | 0.88 | BBB-/Baa2/BBB- | сырье | |
| ЛукойлБ003 | 5 000 R | 13.35 | 06.02.12 | | 06.08.12 | | 11.8 | 103.35 | | | 100.00 | 106.70 | | 9.87 | 6.44 | 0.86 | BBB-/Baa2/BBB- | сырье | |
| ЛукойлБ004 | 5 000 R | 13.35 | 06.02.12 | | 06.08.12 | | 11.8 | 103.35 | | 50 000 | 100.00 | 106.70 | | 9.87 | 6.44 | 0.86 | BBB-/Baa2/BBB- | сырье | |
| ЛукойлБ005 | 5 000 R | 13.35 | 06.02.12 | | 06.08.12 | | 11.8 | 103.38 | | | 100.05 | 106.70 | | 9.85 | 6.44 | 0.86 | BBB-/Baa2/BBB- | сырье | |
| ЛукойлБ006 | 5 000 R | 9.20 | 15.12.11 | | 13.12.12 | | 16.1 | 103.01 | | 75 001 | 103.01 | 103.20 | | 6.88 | 4.45 | 1.18 | BBB-/Baa2/BBB- | сырье | |
| ЛукойлБ007 | 5 000 R | 9.20 | 15.12.11 | | 13.12.12 | | 16.1 | 101.05 | | 75 000 | 98.50 | 103.60 | | 8.50 | 4.54 | 1.16 | BBB-/Baa2/BBB- | сырье | |
| Магнит БО-01 | 1 000 R | 8.25 | 12.09.11 | | 09.09.13 | | 25.1 | 100.80 | | 24 500 | 97.00 | 111.65 | | 7.97 | 4.08 | 1.74 | | торговля | |
| Магнит БО-02 | 1 000 R | 8.25 | 12.09.11 | | 09.09.13 | | 25.1 | | | | | | | 7.97 | 4.08 | 1.74 | | торговля | |
| Магнит БО-03 | 1 500 R | 8.25 | 12.09.11 | | 09.09.13 | | 25.1 | 100.80 | | 25 000 | 97.00 | | | 7.97 | 4.08 | 1.74 | | торговля | |
| Магнит БО-04 | 2 000 R | 8.25 | 12.09.11 | | 09.09.13 | | 25.1 | 100.80 | -0.20 | 25 000 | 97.01 | 101.45 | | 7.97 | 4.08 | 1.74 | | торговля | |
| Магнит БО-05 | 5 000 R | 8.00 | 02.09.11 | | 28.02.14 | | 30.8 | 100.00 | | 20 000 | 100.00 | 100.08 | | 8.16 | 3.99 | 2.09 | | торговля | |
| Магнит БО-06 | 5 000 R | 7.75 | 25.10.11 | | 22.04.14 | | 32.6 | 99.50 | | 73 000 | 98.50 | 100.00 | | 8.11 | 3.88 | 2.23 | | торговля | |
| МагнитФ 02 | 5 000 R | 8.20 | 23.09.11 | | 23.03.12 | | 7.3 | 100.50 | | 3 115 | 100.01 | 100.70 | | 7.44 | 4.07 | 0.54 | | торговля | |
| МастерБ-3 | 1 200 R | 8.00 | 30.11.11 | | 30.11.11 | | 3.5 | | | | 100.00 | | | | | | отозван// | банки | |
| МБРР 02обл | 3 000 R | 7.00 | 29.09.11 | | 28.03.13 | | 19.6 | | | | | 100.10 | | | | | V+/B1/ | банки | |
| МБРР 03обл | 3 000 R | 7.25 | 25.10.11 | 27.10.11 | 23.04.13 | 2.0 | 20.5 | 99.71 | | | 99.01 | 100.41 | 8.85 | 1.81 | 0.18 | | V+/B1/ | банки | |
| МБРР 04обл | 5 000 R | 6.00 | 01.09.11 | 01.03.12 | 27.02.14 | 7.0 | 30.8 | | | | | 100.10 | | | | | V+/B1/ | банки | |
| МБРР 05обл | 5 000 R | 8.25 | 15.12.11 | 19.12.11 | 12.06.14 | 4.0 | 34.3 | 100.00 | | 27 000 | 99.60 | 100.40 | 8.09 | 4.11 | 0.31 | | V+/B1/ | банки | |
| МДМ-Банк БО-01 | 5 000 R | 12.75 | 01.12.11 | | 29.11.12 | | 15.6 | 106.00 | 1.00 | | 105.00 | 107.00 | | 7.88 | 6.00 | 1.11 | BB/Baa2/B+ | банки | |
| МДМ-Банк БО-02 | 5 000 R | 8.15 | 23.09.11 | | 21.03.14 | | 31.5 | 98.85 | -0.90 | | 98.00 | 99.70 | | 8.84 | 4.11 | 2.12 | BB/Baa2/B+ | банки | |
| МежПромБ-1 | 3 000 R | | 30.12.11 | | 03.01.18 | | 77.7 | | | | | | | | | | D/Caa2/D | банки | |
| МетКомБО-1 | 1 500 R | 8.70 | 02.02.12 | 06.02.13 | 02.08.14 | 18.0 | 36.0 | | | | | 100.00 | | | | | | банки | |
| Метсера-Ф1 | 1 500 R | 9.00 | 23.11.11 | | 23.05.12 | | 9.3 | | | | 95.01 | | | | | | | торговля | |
| Мечел 13об | 5 000 R | 10.00 | 06.09.11 | 03.09.15 | 25.08.20 | 49.0 | 109.8 | 103.50 | -0.53 | 110 000 | 100.00 | 104.90 | 9.14 | 4.82 | 3.02 | | /B1/ | металлургия | |
| Мечел 14об | 5 000 R | 10.00 | 06.09.11 | 03.09.15 | 25.08.20 | 49.0 | 109.8 | 104.85 | | 100 470 | 100.02 | 105.91 | 8.72 | 4.76 | 3.04 | | /B1/ | металлургия | |
| Мечел 15об | 5 000 R | 8.25 | 23.08.11 | | 18.02.14 | | 30.0 | 115.4 | | | | | | | | | /B1/ | металлургия | |
| Мечел 16об | 5 000 R | 8.25 | 23.08.11 | | 18.02.14 | | 30.0 | 115.4 | | | | | | | | | /B1/ | металлургия | |
| Мечел 17об | 5 000 R | 8.40 | 08.12.11 | | 06.06.16 | | 58.0 | 119.0 | | | | | | | | | | металлургия | |
| Мечел 18об | 5 000 R | 8.40 | 08.12.11 | | 06.06.16 | | 58.0 | 119.0 | 1.08 | | 98.00 | 100.80 | 8.72 | 4.21 | 3.67 | | | металлургия | |
| Мечел 2об | 5 000 R | 7.40 | 14.12.11 | | 12.06.13 | | 22.1 | 99.00 | | | 98.50 | 99.50 | | 8.15 | 3.73 | 1.58 | | /B1/ | металлургия |
| Мечел 4об | 5 000 R | 19.00 | 27.10.11 | 30.07.12 | 21.07.16 | 12.0 | 60.0 | 110.50 | 0.60 | | 110.01 | 111.00 | 7.44 | 4.29 | 0.83 | | /B1/ | металлургия | |
| Мечел 5об | 5 000 R | 12.50 | 18.10.11 | 18.10.12 | 09.10.18 | 14.0 | 87.0 | 105.32 | 0.23 | | 105.00 | 105.65 | 7.86 | 2.96 | 1.02 | | /B1/ | металлургия | |
| Мечел-19об | 5 000 R | 8.40 | 13.12.11 | 09.06.16 | 01.06.21 | 59.0 | 119.2 | 99.42 | | | 98.00 | 100.85 | 8.72 | 4.21 | 3.68 | | | металлургия | |
| МечелБО-01 | 5 000 R | 12.50 | 11.11.11 | 11.11.11 | 09.11.12 | 3.0 | 15.0 | 101.10 | | 19 000 | 101.00 | 101.15 | 7.66 | 6.16 | 0.22 | | /B1/ | металлургия | |
| МечелБО-02 | 5 000 R | 9.75 | 13.09.11 | | 12.03.13 | | 19.1 | 100.20 | | | 97.00 | 103.40 | | 9.83 | 4.85 | 1.30 | | /B1/ | металлургия |
| МечелБО-03 | 5 000 R | 9.75 | 26.10.11 | | 24.04.13 | | 20.5 | 101.22 | -2.58 | | 98.01 | 104.44 | | 9.14 | 4.80 | 1.42 | | /B1/ | металлургия |
| МИА-Зоб | 1 500 R | 7.25 | 25.08.11 | | 24.02.12 | | 6.3 | | | | | | | | | | /Ba2/ | финансы | |
| МИА-4об ип | 2 000 R | 7.35 | 06.10.11 | 18.10.12 | 01.10.15 | 14.0 | 50.2 | 99.98 | | 85 000 | | | 7.32 | 1.83 | 1.05 | | /Ba2/ | финансы | |
| МИА-5об | 2 000 R | 7.90 | 20.10.11 | 18.07.13 | 17.07.14 | 23.0 | 35.5 | | | | | | | | | | /Ba2/ | финансы | |
| МиГ-Ф 02 | 3 000 R | 0.10 | 06.09.11 | | 06.09.11 | | 0.6 | | | | | | | | | | | машиностр. | |
| Микоян-2об | 2 000 R | 13.50 | 09.02.12 | 24.02.12 | 07.02.13 | 6.0 | 18.0 | 102.00 | | | 101.00 | 103.00 | 8.62 | 6.60 | 0.48 | | | потреб. Тов | |
| М-Индустр2 | 1 500 R | 10.75 | 11.01.12 | | 10.07.13 | | 23.1 | 17.48 | -7.50 | | 15.00 | 19.97 | | 212.69 | 30.66 | 0.48 | | | |

Рынок рублевых облигаций

| Выпуск | Объем, млн | Купон, % | Дата | | | Месяцев до | | Цена | Изм. | Торговый объем, шт (осн.+РПС) | Котировки | | Доходность, % | | | Дюр. лет | Рейтинг F/M/S | Сектор |
|---|------------|----------|----------|----------|----------|------------|-------|--------|-------|-------------------------------|-----------|---------|---------------|-------|-------|-----------------|---------------|--------------|
| | | | купона | оферты | погаш | офрт | погаш | | | | покупка | продажа | офрт | погаш | текущ | | | |
| КОРПОРАТИВНЫЕ РУБЛЕВЫЕ ОБЛИГАЦИИ (продолжение) | | | | | | | | | | | | | | | | | | |
| МойБанк 5 | 5 000 R | 10.00 | 20.10.11 | 19.04.12 | 16.04.15 | 8.0 | 44.6 | | | | 102.00 | | | | | /B3/ | банки | |
| Москомб-3 | 5 000 R | 10.00 | 14.12.11 | | 12.06.13 | | 22.1 | | | | | | | | | B-// | банки | |
| МОСМАРТФ 1 | 2 000 R | 0.01 | 13.10.11 | 19.10.11 | 12.04.12 | 2.0 | 7.9 | | | 1.81 | | | | | | | торговля | |
| МособгазФ2 | 3 000 R | 9.25 | 24.12.11 | | 24.06.12 | | 10.4 | 96.50 | -0.10 | 1 987 | 96.50 | 96.70 | 14.17 | 4.78 | 0.73 | | сервис | |
| МострАвтФ1 | 7 500 R | 11.80 | 20.12.11 | | 18.12.12 | | 16.3 | | | | | | | | | //CC | транспорт | |
| Мосэнерго1 | 5 000 R | 12.50 | 13.09.11 | | 13.09.11 | | 0.9 | 100.48 | -0.29 | 773 | 100.44 | 100.48 | 5.59 | 6.20 | 0.07 | //BB | энергетика | |
| Мосэнерго2 | 5 000 R | 7.65 | 25.08.11 | 01.03.12 | 18.02.16 | | 54.8 | 99.98 | -0.62 | 129 773 | 99.01 | 100.95 | 7.56 | 3.82 | 0.48 | //BB | энергетика | |
| Мосэнерго3 | 5 000 R | 10.25 | 02.12.11 | 06.12.12 | 28.11.14 | 16.0 | 39.9 | 104.30 | 0.30 | 2 | 104.00 | 104.30 | 6.72 | 4.90 | 1.16 | //BB | энергетика | |
| МОЭК-01 | 3 500 R | 6.35 | 27.10.11 | | 25.07.13 | | 23.6 | | | | | | | | | BB+/BB | энергетика | |
| МОЭСК-01 | 6 000 R | 8.05 | 06.09.11 | | 06.09.11 | | 0.6 | 100.09 | | | 100.00 | 100.18 | 6.28 | 4.01 | 0.05 | | энергетика | |
| МРСК Ур.01 | 1 000 R | 8.60 | 22.11.11 | | 22.05.12 | | 9.3 | | | | 88.10 | | | | | | энергетика | |
| МРСК Юга 2 | 6 000 R | 17.50 | 30.08.11 | 01.09.11 | 26.08.14 | 0.0 | 36.8 | 100.18 | 0.10 | 61 488 | 100.00 | 100.20 | 10.07 | 8.71 | 0.03 | | энергетика | |
| МТС 01 | 10 000 R | 7.00 | 20.10.11 | | 17.10.13 | | 26.4 | 93.00 | | | 86.04 | 99.95 | 10.98 | 3.75 | 1.80 | BB+/Ba2/BB | телеком | |
| МТС 02 | 10 000 R | 7.75 | 25.10.11 | | 20.10.15 | | 50.8 | 100.50 | | 101 | 100.00 | 100.50 | 7.75 | 3.84 | 3.31 | BB+/Ba2/BB | телеком | |
| МТС 03 | 4 000 R | 8.00 | 20.12.11 | 20.06.13 | 12.06.18 | 22.0 | 83.0 | 100.00 | | | 98.00 | 102.00 | 8.13 | 3.99 | 1.60 | BB+/Ba2/BB | телеком | |
| МТС 04 | 15 000 R | 7.60 | 15.05.12 | | 13.05.14 | | 33.3 | 99.76 | -1.12 | | 99.01 | 100.50 | | 7.68 | 7.60 | 2.35 | BB+/Ba2/BB | телеком |
| МТС 05 | 15 000 R | 14.25 | 24.07.12 | 26.07.12 | 19.07.16 | 11.0 | 59.9 | 106.35 | -0.08 | 314 704 | 106.00 | 106.43 | 6.93 | 13.36 | 0.88 | BB+/Ba2/BB | телеком | |
| МТС 07 | 10 000 R | 8.70 | 15.11.11 | | 07.11.17 | | 75.8 | 102.25 | -0.35 | 453 021 | 101.85 | 102.30 | | 8.40 | 4.24 | 4.48 | BB+/Ba2/BB | телеком |
| МТС 08 | 15 000 R | 8.15 | 15.11.11 | 12.11.15 | 03.11.20 | 52.0 | 112.2 | 100.50 | -0.46 | 486 | 100.50 | 101.00 | 8.15 | 4.04 | 3.33 | BB+/Ba2/BB | телеком | |
| НацКап-БО-03 | 500 R | 8.20 | 26.12.11 | | 23.06.14 | | 34.7 | 100.00 | | | 99.25 | 100.74 | 8.36 | 4.09 | 2.37 | | финансы | |
| НацКап-БО-04 | 500 R | 8.20 | 26.12.11 | | 23.06.14 | | 34.7 | 100.00 | | | 99.25 | 100.74 | 8.36 | 4.09 | 2.37 | | финансы | |
| НацСтандарт-01 | 1 500 R | 10.00 | 08.09.11 | 09.03.12 | 11.03.14 | 7.0 | 31.2 | 100.10 | | | 100.00 | 100.20 | 10.03 | 5.01 | 0.49 | | банки | |
| НК Альянс БО-01 | 5 000 R | 9.25 | 07.02.12 | | 04.02.14 | | 30.0 | 99.40 | -0.94 | | 98.50 | 100.30 | 9.75 | 4.64 | 2.06 | B//B+ | сырье | |
| НК Альянс-01 | 3 000 R | 14.00 | 14.09.11 | | 14.09.11 | | 0.9 | 100.66 | | | 99.81 | 101.50 | 4.94 | 6.94 | 0.07 | B//B+ | сырье | |
| НК Альянс-03 | 5 000 R | 9.75 | 31.01.12 | 02.08.13 | 21.07.20 | 24.0 | 108.7 | 100.73 | -2.27 | | 98.51 | 102.95 | 9.51 | 4.83 | 1.66 | B//B+ | сырье | |
| НК Альянс-04 | 5 000 R | 8.85 | 13.12.11 | 10.06.16 | 01.06.21 | 59.0 | 119.2 | 100.85 | | 5484 650 | 99.00 | 99.80 | 8.80 | 4.38 | 3.65 | | сырье | |
| НК Альянс-06 | 5 000 R | 8.85 | 16.12.11 | 15.06.16 | 04.12.20 | 59.0 | 113.2 | 100.25 | | 5909 418 | 99.10 | 99.80 | 8.95 | 4.40 | 3.65 | | сырье | |
| НКНХ-04 об | 1 500 R | 10.00 | 26.09.11 | | 26.03.12 | | 7.4 | | | | | | | | | B+/Ba3/ | химия | |
| НЛМК-БО-01 | 5 000 R | 9.75 | 06.12.11 | | 04.12.12 | | 15.8 | 103.00 | | | 102.00 | 104.00 | 7.40 | 4.72 | 1.15 | BB+/Ba1/BBB- | металлургия | |
| НЛМК-БО-05 | 10 000 R | 10.75 | 01.11.11 | | 30.10.12 | | 14.6 | 104.65 | 0.05 | 61 997 | 100.00 | 105.10 | 6.76 | 5.12 | 1.06 | BB+/Ba1/BBB- | металлургия | |
| НЛМК-БО-06 | 10 000 R | 7.75 | 06.09.11 | | 05.03.13 | | 18.8 | 101.15 | 0.65 | | 100.80 | 101.50 | 7.07 | 3.82 | 1.34 | BB+/Ba1/BBB- | металлургия | |
| НОВАТЭК БО-1 | 10 000 R | 7.50 | 27.12.11 | | 25.06.13 | | 22.6 | 101.00 | | | 100.25 | 101.75 | 7.03 | 3.70 | 1.64 | BBB-/Ba2/BBB- | сырье | |
| Новикомбанк-01 | 2 000 R | 9.00 | 24.11.11 | 25.05.12 | 25.11.13 | 9.0 | 27.7 | 100.00 | | 268 134 | 99.50 | 100.90 | 9.16 | 4.51 | 0.68 | /B2/ | банки | |
| Новикомбанк-БО-01 | 3 000 R | 9.50 | 07.01.12 | 07.07.13 | 07.07.14 | 23.0 | 35.1 | 100.00 | | 20 002 | 98.50 | 99.99 | 8.67 | 4.28 | 1.63 | /B2/ | банки | |
| НОМОС 11в | 5 000 R | 7.40 | 04.01.12 | 09.07.12 | 02.07.14 | 11.0 | 35.0 | 100.42 | | 5 800 | 99.90 | 100.65 | 6.90 | 3.68 | 0.82 | BB/Ba3/ | банки | |
| НОМОС 12в | 5 000 R | 8.50 | 24.08.11 | 28.08.13 | 28.08.17 | 25.0 | 73.4 | | | | | | | | | BB/Ba3/ | банки | |
| НОМОС 9в | 5 000 R | 6.25 | 16.12.11 | 15.06.12 | 14.06.13 | 10.0 | 22.2 | 99.00 | -0.47 | 13 110 | 99.00 | 99.25 | 7.64 | 3.15 | 0.76 | BB/Ba3/ | банки | |
| НОМОС БО-01 | 5 000 R | 7.00 | 24.08.11 | 24.02.12 | 24.02.14 | 6.0 | 30.7 | | | | | | | | | BB/Ba3/ | банки | |
| НорНикель БО-03 | 15 000 R | 7.00 | 31.01.12 | | 30.07.13 | | 23.7 | 100.60 | 0.15 | 1 | 100.20 | 100.60 | 6.78 | 3.47 | 1.74 | BBB-/Baa2/BBB- | металлургия | |
| НПК-1 | 3 000 R | 9.25 | 14.10.11 | | 10.07.15 | | 47.4 | 102.50 | | | 102.20 | 102.80 | 8.17 | 2.25 | 1.77 | | транспорт | |
| НС-фин.-БО-01 | 2 000 R | 10.50 | 04.11.11 | | 02.05.14 | | 32.9 | | | | 104.00 | | | | | | банки | |
| НФК-БО-01 | 2 000 R | 10.00 | 15.10.11 | | 15.04.14 | | 32.4 | 99.48 | -0.53 | | 99.20 | 99.75 | 10.50 | 5.04 | 2.10 | /B2/B- | финансы | |
| ОАК-01 | 46 280 R | 8.00 | 13.09.11 | | 17.03.20 | | 104.5 | | | | | | | | | | производство | |
| ОбКондФ-01 | 3 000 R | 10.75 | 16.11.11 | | 16.05.12 | | 9.1 | | | | | | | | | | B// | потреб. тов. |
| ОбКондФ-02 | 3 000 R | 10.50 | 19.10.11 | 22.11.11 | 17.04.13 | 3.0 | 20.3 | | | | | | | | | | B// | потреб. тов. |
| Оборонпром-01 | 21 091 R | 8.00 | 21.10.11 | | 24.04.20 | | 105.7 | | | | | | | | | | | машиностр. |
| ОГК-3 об | 3 000 R | 7.50 | 09.12.11 | | 09.12.11 | | 3.8 | | | | | | | | | | | энергетика |
| ОГК-5 БО-15 | 4 000 R | 7.50 | 20.12.11 | 21.06.12 | 18.06.13 | 10.0 | 22.3 | 100.70 | | 98 356 | 100.00 | 101.10 | 6.68 | 3.71 | 0.77 | /Ba3/ | энергетика | |
| ОГК-5 БО-18 | 5 000 R | 7.10 | 28.12.11 | | 25.06.14 | | 34.7 | | | 100 000 | 98.00 | | | | | | энергетика | |
| ОГК-5 об-1 | 5 000 R | 12.25 | 29.09.11 | | 29.09.11 | | 1.4 | 100.85 | 0.06 | 1 953 | 100.76 | 100.85 | 4.70 | 6.06 | 0.11 | /Ba3/ | энергетика | |
| ОГК-6 01об | 5 000 R | 7.25 | 20.10.11 | | 19.04.12 | | 8.2 | 100.00 | | 620 | 100.00 | 100.40 | 7.36 | 3.62 | 0.61 | | энергетика | |
| ОМЗ - 6 об | 1 600 R | 13.00 | 02.12.11 | 02.12.11 | 31.05.13 | 4.0 | 21.7 | 100.14 | | | 99.01 | 101.26 | 12.72 | 6.47 | 0.26 | /B- | машиностр. | |
| ОМЗ-5 об | 1 500 R | 13.00 | 30.08.11 | | 30.08.11 | | 0.4 | 100.24 | | | 99.51 | 100.97 | 5.49 | 6.47 | 0.03 | /B- | машиностр. | |
| ОТП Банк-02 | 2 500 R | 8.25 | 27.09.11 | | 25.03.14 | | 31.7 | 99.64 | -0.36 | | 99.29 | 100.00 | 8.58 | 4.13 | 2.14 | BB/Ba1/ | банки | |
| ОТП Банк-БО-01 | 5 000 R | 7.95 | 31.01.12 | | 29.07.14 | | 35.9 | 98.50 | -0.10 | | 98.25 | 98.75 | 8.72 | 4.02 | 2.46 | BB/Ba1/ | банки | |
| Парнас-М 2 | 1 000 R | 9.50 | 17.11.11 | | 17.11.11 | | 3.0 | | | | | | | | | | потреб. тов. | |
| Первобанк БО-01 | 1 500 R | 8.10 | 26.10.11 | 25.04.12 | 24.04.13 | 8.0 | 20.5 | | | | | | | | | | /B3/ | банки |
| Первобанк БО-02 | 1 500 R | 8.50 | 13.10.11 | | 10.04.14 | | 32.2 | | | | 99.59 | | | | | | /B3/ | банки |
| Петрокомб5 | 5 000 R | 12.75 | 19.12.11 | 19.12.12 | 21.12.14 | 16.0 | 40.7 | 106.00 | -0.10 | 33 054 | 106.00 | 107.99 | 8.07 | 6.03 | 1.16 | /Ba3/B+ | банки | |
| Петрокомб6 | 3 000 R | 7.75 | 22.08.11 | | 22.08.12 | | 12.3 | | | | | | | | | | /Ba3/B+ | банки |
| Петрокомб7 | 3 000 R | 7.00 | 22.08.11 | | 22.08.12 | | 12.3 | | | | | | | | | | /Ba3/B+ | банки |
| Почта-01 | 7 000 R | 8.25 | 27.09.11 | 25.03.14 | 22.03.16 | 32.0 | 55.9 | 100.49 | | | 100.00 | 100.98 | 8.19 | 4.09 | 2.15 | | услуги | |
| Промсвб БО-03 | 5 000 R | 8.60 | 07.02.12 | | 04.02.14 | | 30.0 | 100.40 | -0.41 | | 100.00 | 100.79 | 8.60 | 4.27 | 2.09 | BB-/Ba2/отозван | банки | |
| Промсвб-05 | 4 500 R | 7.75 | 18.11.11 | | 18.05.12 | | 9.1 | 100.05 | -0.35 | 25 430 | 100.06 | 100.50 | 7.80 | 3.86 | 0.68 | BB-/Ba2/отозван | банки | |
| Промсвб-06 | 5 000 R | 8.25 | 08.12.11 | | 17.06.13 | | 22.3 | 99.95 | -0.37 | 500 | 99.55 | 100.25 | 8.28 | 4.12 | 1.58 | | банки | |
| ПромТр02об | 3 000 R | 0.01 | 18.10.11 | | 18.10.11 | | | | | | | | | | | | | |

Рынок рублевых облигаций

| Выпуск | Объем, млн | Купон, % | Дата | | | Месяцев до | | Цена | Изм. | Торговый объем, шт (осн.+РПС) | Котировки | | Доходность, % | | | Дюр, лет | Рейтинг F/M/S | Сектор |
|---|------------|----------|----------|----------|----------|------------|--------|--------|----------|-------------------------------|-----------|---------|---------------|-------|---------------|--------------|---------------|--------|
| | | | купона | оферты | погаш | офрт | погаш | | | | покупка | продажа | офрт | погаш | текущ | | | |
| КОРПОРАТИВНЫЕ РУБЛЕВЫЕ ОБЛИГАЦИИ (продолжение) | | | | | | | | | | | | | | | | | | |
| РЖД-09обл | 15 000 R | 6.90 | 16.11.11 | | 13.11.13 | 27.3 | 100.15 | -0.15 | | 100.00 | 100.30 | | 6.94 | 3.44 | 1.95 | BBB/Baa1/BBB | транспорт | |
| РЖД-10обл | 15 000 R | 15.00 | 08.09.11 | | 06.03.14 | 31.0 | 118.90 | -0.36 | 10 000 | 118.70 | 118.95 | | 6.91 | 6.29 | 1.99 | BBB/Baa1/BBB | транспорт | |
| РЖД-11обл | 15 000 R | 7.80 | 23.11.11 | | 18.11.15 | 51.8 | 100.80 | -0.68 | 22 450 | 100.60 | 100.90 | | 7.72 | 3.86 | 3.38 | BBB/Baa1/BBB | транспорт | |
| РЖД-12обл | 15 000 R | 14.90 | 24.11.11 | 28.11.11 | 16.05.19 | 3.0 | 94.3 | 0.20 | 1814 048 | 102.15 | 102.30 | 5.93 | 7.26 | 0.26 | BBB/Baa1/BBB | транспорт | | |
| РЖД-13обл | 15 000 R | 10.00 | 08.09.11 | | 06.03.14 | 31.0 | 100.16 | 0.01 | 6 325 | 100.16 | 100.25 | | 0.26 | 4.98 | 2.42 | BBB/Baa1/BBB | транспорт | |
| РЖД-14обл | 15 000 R | 9.75 | 11.10.11 | | 07.04.15 | 44.3 | 102.10 | | 4 | 101.80 | 102.10 | | 9.26 | 4.76 | 2.80 | BBB/Baa1/BBB | транспорт | |
| РЖД-15обл | 15 000 R | 10.50 | 26.12.11 | 26.12.12 | 20.06.16 | 17.0 | 58.9 | -0.03 | | 104.43 | 104.70 | 6.99 | 5.01 | 1.20 | BBB/Baa1/BBB | транспорт | | |
| РЖД-16обл | 15 000 R | 7.90 | 12.12.11 | 06.06.16 | 05.06.17 | 58.0 | 70.6 | 0.19 | 835 422 | 100.81 | 100.90 | 7.76 | 3.90 | 3.75 | BBB/Baa1/BBB | транспорт | | |
| РЖД-17обл | 15 000 R | 10.80 | 23.01.12 | 24.07.13 | 16.07.18 | 24.0 | 84.1 | 107.84 | | 107.68 | 108.00 | 6.50 | 4.99 | 1.68 | BBB/Baa1/BBB | транспорт | | |
| РЖД-18обл | 15 000 R | 11.00 | 23.01.12 | 23.07.14 | 15.07.19 | 36.0 | 96.3 | 111.83 | -0.06 | 111.66 | 112.00 | 6.59 | 4.90 | 2.43 | BBB/Baa1/BBB | транспорт | | |
| РЖД-19обл | 15 000 R | 8.15 | 23.01.12 | 16.07.18 | 08.07.24 | 84.0 | 156.9 | 100.84 | | 100.50 | 101.17 | 8.15 | 4.03 | 4.99 | BBB/Baa1/BBB | транспорт | | |
| РЖД-23обл | 15 000 R | 9.00 | 02.02.12 | 05.02.15 | 16.01.25 | 42.0 | 163.3 | 104.09 | -0.72 | 38 534 | 104.00 | 104.24 | 7.74 | 4.31 | 2.84 | BBB/Baa1/BBB | транспорт | |
| РК Казначей-01 | 3 000 R | 10.50 | 25.11.11 | 23.11.12 | 20.11.15 | 15.0 | 51.8 | | | 99.50 | | | | | | банки | | |
| РМК-финанс-03 | 3 000 R | 10.40 | 20.12.11 | 17.12.13 | 15.12.15 | 28.0 | 52.7 | 101.80 | -1.10 | 25 300 | 101.50 | 102.70 | 9.74 | 5.09 | 1.92 | | сырье | |
| РМК-финанс-04 | 5 000 R | 9.00 | 08.12.11 | 10.06.14 | 02.06.16 | 34.0 | 58.3 | 99.92 | | 99.70 | 100.15 | 9.19 | 4.49 | 2.30 | | сырье | | |
| Росбанк БО-01 | 5 000 R | 7.40 | 23.12.11 | 27.06.12 | 21.06.13 | 10.0 | 22.4 | | | | 101.00 | | | | BBB+/Baa3/BB+ | банки | | |
| Росбанк БО-02 | 5 000 R | 8.00 | 08.01.12 | | 08.07.13 | 23.0 | | | | | 102.07 | | | | BBB+/Baa3/BB+ | банки | | |
| Росбанк-А3 | 5 000 R | 6.90 | 05.11.11 | | 06.11.13 | 27.0 | | | | | 100.00 | | | | BBB+/Baa3/BB+ | банки | | |
| Росбанк-А5 | 5 000 R | 7.40 | 05.11.11 | | 07.11.14 | 39.2 | | | | 100.50 | | | | | BBB+/Baa3/BB+ | банки | | |
| Росгосстрах-1 | 4 000 R | 10.00 | 19.01.12 | 23.07.12 | 16.07.15 | 11.0 | 47.6 | 99.42 | 0.17 | | 99.16 | 99.69 | 10.81 | 5.01 | 0.82 | | финансы | |
| Росгосстрах-2 | 5 000 R | 10.50 | 10.11.11 | 12.11.12 | 02.11.17 | 15.0 | 75.6 | 99.90 | -0.70 | 1 100 | 99.50 | 99.90 | 10.75 | 5.24 | 1.05 | | финансы | |
| РосДорБанк-1 | 1 050 R | 10.50 | 08.12.11 | 08.12.11 | 09.12.13 | 4.0 | 28.1 | 99.25 | | | 98.50 | 100.00 | 12.99 | 5.30 | 0.29 | | финансы | |
| Роснано-1 | 8 000 R | 8.90 | 28.12.11 | | 20.12.17 | 77.2 | | | | | | | | | | финансы | | |
| Роснано-2 | 10 000 R | 8.90 | 28.12.11 | | 20.12.17 | 77.2 | | | | | | | | | | финансы | | |
| Роснано-3 | 15 000 R | 8.90 | 28.12.11 | | 20.12.17 | 77.2 | | | | | | | | | | финансы | | |
| Россельб 10 | 5 000 R | 9.00 | 08.02.12 | 10.02.13 | 29.01.20 | 18.0 | 102.9 | 102.42 | | | 102.00 | 102.85 | 7.31 | 4.38 | 1.32 | BBB/Baa1/ | банки | |
| Россельб 11 | 5 000 R | 9.00 | 09.02.12 | 11.02.13 | 30.01.20 | 18.0 | 102.9 | 102.45 | | | 102.00 | 102.90 | 7.30 | 4.38 | 1.33 | BBB/Baa1/ | банки | |
| Россельб 12 | 5 000 R | 7.70 | 12.01.12 | 13.07.15 | 01.07.21 | 48.0 | 120.2 | 100.00 | | 410 400 | 99.00 | 100.00 | 7.82 | 3.84 | 3.17 | BBB/Baa1/ | банки | |
| Россельб 13 | 5 000 R | 7.70 | 13.01.12 | 14.07.15 | 02.07.21 | 48.0 | 120.2 | 100.30 | 0.30 | 124 003 | 99.00 | 100.20 | 7.73 | 3.83 | 3.18 | BBB/Baa1/ | банки | |
| Россельб 14 | 10 000 R | 7.70 | 10.01.12 | 09.07.15 | 29.06.21 | 47.0 | 120.1 | 100.05 | -0.06 | 486 113 | 99.26 | 100.30 | 7.82 | 3.84 | 3.16 | BBB/Baa1/ | банки | |
| Россельб 3 | 10 000 R | 9.25 | 16.02.12 | 17.02.14 | 09.02.17 | 30.0 | 66.7 | 102.00 | | 207 | 102.00 | 104.29 | 8.48 | 4.52 | 2.11 | BBB/Baa1/ | банки | |
| Россельб 4 | 10 000 R | 11.50 | 05.10.11 | 07.10.11 | 27.09.17 | 2.0 | 74.4 | | | | | | | | | BBB/Baa1/ | банки | |
| Россельб 5 | 10 000 R | 13.50 | 06.12.11 | 08.12.11 | 27.11.18 | 4.0 | 88.6 | | | | 99.50 | | | | | BBB/Baa1/ | банки | |
| Россельб 6 | 5 000 R | 7.80 | 19.08.11 | 17.08.14 | 09.02.18 | 36.0 | 78.9 | | | | | | | | | BBB/Baa1/ | банки | |
| Россельб 7 | 5 000 R | 6.85 | 13.12.11 | 11.06.13 | 05.06.18 | 22.0 | 82.8 | 99.80 | | | 99.60 | 100.00 | 7.08 | 3.42 | 1.61 | BBB/Baa1/ | банки | |
| Россельб 8 | 5 000 R | 10.10 | 24.11.11 | 26.11.12 | 14.11.19 | 16.0 | 100.3 | 104.00 | 0.25 | 254 000 | 103.70 | 104.39 | 6.79 | 4.84 | 1.13 | BBB/Baa1/ | банки | |
| Россельб 9 | 5 000 R | 10.10 | 24.11.11 | 26.11.12 | 14.11.19 | 16.0 | 100.3 | 104.00 | | 120 026 | 103.70 | 104.50 | 6.79 | 4.84 | 1.13 | BBB/Baa1/ | банки | |
| Россельб БО-01 | 5 000 R | 7.20 | 31.08.11 | 31.08.12 | 28.08.13 | 13.0 | 24.7 | 100.50 | -0.10 | 17 000 | 100.30 | | 6.76 | 3.57 | 0.92 | BBB/Baa1/ | банки | |
| Россельб БО-05 | 10 000 R | 7.20 | 31.08.11 | 31.08.12 | 28.08.13 | 13.0 | 24.7 | | | 30 000 | | 100.80 | | | | BBB/Baa1/ | банки | |
| Россельб БО-06 | 10 000 R | 6.60 | 01.11.11 | 04.05.12 | 29.10.13 | 9.0 | 26.8 | 99.90 | | 10 000 | 98.00 | 100.10 | 6.76 | 3.29 | 0.65 | BBB/Baa1/ | банки | |
| Ростелеком-01 | 3 000 R | 6.60 | 09.02.12 | | 08.08.13 | 24.0 | | | | 1245 191 | | | | | | BB+/BB- | телеком | |
| Ростелеком-02 | 2 000 R | 10.50 | 17.11.11 | | 17.11.11 | 3.0 | | | | | | | | | | BB+/BB- | телеком | |
| Ростелеком-03 | 3 000 R | 8.50 | 13.09.11 | | 13.03.12 | 6.9 | | | | | | | | | | BB+/BB- | телеком | |
| Ростелеком-04 | 2 000 R | 7.50 | 05.10.11 | | 03.04.13 | 19.8 | | | | | | | | | | BB+/BB- | телеком | |
| Ростелеком-05 | 2 000 R | 7.60 | 30.11.11 | | 30.05.12 | 9.5 | | | | | | | | | | BB+/BB- | телеком | |
| Ростелеком-06 | 2 000 R | 7.80 | 30.11.11 | | 30.05.12 | 9.5 | | | | | | | | | | BB+/BB- | телеком | |
| Ростелеком-07 | 3 000 R | 9.30 | 30.08.11 | | 30.08.11 | 0.4 | | | | | | | | | | BB+/BB- | телеком | |
| Ростелеком-08 | 3 000 R | 6.65 | 06.09.11 | | 03.09.13 | 24.9 | | | | | | | | | | BB+/BB- | телеком | |
| Ростелеком-09 | 2 000 R | 8.10 | 08.09.11 | | 08.12.11 | 3.7 | | | | | | | | | | BB+/BB- | телеком | |
| Ростелеком-10 | 2 000 R | 6.31 | 23.08.11 | | 21.05.13 | 21.4 | | | | | | | | | | BB+/BB- | телеком | |
| Ростелеком-11 | 3 000 R | 11.70 | 02.11.11 | | 24.07.19 | 96.6 | 104.98 | 0.46 | | 104.57 | 105.39 | | 11.12 | 2.78 | 4.42 | BB+/BB- | телеком | |
| Ростелеком-13 | 2 000 R | 11.00 | 19.10.11 | 21.10.11 | 17.10.12 | 2.0 | 14.2 | | | | | | | | | BB+/BB- | телеком | |
| Ростелеком-14 | 1 000 R | 11.40 | 20.10.11 | | 18.10.12 | 14.2 | 102.01 | | 56 | 102.01 | 103.00 | | 9.90 | 2.79 | 1.00 | BB+/BB- | телеком | |
| РСГ-Финанс 01 | 3 000 R | 10.75 | 21.09.11 | 25.12.12 | 18.06.14 | 16.0 | 34.5 | 99.90 | -0.07 | 18 300 | 98.50 | 99.80 | 11.14 | 2.68 | 1.13 | | финансы | |
| РТК-Лизинг БО-01 | 1 500 R | 11.50 | 07.02.12 | 07.08.12 | 06.08.13 | 12.0 | 24.0 | 99.58 | -1.02 | | 99.00 | 100.15 | 12.39 | 5.76 | 0.75 | | финансы | |
| Русал Братск-7 | 15 000 R | 8.30 | 01.09.11 | | 22.02.18 | 79.3 | 98.60 | -0.70 | 132 094 | 98.70 | 98.90 | | 8.77 | 4.20 | 4.56 | | Металлургия | |
| Русал Братск-8 | 15 000 R | 8.50 | 17.10.11 | 13.04.15 | 05.04.21 | 44.0 | 117.3 | 99.45 | 0.45 | 30 491 | 95.07 | 99.45 | 8.86 | 4.26 | 2.88 | | Металлургия | |
| РусГидро-01 | 10 000 R | 8.00 | 24.10.11 | 18.04.16 | 12.04.21 | 57.0 | 117.5 | 100.50 | -0.30 | 52 570 | 99.52 | 101.00 | 8.02 | 3.97 | 3.61 | /Baa3/BBB- | энергетика | |
| РусГидро-02 | 10 000 R | 8.00 | 24.10.11 | 18.04.16 | 12.04.21 | 57.0 | 117.5 | 100.50 | -0.10 | 501 | 100.50 | 100.98 | 8.02 | 3.97 | 3.61 | /Baa3/BBB- | энергетика | |
| РусМоре об | 2 000 R | 12.00 | 15.09.11 | | 14.06.12 | 10.0 | | | | | | | | | | | потреб. тов. | |
| РусСтанд-7 | 5 000 R | 7.50 | 20.09.11 | | 20.09.11 | 1.1 | 100.02 | | | 13 521 | 98.01 | 100.00 | | 7.29 | 3.74 | 0.08 | V+/Baa3/B+ | банки |
| РусСтанд-8 | 5 000 R | 7.75 | 14.10.11 | | 13.04.12 | 8.0 | 99.80 | | | 469 | 99.80 | 100.68 | | 8.20 | 3.87 | 0.59 | V+/Baa3/B+ | банки |
| Русфинанс10 | 2 000 R | 7.90 | 15.11.11 | 19.11.13 | 10.11.15 | 27.0 | 51.5 | | | | | | | | | /Baa2/BB+ | банки | |
| Русфинанс11 | 2 000 R | 7.90 | 16.11.11 | 20.11.13 | 11.11.15 | 28.0 | 51.5 | | | | | | | | | /Baa2/BB+ | банки | |
| Русфинанс8 | 2 000 R | 7.70 | 19.09.11 | 17.09.12 | 14.09.15 | 13.0 | 49.6 | | | | 101.20 | | | | | /Baa2/BB+ | банки | |
| Русфинанс9 | 2 000 R | 7.70 | 20.09.11 | 18. | | | | | | | | | | | | | | |

Рынок рублевых облигаций

| Выпуск | Объем, млн | Купон, % | Дата | | | Месяцев до | | Цена | Изм. | Торговый объем, шт (осн.+РПС) | Котировки | | Доходность, % | | | Дюр, лет | Рейтинг F/M/S | Сектор |
|---|------------|----------|----------|----------|----------|------------|-------|--------|-------|-------------------------------|-----------|---------|---------------|-------|-------|-----------|---------------|--------------|
| | | | купона | оферты | погаш | офрт | погаш | | | | покупка | продажа | офрт | погаш | текущ | | | |
| КОРПОРАТИВНЫЕ РУБЛЕВЫЕ ОБЛИГАЦИИ (продолжение) | | | | | | | | | | | | | | | | | | |
| ФСК ЕЭС-04 | 6 000 R | 7.30 | 06.10.11 | | 06.10.11 | | 1.6 | 100.26 | -0.25 | 35 000 | 100.01 | 100.50 | | 5.37 | 3.63 | 0.13 | /Baa2/BBB | энергетика |
| ФСК ЕЭС-06 | 10 000 R | 7.15 | 27.09.11 | 26.09.13 | 15.09.20 | 26.0 | 110.5 | 100.45 | | 29 800 | 100.15 | 100.75 | 7.01 | 3.55 | 1.82 | /Baa2/BBB | энергетика | |
| ФСК ЕЭС-07 | 5 000 R | 7.50 | 28.10.11 | 27.10.15 | 16.10.20 | 51.0 | 111.6 | 99.65 | 0.15 | 53 701 | 99.60 | 100.00 | 7.72 | 3.75 | 3.34 | /Baa2/BBB | энергетика | |
| ФСК ЕЭС-08 | 10 000 R | 7.15 | 27.09.11 | 26.09.13 | 15.09.20 | 26.0 | 110.5 | 100.42 | | | 100.15 | 100.70 | 7.03 | 3.55 | 1.82 | /Baa2/BBB | энергетика | |
| ФСК ЕЭС-09 | 5 000 R | 7.99 | 28.10.11 | 24.10.17 | 16.10.20 | 75.0 | 111.6 | 100.25 | 0.26 | | 100.00 | 100.50 | 7.86 | 3.87 | 4.56 | /Baa2/BBB | энергетика | |
| ФСК ЕЭС-10 | 10 000 R | 7.75 | 27.09.11 | 24.09.15 | 15.09.20 | 50.0 | 110.5 | 99.99 | -0.16 | 230 294 | 99.65 | 99.99 | 7.89 | 3.86 | 3.24 | /Baa2/BBB | энергетика | |
| ФСК ЕЭС-11 | 5 000 R | 7.99 | 28.10.11 | 24.10.17 | 16.10.20 | 75.0 | 111.6 | 100.25 | | | 100.00 | 100.50 | 8.08 | 3.97 | 4.52 | /Baa2/BBB | энергетика | |
| ФСК ЕЭС-13 | 10 000 R | 8.50 | 03.01.12 | | 22.06.21 | | 119.9 | 102.00 | | 371 050 | 101.65 | 102.40 | | 8.37 | 4.16 | 6.30 | /Baa2/BBB | энергетика |
| ФСК ЕЭС-19 | 20 000 R | 7.95 | 19.01.12 | 18.07.18 | 06.07.23 | 84.0 | 144.7 | 99.60 | -0.40 | 101 503 | 99.60 | 99.70 | 8.17 | 3.98 | 5.01 | /Baa2/BBB | энергетика | |
| ХантМанБанк-02 | 3 000 R | 6.25 | 14.12.11 | 13.06.12 | 12.06.13 | 10.0 | 22.1 | | | | 98.00 | | | | | /Ba3/B+ | банки | |
| ХКФ Банк БО-01 | 3 000 R | 7.18 | 25.10.11 | | 22.04.14 | | 32.6 | 99.60 | | | 99.20 | 100.00 | | 7.55 | 1.80 | 2.28 | BB/Ba3/B+ | банки |
| ХКФ Банк БО-03 | 4 000 R | 7.90 | 25.10.11 | 22.10.13 | 22.04.14 | 27.0 | 32.6 | 99.58 | | | 99.10 | 100.05 | 8.36 | 1.98 | 1.86 | BB/Ba3/B+ | банки | |
| ХКФ Банк-4 | 3 000 R | 7.10 | 12.10.11 | | 12.10.11 | | 1.8 | 99.95 | -0.05 | | 99.90 | 100.00 | | 7.62 | 0.14 | | BB/Ba3/B+ | банки |
| ХКФ Банк-5 | 4 000 R | 8.15 | 19.10.11 | 19.10.11 | 17.04.13 | 2.0 | 20.3 | 100.17 | | 18 807 | 98.00 | 100.00 | 7.30 | 2.03 | 0.16 | BB/Ba3/B+ | банки | |
| ХКФ Банк-6 | 5 000 R | 7.75 | 13.09.11 | 11.12.12 | 10.06.14 | 16.0 | 34.2 | 95.52 | -4.48 | | 90.95 | 100.09 | 11.96 | 2.02 | 1.11 | BB/Ba3/B+ | банки | |
| ХКФ Банк-7 | 5 000 R | 9.00 | 27.10.11 | 30.04.12 | 23.04.15 | 9.0 | 44.8 | | | | | 101.30 | | | | BB/Ba3/B+ | банки | |
| Центр-инв. БО-01 | 1 500 R | 8.40 | 20.12.11 | 20.12.12 | 17.06.14 | 16.0 | 34.5 | 99.85 | | | 99.65 | 100.05 | 8.65 | 4.19 | 1.18 | /B1/ | банки | |
| Центр-инв. БО-05 | 1 000 R | 8.40 | 20.12.11 | 20.12.12 | 17.06.14 | 16.0 | 34.5 | 99.85 | | | 99.65 | 100.05 | 8.65 | 4.19 | 1.18 | /B1/ | банки | |
| Центр-инв2 | 3 000 R | 9.25 | 27.12.11 | 29.06.12 | 24.06.14 | 11.0 | 34.7 | 100.71 | | 500 | 100.71 | 101.05 | 8.45 | 4.58 | 0.78 | /B1/ | банки | |
| Черкизово БО-03 | 3 000 R | 8.25 | 11.11.11 | | 08.11.13 | | 27.1 | 99.24 | | | 98.50 | 99.99 | | 8.81 | 4.14 | 1.87 | /B2/ | потреб. тов. |
| ЧТПЗ 03об | 8 000 R | 8.00 | 25.10.11 | 24.04.12 | 21.04.15 | 8.0 | 44.7 | | | | 96.01 | | | | | /отозван/ | производство | |
| ЧТПЗ БО-01 | 5 000 R | 16.50 | 06.12.11 | 08.12.11 | 04.12.12 | 4.0 | 15.8 | 100.50 | -0.75 | 6 003 | 100.51 | 101.00 | 14.76 | 8.19 | 0.27 | /отозван/ | производство | |
| ЭлемЛиз-02 | 2 300 R | 11.50 | 08.09.11 | | 04.09.14 | | 37.1 | 92.50 | | | 85.00 | 100.00 | | 15.40 | 3.10 | 2.20 | | финансы |
| ЮниКредиБанк-04 | 10 000 R | 7.00 | 15.11.11 | 16.11.12 | 10.11.15 | 15.0 | 51.5 | 99.50 | | | 98.00 | 101.00 | 7.50 | 3.51 | 1.12 | BB/Ba3/B+ | банки | |
| ЮниКредиБанк-05 | 5 000 R | 7.50 | 06.09.11 | 03.09.13 | 01.09.15 | 25.0 | 49.2 | | | | | 100.80 | | | | BB/Ba3/B+ | банки | |
| Юнимилк 01 | 2 000 R | 14.00 | 06.09.11 | | 06.09.11 | | 0.6 | | | | 100.00 | | | | | | | потреб. тов. |
| Ютэйр-Ф 05 | 1 500 R | 9.50 | 27.10.11 | | 21.07.16 | | 60.0 | 103.50 | | | 103.00 | 104.00 | | 8.90 | 2.29 | 3.67 | | транспорт |
| Ютэйр-Ф БО-1 | 1 500 R | 12.50 | 27.09.11 | | 26.03.13 | | 19.5 | 105.00 | | | 104.00 | 105.99 | | 9.43 | 2.97 | 1.33 | | транспорт |
| Ютэйр-Ф БО-2 | 1 500 R | 12.50 | 27.09.11 | | 26.03.13 | | 19.5 | | | | 101.01 | | | | | | | транспорт |
| Ютэйр-Ф БО-3 | 1 500 R | 9.45 | 22.09.11 | | 19.12.13 | | 28.5 | 103.10 | | | 102.50 | 103.70 | | 8.22 | 2.28 | 1.94 | | транспорт |
| Ютэйр-Ф БО-4 | 1 500 R | 9.00 | 28.09.11 | | 26.03.14 | | 31.7 | 100.01 | 0.95 | 470 600 | 98.00 | 102.00 | | 9.30 | 2.24 | 2.13 | | транспорт |
| Ютэйр-Ф БО-5 | 1 500 R | 9.00 | 28.09.11 | | 26.03.14 | | 31.7 | 99.76 | | | 98.02 | 101.49 | | 9.42 | 2.25 | 2.12 | | транспорт |
| Якутскэн БО-01 | 3 000 R | 8.25 | 06.09.11 | | 03.09.13 | | 24.9 | 99.40 | | | 98.00 | 100.80 | | 8.76 | 4.14 | 1.71 | BB// | энергетика |
| Якутскэн02 | 1 200 R | 10.30 | 08.09.11 | | 08.03.12 | | 6.8 | 98.40 | | | 95.00 | 101.80 | | 13.79 | 5.22 | 0.47 | BB// | энергетика |

Рынок рублевых облигаций

| Выпуск | Объем, млн | Купон, % | Дата | | | Месяцев до | | Цена | Изм. | Торговый объем, шт (осн.+РПС) | Котировки | | Доходность, % | | | Дюр, лет | Рейтинг F/M/S | Сектор |
|--|------------|----------|----------|--------|----------|------------|--------|-------|-----------|-------------------------------|-----------|---------|---------------|-------|-------|--------------|---------------|--------|
| | | | купона | оферты | погаш | офрт | погаш | | | | покупка | продажа | офрт | погаш | текущ | | | |
| ГОСУДАРСТВЕННЫЕ И МУНИЦИПАЛЬНЫЕ ОБЛИГАЦИИ | | | | | | | | | | | | | | | | | | |
| Беларусь-01 | 7 000 R | 8.70 | 22.09.11 | | 20.12.12 | 16.3 | 91.01 | -0.49 | 84 | 91.11 | 92.90 | | 17.30 | 2.38 | 1.07 | /B3/B | гос. бумаги | |
| Волгогр06-34005 | 3 000 R | 8.00 | 09.11.11 | | 04.05.16 | 57.4 | 100.32 | 0.14 | | 99.85 | 100.80 | | 7.63 | 3.98 | 2.87 | //BB- | муниципальный | |
| Волгогр064 | 1 000 R | 7.15 | 15.11.11 | | 15.05.12 | 9.0 | 100.38 | | | 100.00 | 100.75 | | 7.26 | 3.75 | 0.68 | //BB- | муниципальный | |
| Волгогр069 | 2 000 R | 8.25 | 07.12.11 | | 04.06.14 | 34.0 | 101.10 | | | 100.00 | 102.20 | | 7.36 | 4.07 | 1.63 | //BB- | муниципальный | |
| ИркОбл31-5 | 2 200 R | 7.70 | 26.10.11 | | 26.10.11 | 2.3 | 100.20 | -0.30 | | 100.00 | 100.39 | | 6.76 | 2.57 | 0.18 | //BB | муниципальный | |
| ИркОбл31-6 | 3 800 R | 9.15 | 23.11.11 | | 22.11.12 | 15.4 | 100.00 | | | 98.00 | 102.00 | | 9.43 | 2.51 | 0.71 | //BB | муниципальный | |
| Казань07 | 2 000 R | 8.75 | 21.09.11 | | 15.12.14 | 40.5 | 101.48 | | | 101.20 | 101.75 | | 7.84 | 2.15 | 1.62 | | муниципальный | |
| КалужОбл-2 | 1 300 R | 8.40 | 29.08.11 | | 29.08.11 | 0.4 | 100.10 | -0.03 | 60 | 100.00 | 100.10 | | 3.42 | 2.04 | 0.03 | BB-/ | муниципальный | |
| КалужОбл-3 | 1 000 R | 8.95 | 01.09.11 | | 29.11.12 | 15.6 | | | | | | | | | | BB-/ | муниципальный | |
| КалужОбл-4 | 1 500 R | 10.01 | 28.09.11 | | 26.06.13 | 22.6 | 101.80 | | | 99.00 | 104.60 | | 8.82 | 2.45 | 1.16 | BB-/ | муниципальный | |
| КалужОбл-5 | 2 500 R | 8.20 | 25.08.11 | | 19.05.16 | 57.9 | | | | | | | | | | BB-/ | муниципальный | |
| Карелия 11 | 800 R | 9.70 | 10.11.11 | | 10.05.12 | 8.9 | | | | | | | | | | BB-/ | муниципальный | |
| Карелия 3 | 2 000 R | 9.91 | 22.09.11 | | 18.06.15 | 46.7 | | | | | | | | | | BB-/ | муниципальный | |
| КОМИ Тв об | 1 000 R | 8.00 | 23.11.11 | | 22.11.13 | 27.6 | 99.85 | -1.15 | | 99.00 | 100.70 | | 8.24 | 4.04 | 1.52 | BB/Ba2/ | муниципальный | |
| КОМИ 8в об | 1 000 R | 7.50 | 04.09.11 | | 03.12.15 | 52.3 | 94.40 | | | 93.00 | 95.80 | | 8.37 | 3.98 | 2.92 | BB/Ba2/ | муниципальный | |
| КОМИ 9в об | 2 100 R | 7.75 | 19.10.11 | | 18.10.14 | 38.6 | 100.00 | | | 99.00 | 101.00 | | 7.47 | 3.89 | 2.24 | BB/Ba2/ | муниципальный | |
| КраснЯрк4 | 10 200 R | 10.89 | 10.11.11 | | 08.11.12 | 14.9 | 102.95 | | 1 000 | 102.76 | 102.95 | | 6.94 | 2.64 | 0.72 | BB+/Ba2/BB+ | муниципальный | |
| ЛенОбл-30б | 1 300 R | 12.00 | 09.12.11 | | 05.12.14 | 40.2 | 113.00 | | 809 | 111.50 | 113.00 | | 7.48 | 5.30 | 2.61 | BB/BB | муниципальный | |
| МГор39-об | 4 800 R | 8.00 | 21.01.12 | | 21.07.14 | 35.6 | 100.00 | | | 98.01 | 102.00 | | 7.47 | 4.03 | 2.48 | BBB/Baa1/BBB | муниципальный | |
| МГор44-об | 5 000 R | 8.00 | 24.12.11 | | 24.06.15 | 46.9 | 99.50 | | 16 335 | 99.30 | 100.20 | | 7.53 | 4.03 | 3.14 | BBB/Baa1/BBB | муниципальный | |
| МГор45-об | 15 000 R | 8.00 | 27.12.11 | | 27.06.12 | 10.5 | 102.00 | | 17 030 | 100.86 | 102.00 | | 5.65 | 3.93 | 0.80 | BBB/Baa1/BBB | муниципальный | |
| МГор48-об | 30 000 R | 8.00 | 11.12.11 | | 11.06.22 | 131.7 | 91.84 | | 1 070 | 91.10 | 92.15 | | 8.03 | 4.37 | 6.90 | BBB/Baa1/BBB | муниципальный | |
| МГор49-об | 25 000 R | 8.00 | 14.12.11 | | 14.06.17 | 70.9 | 96.80 | -0.12 | | 96.10 | 97.50 | | 8.02 | 4.14 | 4.41 | BBB/Baa1/BBB | муниципальный | |
| МГор50-об | 15 000 R | 8.00 | 18.12.11 | | 18.12.11 | 4.1 | 100.95 | | 1 837 | 100.51 | 100.95 | | 5.13 | 3.97 | 0.32 | BBB/Baa1/BBB | муниципальный | |
| МГор53-об | 15 000 R | 8.00 | 01.09.11 | | 01.09.13 | 24.8 | 101.50 | -0.30 | | 101.00 | 102.00 | | 6.58 | 3.97 | 1.75 | BBB/Baa1/BBB | муниципальный | |
| МГор54-об | 15 000 R | 8.00 | 05.09.11 | | 05.09.12 | 12.8 | 101.35 | | | 100.60 | 102.10 | | 6.27 | 3.98 | 0.94 | BBB/Baa1/BBB | муниципальный | |
| МГор56-об | 20 000 R | 8.00 | 22.09.11 | | 22.09.16 | 62.1 | 98.44 | 0.54 | | 1 000 | 94.03 | 99.15 | 7.65 | 4.10 | 3.91 | BBB/Baa1/BBB | муниципальный | |
| МГор61-об | 15 000 R | 15.00 | 03.09.11 | | 03.06.13 | 21.8 | 114.57 | | 4 | 114.00 | 114.77 | | 6.50 | 3.30 | 1.48 | BBB/Baa1/BBB | муниципальный | |
| МГор62-об | 20 000 R | 14.00 | 08.09.11 | | 08.06.14 | 34.2 | 115.67 | -0.63 | 2 300 | 115.68 | 116.22 | | 6.97 | 3.05 | 2.21 | BBB/Baa1/BBB | муниципальный | |
| МГор63-об | 15 000 R | 15.00 | 10.09.11 | | 10.12.13 | 28.2 | 119.00 | | 1 000 | 118.65 | 119.20 | | 6.28 | 3.18 | 1.87 | BBB/Baa1/BBB | муниципальный | |
| МГор66-об | 110 000 R | 8.75 | 23.08.11 | | 23.11.18 | 88.5 | | | | | | | | | | BBB/Baa1/BBB | муниципальный | |
| Мос.обл.7в | 16 000 R | 8.00 | 19.10.11 | | 16.04.14 | 32.4 | 99.99 | -0.21 | 581 761 | 99.75 | 100.00 | | 8.16 | 3.99 | 2.21 | /B1/отозван | муниципальный | |
| Мос.обл.8в | 10 000 R | 9.00 | 13.12.11 | | 11.06.13 | 22.1 | 101.04 | | | 100.70 | 101.38 | | 8.21 | 4.44 | 1.06 | /B1/отозван | муниципальный | |
| Мос.обл.9в | 33 000 R | 18.00 | 27.09.11 | | 15.03.12 | 7.0 | | | | 102.51 | | | | | | /B1/отозван | муниципальный | |
| НижегорОбл3 | 2 000 R | 7.70 | 20.10.11 | | 20.10.11 | 2.1 | 100.55 | | | 100.10 | 101.00 | | 4.46 | 3.82 | 0.16 | V+/отозван/ | муниципальный | |
| НижегорОбл4 | 2 700 R | 8.00 | 21.11.11 | | 17.11.12 | 15.2 | 100.70 | | | 100.00 | 101.40 | | 6.96 | 3.94 | 0.68 | V+/отозван/ | муниципальный | |
| ФФЗ 25063 | 30 000 R | 6.20 | 09.11.11 | | 09.11.11 | 2.8 | 100.43 | | 18 000 | 100.37 | 100.50 | | 4.34 | 1.54 | 0.22 | BBB/Baa1/BBB | гос. бумаги | |
| ФФЗ 25064 | 45 000 R | 11.90 | 19.10.11 | | 18.01.12 | 5.1 | 103.00 | | 14 801 | 102.90 | 103.00 | | 4.71 | 2.88 | 0.39 | BBB/Baa1/BBB | гос. бумаги | |
| ФФЗ 25065 | 46 000 R | 12.00 | 28.09.11 | | 27.03.13 | 19.6 | 110.20 | 0.20 | 1 | 109.61 | 110.20 | | 5.44 | 2.72 | 1.40 | BBB/Baa1/BBB | гос. бумаги | |
| ФФЗ 25067 | 45 000 R | 11.30 | 19.10.11 | | 17.10.12 | 14.2 | 106.25 | | 1155 490 | 106.00 | 106.50 | | 5.84 | 2.65 | 1.04 | BBB/Baa1/BBB | гос. бумаги | |
| ФФЗ 25068 | 45 000 R | 12.00 | 24.08.11 | | 20.08.14 | 36.6 | 114.80 | -0.15 | 256 530 | 114.50 | 114.80 | | 6.61 | 5.21 | 2.36 | BBB/Baa1/BBB | гос. бумаги | |
| ФФЗ 25070 | 44 947 R | 10.00 | 28.09.11 | | 28.09.11 | 1.4 | 100.75 | 0.10 | 120 000 | | | | 3.22 | 4.95 | 0.11 | BBB/Baa1/BBB | гос. бумаги | |
| ФФЗ 25071 | 80 000 R | 8.10 | 30.11.11 | | 26.11.14 | 39.9 | 104.35 | -0.30 | 50 000 | 104.00 | 104.70 | | 6.71 | 3.87 | 2.72 | BBB/Baa1/BBB | гос. бумаги | |
| ФФЗ 25072 | 150 000 R | 7.15 | 25.01.12 | | 23.01.13 | 17.5 | 101.82 | 0.00 | 5 001 | | 101.89 | | 5.89 | 3.50 | 1.31 | BBB/Baa1/BBB | гос. бумаги | |
| ФФЗ 25073 | 150 000 R | 6.85 | 01.02.12 | | 01.08.12 | 11.6 | 101.30 | | 50 000 | 101.10 | 101.38 | | 5.51 | 3.37 | 0.89 | BBB/Baa1/BBB | гос. бумаги | |
| ФФЗ 25075 | 137 604 R | 6.88 | 18.01.12 | | 15.07.15 | 47.6 | 99.35 | -0.45 | 127 249 | 99.26 | 99.49 | | 7.20 | 3.45 | 3.24 | BBB/Baa1/BBB | гос. бумаги | |
| ФФЗ 25076 | 136 261 R | 7.10 | 15.09.11 | | 13.03.14 | 31.3 | 101.55 | 0.00 | 180 503 | 101.45 | 101.55 | | 6.53 | 4.58 | 2.16 | BBB/Baa1/BBB | гос. бумаги | |
| ФФЗ 25077 | 97 232 R | 7.35 | 25.01.12 | | 20.01.16 | 53.9 | 100.25 | -0.43 | 290 350 | 100.25 | 100.40 | | 7.41 | 3.66 | 3.58 | BBB/Baa1/BBB | гос. бумаги | |
| ФФЗ 25078 | 99 736 R | 7.70 | 08.02.12 | | 06.02.13 | 17.9 | 101.25 | | 12 751 | 101.20 | 101.37 | | 5.89 | 3.30 | 1.35 | BBB/Baa1/BBB | гос. бумаги | |
| ФФЗ 25079 | 10 000 R | 6.00 | 07.12.11 | | 03.06.15 | 46.2 | 99.75 | -0.35 | 232 738 | 99.75 | 99.85 | | 7.20 | 3.63 | 3.12 | | гос. бумаги | |
| ФФЗ 26198 | 42 117 R | 6.00 | 03.11.11 | | 02.11.12 | 14.7 | 100.10 | | 19 373 | 100.10 | 100.60 | | 5.89 | 5.99 | 1.09 | BBB/Baa1/BBB | гос. бумаги | |
| ФФЗ 26199 | 44 000 R | 6.10 | 12.10.11 | | 11.07.12 | 10.9 | 100.72 | -0.18 | 30 001 | 100.60 | 100.85 | | 5.37 | 5.11 | 0.83 | BBB/Baa1/BBB | гос. бумаги | |
| ФФЗ 26200 | 50 000 R | 6.10 | 19.10.11 | | 17.07.13 | 23.3 | 100.50 | | 3 350 | 100.00 | 100.50 | | 5.95 | 1.51 | 1.71 | BBB/Baa1/BBB | гос. бумаги | |
| ФФЗ 26202 | 40 000 R | 11.20 | 21.09.11 | | 17.12.14 | 40.6 | 113.60 | 0.20 | 30 005 | 113.35 | 113.60 | | 6.78 | 2.46 | 2.64 | BBB/Baa1/BBB | гос. бумаги | |
| ФФЗ 26203 | 139 560 R | 6.90 | 08.02.12 | | 03.08.16 | 60.4 | 97.90 | -0.40 | 320 001 | 97.85 | 98.05 | | 7.55 | 3.52 | 3.97 | BBB/Baa1/BBB | гос. бумаги | |
| ФФЗ 26204 | 63 488 R | 7.50 | 22.09.11 | | 15.03.18 | 80.0 | 99.11 | -0.54 | 314 176 | 99.11 | 99.40 | | 7.82 | 3.77 | 4.78 | BBB/Baa1/BBB | гос. бумаги | |
| ФФЗ 26205 | 17 213 R | 7.60 | 26.10.11 | | 14.04.21 | 117.6 | 99.30 | -0.20 | 65 000 | 99.20 | 99.34 | | 7.85 | 4.11 | 6.33 | BBB/Baa1/BBB | гос. бумаги | |
| ФФЗ 26206 | 11 736 R | 7.40 | 21.12.11 | | 14.06.17 | 70.9 | 99.00 | -0.50 | 347 585 | 98.60 | 99.27 | | 7.76 | 4.01 | 4.42 | | гос. бумаги | |
| ФФЗ 46002 | 46 500 R | 8.00 | 08.02.12 | | 08.08.12 | 11.9 | 101.96 | | 200 000 | 101.68 | 102.25 | | 5.27 | 3.91 | 0.68 | BBB/Baa1/BBB | гос. бумаги | |
| ФФЗ 46014 | 29 145 R | 7.00 | 07.09.11 | | 29.08.18 | 85.6 | 96.12 | | 978 593 | 95.00 | 97.25 | | 7.89 | 3.63 | 4.92 | BBB/Baa1/BBB | гос. бумаги | |
| ФФЗ 46017 | 80 000 R | 7.00 | 09.11.11 | | 03.08.16 | 60.4 | 97.38 | | 7456 071 | 96.50 | 98.25 | | 7.39 | 1.79 | 3.61 | BBB/Baa1/BBB | гос. бумаги | |
| ФФЗ 46018 | 128 934 R | 8.00 | 07.09.11 | | 24.11.21 | 125.0 | 94.13 | | 16762 973 | 93.00 | 95.25 | | 8.03 | 2.12 | 6.19 | BBB/Baa1/BBB | гос. бумаги | |
| ФФЗ 46019 | 26 000 R | | | | | | | | | | | | | | | | | |

Рынок еврооблигаций

| Выпуск | Объем, млн | Купон, % | Дата | | | Месяцев до | | Цена | Изм. | Торговый объем, шт | Котировки | | Доходность, % | | | Дюр, лет | Рейтинг F/M/S | Сектор |
|-----------------------|------------|----------|----------|----------|----------|------------|--------|--------|-------|--------------------|-----------|---------|---------------|-------|-------|----------------|---------------|--------|
| | | | купона | оферты | погаш | офрт | погаш | | | | покупка | продажа | офрт | погаш | текущ | | | |
| ЕВРООБЛИГАЦИИ | | | | | | | | | | | | | | | | | | |
| Ak bars-12 | 225 \$ | 10.25 | 03.12.11 | | 03.12.12 | 15.8 | 106.75 | 0.25 | | | | | 4.79 | 4.80 | 1.19 | BB-/Ba3/ | банки | |
| Alfa-Bank-12 | 500 \$ | 8.20 | 25.12.11 | | 25.06.12 | 10.4 | 102.75 | | | | | | 4.86 | 3.99 | 0.81 | BB+/Ba1/BB- | банки | |
| Alfa-Bank-13 | 400 \$ | 9.25 | 24.12.11 | | 24.06.13 | 22.5 | 107.56 | | | | | | 4.92 | 4.30 | 1.69 | BB+/Ba1/BB- | банки | |
| Alfa-Bank-15_03_18 | 600 \$ | 8.00 | 18.09.11 | | 18.03.15 | 43.6 | 104.12 | -0.04 | | | | | 6.68 | 3.84 | 3.00 | BB+/Ba1/BB- | банки | |
| Alfa-Bank-17 | 300 \$ | 8.64 | 22.08.11 | 22.02.12 | 22.02.17 | 6.0 | 67.2 | 0.00 | | | 8.63 | | 4.32 | 4.07 | 0.47 | BB+/Ba1/BB- | банки | |
| Alfa-Bank-17_09_25 | 1000 \$ | 7.88 | 25.09.11 | | 25.09.17 | 74.3 | 101.59 | -0.25 | | | | | 7.54 | 3.88 | 4.65 | BB+/Ba1/BB- | банки | |
| Alfa-Bank-21 | 1000 \$ | 7.75 | 28.10.11 | | 28.04.21 | 118.0 | 97.92 | -0.33 | | | | | 7.14 | 3.96 | 6.55 | BB+/Ba1/BB- | банки | |
| Alliance Oil-15 | 350 \$ | 9.88 | 11.09.11 | | 11.03.15 | 43.4 | 105.61 | -0.21 | | | | | 8.03 | 4.68 | 2.87 | B-/B+ | сырье | |
| Alrosa-14 | 500 \$ | 8.88 | 17.11.11 | | 17.11.14 | 39.6 | 112.54 | -0.14 | | | | | 4.66 | 3.94 | 2.80 | BB-/Ba3/BB- | сырье | |
| Alrosa-20 | 1000 \$ | 7.75 | 03.11.11 | | 03.11.20 | 112.2 | 107.42 | -0.56 | | | | | 6.66 | 3.61 | 6.49 | BB-/Ba3/BB- | сырье | |
| Bank St-Petersburg-17 | 100 \$ | 10.50 | 25.01.12 | | 25.07.17 | 72.3 | 101.50 | -0.13 | | | | | 11.34 | 5.17 | 4.22 | /Ba3/ | банки | |
| BoM-13 | 500 \$ | 7.34 | 13.11.11 | | 13.05.13 | 21.1 | 104.06 | 0.20 | | | | | 4.86 | 3.52 | 1.60 | BBB-/Ba2/ | банки | |
| BoM-15 | 300 \$ | 7.50 | 25.11.11 | | 25.11.15 | 52.0 | 97.81 | 0.06 | | | | | 8.11 | 3.83 | 3.52 | BBB-/Ba2/ | банки | |
| BoM-15_03_11 | 750 \$ | 6.70 | 11.09.11 | | 11.03.15 | 43.4 | 102.82 | 0.00 | | | | | 5.81 | 3.26 | 3.06 | BBB-/Ba2/ | банки | |
| BoM-17 | 400 \$ | 6.81 | 10.11.11 | | 10.05.17 | 69.7 | 97.23 | -0.77 | | | | | 7.41 | 3.50 | 4.57 | BBB-/Ba2/ | банки | |
| Credit Europe Bank-13 | 300 \$ | 7.75 | 20.11.11 | | 20.05.13 | 21.4 | | | | | | | | | | /Ba3/ | банки | |
| EURDEV-14 | 500 \$ | 7.38 | 29.09.11 | | 29.09.14 | 37.9 | 108.01 | -0.31 | | | | | 4.58 | 3.41 | 2.72 | BBB/A3/BBB | банки | |
| Eurochem12 | 300 \$ | 7.88 | 21.09.11 | | 21.09.12 | 13.3 | 101.70 | -0.05 | | | | | 6.23 | 3.87 | 1.00 | BB/BB | химия | |
| Evrax-04_18 | 850 \$ | 6.75 | 27.10.11 | | 27.04.18 | 81.5 | 96.88 | -0.80 | | | | | 7.34 | 3.48 | 5.17 | BB-/B1/B | металлургия | |
| Evrax-13 | 1050 \$ | 8.88 | 24.10.11 | | 24.04.13 | 20.5 | 106.68 | -0.05 | | | | | 4.70 | 4.16 | 1.53 | BB-/B1/B | металлургия | |
| Evrax-15 | 750 \$ | 8.25 | 10.11.11 | | 10.11.15 | 51.5 | 106.38 | -0.20 | | | | | 6.50 | 3.88 | 3.49 | /Ba3/BB- | металлургия | |
| Evrax-18 | 550 \$ | 9.50 | 24.10.11 | | 24.04.18 | 81.4 | 111.78 | -0.44 | | | | | 7.24 | 4.25 | 4.88 | BB-/B1/B | металлургия | |
| Gazprom-12 | 1000 € | 4.56 | 09.12.11 | | 09.12.12 | 16.0 | 101.82 | -0.04 | | | | | 3.09 | 4.48 | 1.25 | BBB/Baa1/BBB | сырье | |
| Gazprom-12 JPY | 30000 ¥ | 2.89 | 15.11.11 | | 15.11.12 | 15.2 | 100.61 | | | | | | 2.39 | 1.44 | 1.21 | BBB/Baa1/BBB | сырье | |
| Gazprom-13 | 1750 \$ | 9.63 | 01.09.11 | | 01.03.13 | 18.7 | 110.24 | -0.19 | | | | | 2.77 | 4.37 | 1.39 | BBB/Baa1/BBB | сырье | |
| Gazprom-13 GBP | 800 G | 6.58 | 31.10.11 | | 31.10.13 | 26.8 | 105.77 | -0.06 | | | | | 3.75 | 6.22 | 1.99 | BBB/Baa1/BBB | сырье | |
| Gazprom-13-2 | 1222 \$ | 4.51 | 22.01.12 | | 22.07.13 | 23.5 | | | | | | | | | | BBB/Baa1/BBB | сырье | |
| Gazprom-13-5 | 400 \$ | 7.34 | 11.10.11 | | 11.04.13 | 20.1 | 107.25 | -0.09 | | | | | 2.81 | 3.42 | 1.53 | BBB/Baa1/BBB | сырье | |
| Gazprom-13-6 | 500 \$ | 7.51 | 31.01.12 | | 31.07.13 | 23.8 | 108.90 | -0.01 | | | | | 2.78 | 3.45 | 1.83 | BBB/Baa1/BBB | сырье | |
| Gazprom-14 | 780 € | 5.03 | 25.02.12 | | 25.02.14 | 30.7 | 103.70 | -0.02 | | | | | 3.43 | 4.85 | 2.34 | BBB/Baa1/BBB | сырье | |
| Gazprom-14_07_31 | 1250 \$ | 8.13 | 31.01.12 | | 31.07.14 | 35.9 | 112.40 | -0.29 | | | | | 3.76 | 3.69 | 2.64 | BBB/Baa1/BBB | сырье | |
| Gazprom-14-2 | 700 € | 5.36 | 31.10.11 | | 31.10.14 | 39.0 | 104.75 | -0.15 | | | | | 3.72 | 5.12 | 2.86 | BBB/Baa1/BBB | сырье | |
| Gazprom-15 | 1000 € | 5.88 | 01.06.12 | | 01.06.15 | 46.1 | 105.83 | -0.17 | | | | | 4.13 | 5.55 | 3.41 | BBB/Baa1/BBB | сырье | |
| Gazprom-15_02_04 | 850 € | 8.13 | 04.02.12 | | 04.02.15 | 42.2 | 112.98 | -0.17 | | | | | 1.91 | 7.19 | 3.03 | BBB/Baa1/BBB | сырье | |
| Gazprom-15_11_29 | 1000 \$ | 5.09 | 29.11.11 | | 29.11.15 | 52.1 | 105.09 | -0.16 | | | | | 3.79 | 2.42 | 3.80 | BBB/Baa1/BBB | сырье | |
| Gazprom-16 | 1350 \$ | 6.21 | 22.11.11 | | 22.11.16 | 64.1 | 110.23 | -0.52 | | | | | 4.03 | 2.82 | 4.46 | BBB/Baa1/BBB | сырье | |
| Gazprom-17 | 500 € | 5.14 | 22.03.12 | | 22.03.17 | 68.1 | 102.40 | -0.36 | | | | | 4.58 | 5.02 | 4.81 | BBB/Baa1/BBB | сырье | |
| Gazprom-17-2 | 500 € | 5.44 | 02.11.11 | | 02.11.17 | 75.6 | 104.18 | -0.39 | | | | | 4.59 | 5.22 | 5.12 | BBB/Baa1/BBB | сырье | |
| Gazprom-18 | 1200 € | 6.61 | 13.02.12 | | 13.02.18 | 79.0 | 108.65 | -0.45 | | | | | 4.94 | 6.08 | 5.24 | BBB/Baa1/BBB | сырье | |
| Gazprom-18-2 | 1100 \$ | 8.15 | 11.10.11 | | 11.04.18 | 80.9 | 118.97 | -0.64 | | | | | 4.78 | 3.42 | 5.15 | BBB/Baa1/BBB | сырье | |
| Gazprom-19 | 2250 \$ | 9.25 | 23.10.11 | 23.04.12 | 23.04.19 | 8.0 | 93.5 | 127.15 | -0.79 | | | -24.77 | | | | BBB/Baa1/BBB | сырье | |
| Gazprom-20 | 1250 \$ | 7.20 | 01.02.12 | | 01.02.20 | 103.0 | 110.04 | -0.39 | | | | | 3.87 | 3.27 | 2.98 | BBB/Baa1/BBB | сырье | |
| Gazprom-22 | 1300 \$ | 6.51 | 07.09.11 | | 07.03.22 | 128.5 | 108.93 | -0.40 | | | | | 5.39 | 2.99 | 7.52 | BBB/Baa1/BBB | сырье | |
| Gazprom-34 | 1200 \$ | 8.63 | 28.10.11 | 28.04.14 | 28.04.34 | 33.0 | 276.3 | 128.65 | -1.09 | | | -1.72 | | | | BBB/Baa1/BBB | сырье | |
| Gazprom-37 | 1250 \$ | 7.29 | 16.02.12 | | 16.08.37 | 316.5 | 111.72 | -1.03 | | | | | 6.36 | 3.26 | 12.31 | BBB/Baa1/BBB | сырье | |
| Gazprombank-13 | 500 \$ | 7.93 | 28.12.11 | | 28.06.13 | 22.7 | 106.89 | -0.10 | | | | | 4.05 | 3.71 | 1.72 | /Baa3/BB+ | банки | |
| Gazprombank-14 | 500 \$ | 6.25 | 15.12.11 | | 15.12.14 | 40.5 | 103.14 | 0.09 | | | | | 5.20 | 3.03 | 2.95 | /Baa3/BB+ | банки | |
| Gazprombank-15 | 1000 \$ | 6.50 | 23.09.11 | | 23.09.15 | 49.9 | 103.44 | 0.05 | | | | | 5.55 | 3.14 | 3.48 | /Baa3/BB+ | банки | |
| Gazprombank-16 | 120 \$ | 7.35 | 08.05.12 | | 08.05.16 | 57.5 | | | | | | | | | | /Baa3/BB+ | банки | |
| Gazstream-13 | 647 \$ | 5.63 | 22.01.12 | | 22.07.13 | 23.5 | 103.04 | -0.09 | | | | | 3.97 | 2.73 | 1.81 | BBB/Baa1/BBB | сырье | |
| HCFB-14 | 500 \$ | 7.00 | 18.09.11 | | 18.03.14 | 31.4 | 101.70 | -0.05 | | | | | 6.27 | 3.44 | 2.27 | BB/Ba3/B+ | банки | |
| IIB-13 | 200 \$ | 11.00 | 15.02.12 | | 15.02.13 | 18.2 | | | | | | | | | | D/Caa2/D | банки | |
| Koks-16 | 350 \$ | 7.75 | 23.12.11 | | 23.06.16 | 59.0 | 99.18 | -0.38 | | | | | 7.95 | 3.91 | 3.93 | /B2/B | металлургия | |
| KZOSRU-11 | 200 \$ | 9.25 | 30.10.11 | | 30.10.11 | 2.4 | 102.91 | | | | | | -4.99 | 4.49 | 0.20 | CCC/D | химия | |
| LenSpetsSMU-15 | 150 \$ | 9.75 | 09.11.11 | | 09.11.15 | 51.5 | | | | | | | | | | /B | строительство | |
| Lukoil-14 | 900 \$ | 6.38 | 05.11.11 | | 05.11.14 | 39.2 | 108.58 | -0.28 | | | | | 3.52 | 2.94 | 2.87 | BBB-/Baa2/BBB- | сырье | |
| Lukoil-17 | 500 \$ | 6.36 | 07.12.11 | | 07.06.17 | 70.7 | 107.67 | -0.34 | | | | | 4.82 | 2.95 | 4.81 | BBB-/Baa2/BBB- | сырье | |
| Lukoil-19 | 600 \$ | 7.25 | 05.11.11 | | 05.11.19 | 100.0 | 110.48 | -0.40 | | | | | 5.64 | 3.28 | 6.15 | BBB-/Baa2/BBB- | сырье | |
| Lukoil-20 | 800 \$ | 6.13 | 09.11.11 | | 09.11.20 | 112.4 | 102.80 | -0.68 | | | | | 5.73 | 2.98 | 6.91 | | сырье | |
| Lukoil-22 | 500 \$ | 6.66 | 07.12.11 | | 07.06.22 | 131.5 | 105.56 | -0.57 | | | | | 5.95 | 3.15 | 7.64 | BBB-/Baa2/BBB- | сырье | |
| MBRD-16 | 60 \$ | 10.38 | 10.09.11 | | 10.03.16 | 55.5 | 97.74 | 0.17 | | | | | 11.01 | 5.31 | 3.39 | BB+/B1/ | банки | |
| Metalloinvest-16 | 750 \$ | 6.50 | 21.01.12 | | 21.07.16 | 60.0 | 97.09 | -0.69 | | | | | 7.21 | 3.35 | 4.11 | BB-/Ba3/ | металлургия | |
| Moscow-11 | 374 € | 6.45 | 12.10.11 | | 12.10.11 | 1.8 | 100.63 | 0.00 | | | | | 2.11 | 6.41 | 0.15 | BBB/Baa1/BBB | муниципальный | |
| Moscow-16 | 407 € | 5.06 | 20.10.11 | | 20.10.16 | 63.0 | 101.82 | 0.19 | | | | | 4.60 | 4.97 | 4.40 | BBB/Baa1/BBB | муниципальный | |
| MTS-12 | 400 \$ | 8.00 | 28.01.12 | | 28.01.12 | 5.4 | 101.77 | -0.22 | | | | | 3.93 | 3.93 | 0.44 | BB+/Ba2/BB | телеком | |
| MTS-20 | 750 \$ | 8.63 | 22.12.11 | | 22.06.20 | 107.7 | 109.63 | -0.83 | | | | | 6.57 | 3.93 | 6.43 | BB+/Ba2/BB | телеком | |
| NKNH-12 | 101 \$ | 12.00 | 20.10.11 | | 20.04.12 | 8.2 | 102.02 | 0.09 | | | | | 0.09 | 3.92 | 0.50 | B+/Ba3/ | химия | |
| NKNH-15 | 200 \$ | 8.50 | 22.12.11 | | 22.12.15 | 52.9 | | | | | | | | | | B+/Ba3/ | химия | |
| NMTP-12 | 300 \$ | 7.00 | 17.11.11 | | 17.05.12 | 9.1 | 101.56 | -0.41 | | | | | 4.83 | 3.45 | 0.71 | /Ba1/BB+ | | |

Рынок еврооблигаций

| Выпуск | Объем, млн | Купон, % | Дата | | | Месяцев до | | Цена | Изм. | Торговый объем, шт | Котировки | | Доходность, % | | | Дюр, лет | Рейтинг F/M/S | Сектор |
|------------------------|------------|----------|----------|----------|----------|------------|--------|-------|-----------|--------------------|-----------|---------|---------------|-------|-----------|----------------|---------------|--------|
| | | | купона | оферты | погаш | офрт | погаш | | | | покупка | продажа | офрт | погаш | текущ | | | |
| ЕВРООБЛИГАЦИИ | | | | | | | | | | | | | | | | | | |
| Renaissance-16 | 325 \$ | 11.00 | 21.10.11 | | 21.04.16 | 56.9 | 96.24 | -0.67 | | | | | 12.07 | 5.72 | 3.42 | B/B3/B | банки | |
| RenCap-13 | 225 \$ | 13.00 | 01.10.11 | | 01.04.13 | 19.7 | | | | | | | | | | B/B3/B | банки | |
| Rosbank-12 | 130 \$ | 9.00 | 01.01.12 | | 01.07.12 | 10.6 | 102.50 | 0.00 | | | | | 5.99 | 4.39 | 0.82 | BBB+/Baa3/BBB+ | банки | |
| Rosselkhozbank-12 CHF | 150 C | 6.26 | 30.04.12 | | 30.04.12 | 8.5 | | | | | | | | | | BBB/Baa1/ | банки | |
| Rosselkhozbank-13 | 700 \$ | 7.18 | 16.11.11 | | 16.05.13 | 21.2 | 105.81 | -0.10 | | | | | 3.70 | 3.39 | 1.62 | BBB/Baa1/ | банки | |
| Rosselkhozbank-13 RUB | 30 000 R | 7.50 | 25.09.11 | | 25.03.13 | 19.5 | 100.69 | -0.17 | | | | | 7.03 | 3.72 | 1.45 | BBB/Baa1/ | банки | |
| Rosselkhozbank-14 | 750 \$ | 7.13 | 14.01.12 | | 14.01.14 | 29.3 | 107.14 | -0.22 | | | | | 3.98 | 3.32 | 2.20 | BBB/Baa1/ | банки | |
| Rosselkhozbank-14-2 | 1 000 \$ | 9.00 | 11.12.11 | | 11.06.14 | 34.3 | 112.96 | -0.19 | | | | | 4.08 | 3.98 | 2.48 | BBB/Baa1/ | банки | |
| Rosselkhozbank-16 | 500 \$ | 6.97 | 21.09.11 | 21.09.11 | 21.09.16 | 62.0 | 99.88 | -0.13 | | | | 8.25 | 3.49 | 0.09 | BBB/Baa1/ | банки | | |
| Rosselkhozbank-16 RUB | 32 000 R | 8.70 | 17.09.11 | | 17.03.16 | 55.8 | 103.00 | -0.21 | | | | | 7.90 | 4.22 | 3.61 | BBB/Baa1/ | банки | |
| Rosselkhozbank-17 | 1 250 \$ | 6.30 | 15.11.11 | | 15.05.17 | 69.9 | 106.15 | -0.06 | | | | | 5.05 | 2.97 | 4.74 | BBB/Baa1/ | банки | |
| Rosselkhozbank-18 | 1 000 \$ | 7.75 | 29.11.11 | | 29.05.18 | 82.5 | 114.32 | -0.06 | | | | | 5.21 | 3.39 | 5.29 | BBB/Baa1/ | банки | |
| Rosselkhozbank-21 | 800 \$ | 6.00 | 03.12.11 | | 03.06.21 | 119.2 | 99.27 | -0.13 | | | | | 6.10 | 3.02 | 7.22 | BBB/Baa1/ | банки | |
| RusHydro-15 | 20 000 R | 7.88 | 28.10.11 | | 28.10.15 | 51.1 | 101.14 | -0.10 | | | | | 7.68 | 3.90 | 3.32 | /Baa3/BBB- | энергетика | |
| Russia-15 | 2 000 \$ | 3.63 | 29.10.11 | | 29.04.15 | 45.0 | 103.31 | -0.07 | | | | | 2.68 | 1.75 | 3.42 | BBB/Baa1/BBB | гос. бумаги | |
| Russia-18 | 3 466 \$ | 11.00 | 24.01.12 | | 24.07.18 | 84.4 | 143.23 | 0.01 | | | | | 3.84 | 3.84 | 5.24 | BBB/Baa1/BBB | гос. бумаги | |
| Russia-18 RUB | 90 000 R | 7.85 | 10.09.11 | | 10.03.18 | 79.9 | 104.56 | -0.40 | | | | | 6.97 | 3.75 | 4.94 | BBB/Baa1/BBB | гос. бумаги | |
| Russia-20 | 3 500 \$ | 5.00 | 29.10.11 | | 29.04.20 | 105.9 | 106.20 | 0.04 | | 8 750 | | | 4.14 | 2.35 | 6.97 | BBB/Baa1/BBB | гос. бумаги | |
| Russia-28 | 2 500 \$ | 12.75 | 24.12.11 | | 24.06.28 | 205.2 | 177.34 | -0.19 | | | | | 5.60 | 3.60 | 9.13 | BBB/Baa1/BBB | гос. бумаги | |
| Russia-30 | 21 218 \$ | 7.50 | 30.09.11 | | 31.03.30 | 226.7 | 118.88 | -0.58 | 19571 731 | | | | 4.22 | 3.16 | 5.42 | BBB/Baa1/BBB | гос. бумаги | |
| RusStandard-15 | 200 \$ | 8.88 | 16.12.11 | | 16.12.15 | 52.7 | 98.64 | 0.88 | | | | | 9.26 | 4.50 | 3.47 | B+/Baa3/B+ | банки | |
| RusStandard-16 | 200 \$ | 9.75 | 01.12.11 | | 01.12.16 | 64.4 | 97.75 | 1.25 | | | | | 11.72 | 4.99 | 3.82 | B-/Baa3/B- | банки | |
| RZD-17 | 1 500 \$ | 5.74 | 03.10.11 | | 03.04.17 | 68.5 | 105.70 | -0.22 | | | | | 4.58 | 2.72 | 4.71 | BBB/Baa1/BBB | транспорт | |
| RZD-31 GBP | 350 G | 4.24 | 25.09.11 | | 25.03.31 | 238.6 | 100.70 | 0.11 | | | | | 7.54 | 3.72 | 9.88 | BBB/Baa1/BBB | транспорт | |
| Sberbank-11 | 750 \$ | 5.93 | 14.11.11 | | 14.11.11 | 2.9 | 101.01 | 0.00 | | | | | 1.68 | 2.94 | 0.24 | BBB/Baa1/ | банки | |
| Sberbank-13 | 500 \$ | 6.48 | 15.11.11 | | 15.05.13 | 21.2 | 107.15 | -0.01 | | | | | 2.27 | 3.02 | 1.64 | BBB/Baa1/ | банки | |
| Sberbank-13-2 | 500 \$ | 6.47 | 02.01.12 | | 02.07.13 | 22.8 | 107.36 | 0.01 | | | | | 2.42 | 3.01 | 1.76 | BBB/Baa1/ | банки | |
| Sberbank-14 CHF | 400 C | 3.50 | 12.11.11 | | 12.11.14 | 39.4 | | | | | | | | | | BBB/Baa1/ | банки | |
| Sberbank-15_07 | 1 500 \$ | 5.50 | 07.01.12 | | 07.07.15 | 47.3 | 105.78 | -0.06 | | | | | 3.88 | 2.60 | 3.48 | BBB/Baa1/ | банки | |
| Sberbank-17 | 1 000 \$ | 5.40 | 24.09.11 | | 24.09.17 | 74.3 | 102.91 | -0.22 | | | | | 4.84 | 2.62 | 5.06 | BBB/Baa1/ | банки | |
| Sberbank-21 | 1 000 \$ | 5.72 | 16.12.11 | | 16.06.21 | 119.7 | 99.22 | -0.44 | | | | | 5.81 | 2.88 | 7.36 | BBB/Baa1/ | банки | |
| Severstal-13 | 1 250 \$ | 9.75 | 29.01.12 | | 29.07.13 | 23.7 | 109.56 | -0.15 | | | | | 4.56 | 4.45 | 1.78 | BB-/Baa2/BB | сырье | |
| Severstal-14 | 375 \$ | 9.25 | 19.10.11 | | 19.04.14 | 32.5 | 110.46 | -0.13 | | | | | 5.01 | 4.19 | 2.32 | BB-/Baa2/BB | сырье | |
| Severstal-16 | 500 \$ | 6.25 | 26.01.12 | | 26.07.16 | 60.1 | 98.51 | | | | | | 6.61 | 3.17 | 4.17 | BB-/Baa2/BB | сырье | |
| Severstal-17 | 1 000 \$ | 6.70 | 25.10.11 | | 25.10.17 | 75.3 | 98.61 | -0.49 | | | | | 6.98 | 3.40 | 4.88 | BB-/Baa2/BB | сырье | |
| SINEK-15 | 250 \$ | 7.70 | 03.02.12 | | 03.08.15 | 48.2 | 107.49 | -0.13 | | | | | 5.56 | 3.58 | 3.40 | BBB-/Baa1/ | финансы | |
| Sovkomflot-17 | 800 \$ | 5.38 | 27.10.11 | | 27.10.17 | 75.4 | 99.25 | -0.25 | | | | | 5.52 | 2.71 | 5.12 | BBB-/Baa2/BBB- | транспорт | |
| TCS Finance-14 | 175 \$ | 11.50 | 21.10.11 | | 21.04.14 | 32.6 | 98.83 | -0.05 | | | | | 12.00 | 5.82 | 2.16 | /B1/B | банки | |
| TMK-18 | 500 \$ | 7.75 | 27.01.12 | | 27.01.18 | 78.5 | 97.98 | -0.54 | | | | | 8.16 | 3.96 | 4.95 | /B1/B | производство | |
| TNK-12 | 500 \$ | 6.13 | 20.09.11 | | 20.09.12 | 13.3 | 102.29 | 0.11 | | | | | 3.95 | 2.99 | 1.02 | BBB-/Baa2/BBB- | сырье | |
| TNK-13 | 600 \$ | 7.50 | 13.09.11 | | 13.03.13 | 19.1 | 106.82 | 0.04 | | | | | 3.02 | 3.51 | 1.45 | BBB-/Baa2/BBB- | сырье | |
| TNK-15 | 500 \$ | 6.25 | 02.02.12 | | 02.02.15 | 42.1 | 107.79 | -0.22 | | | | | 3.82 | 2.90 | 3.11 | BBB-/Baa2/BBB- | сырье | |
| TNK-16 | 1 000 \$ | 7.50 | 18.01.12 | | 18.07.16 | 59.9 | 112.82 | -0.44 | | | | | 4.56 | 3.32 | 4.14 | BBB-/Baa2/BBB- | сырье | |
| TNK-17 | 800 \$ | 6.63 | 20.09.11 | | 20.03.17 | 68.0 | 108.72 | -0.49 | | | | | 4.83 | 3.05 | 4.58 | BBB-/Baa2/BBB- | сырье | |
| TNK-18 | 1 100 \$ | 7.88 | 13.09.11 | | 13.03.18 | 80.0 | 114.64 | -0.34 | | | | | 5.21 | 3.44 | 5.07 | BBB-/Baa2/BBB- | сырье | |
| TNK-20 | 500 \$ | 7.25 | 02.02.12 | | 02.02.20 | 103.0 | 110.48 | -0.74 | | | | | 5.67 | 3.28 | 6.38 | BBB-/Baa2/BBB- | сырье | |
| TransCapitalBank-17 | 100 \$ | 10.51 | 18.01.12 | | 18.07.17 | 72.0 | | | | | | | | | | /B1/ | банки | |
| Transneft-12 | 500 \$ | 6.10 | 27.12.11 | | 27.06.12 | 10.5 | 103.14 | -0.13 | | | | | 2.38 | 2.96 | 0.83 | /Baa1/BBB | сырье | |
| Transneft-12-2 | 700 € | 5.38 | 27.12.11 | | 27.06.12 | 10.5 | 101.84 | -0.05 | | | | | 3.18 | 2.64 | 0.83 | /Baa1/BBB | сырье | |
| Transneft-13 | 600 \$ | 7.70 | 07.02.12 | | 07.08.13 | 24.0 | 109.71 | -0.20 | | | | | 2.61 | 3.51 | 1.84 | /Baa1/BBB | сырье | |
| Transneft-14 | 1 300 \$ | 5.67 | 05.09.11 | | 05.03.14 | 31.0 | 105.77 | -0.25 | | | | | 3.29 | 2.68 | 2.32 | /Baa1/BBB | сырье | |
| Transneft-18 | 1 050 \$ | 8.70 | 07.02.12 | | 07.08.18 | 84.9 | 123.56 | -0.50 | | | | | 4.70 | 3.52 | 5.41 | /Baa1/BBB | сырье | |
| URSA-11-1 | 130 \$ | 12.00 | 30.12.11 | | 30.12.11 | 4.5 | 102.50 | 0.00 | | | | | 4.99 | 5.85 | 0.36 | B+/Baa3/ | банки | |
| URSA-11-2 | 300 € | 8.30 | 16.11.11 | | 16.11.11 | 3.0 | 100.88 | -0.01 | | | | | 4.42 | 8.23 | 0.24 | B+/Baa3/ | банки | |
| UTK-13 CLN | 3 500 R | 9.00 | 04.12.11 | | 04.06.13 | 21.9 | | | | | | | | | | /B1/B | телеком | |
| VEB-16 CHF | 400 C | 3.75 | 17.02.12 | | 17.02.16 | 54.8 | 101.31 | 0.31 | | | | | 3.40 | 3.70 | 4.08 | BBB/Baa1/BBB | банки | |
| VEB-17 | 600 \$ | 5.45 | 22.11.11 | | 22.11.17 | 76.3 | 102.04 | -0.15 | | | | | 5.07 | 2.67 | 5.20 | BBB/Baa1/BBB | банки | |
| VEB-20 | 1 600 \$ | 6.90 | 09.01.12 | | 09.07.20 | 108.3 | 107.96 | -0.22 | | | | | 5.75 | 3.20 | 6.65 | BBB/Baa1/BBB | банки | |
| VEB-25 | 1 000 \$ | 6.80 | 22.11.11 | | 22.11.25 | 173.7 | 103.35 | -0.45 | | | | | 6.44 | 3.29 | 9.00 | BBB/Baa1/BBB | банки | |
| Vimpelcom-11 | 300 \$ | 8.38 | 22.10.11 | | 22.10.11 | 2.2 | 101.03 | -0.04 | | | | | 2.51 | 4.14 | 0.18 | /Baa3/BB- | телеком | |
| Vimpelcom-13 | 1 000 \$ | 8.38 | 30.10.11 | | 30.04.13 | 20.7 | 106.31 | -0.17 | | | | | 4.47 | 3.94 | 1.55 | /Baa3/BB- | телеком | |
| Vimpelcom-14 | 200 \$ | 4.25 | 29.09.11 | | 29.06.14 | 34.9 | 100.60 | 0.19 | | | | | 4.04 | 1.06 | 2.64 | /Baa3/BB- | телеком | |
| Vimpelcom-16 | 600 \$ | 8.25 | 23.11.11 | | 23.05.16 | 58.0 | 105.56 | -0.41 | | | | | 6.86 | 3.91 | 3.86 | /Baa3/BB- | телеком | |
| Vimpelcom-16_02_02 | 500 \$ | 6.49 | 02.02.12 | | 02.02.16 | 54.3 | 99.15 | -0.68 | | | | | 6.72 | 3.27 | 3.80 | /Baa3/BB- | телеком | |
| Vimpelcom-17 | 500 \$ | 6.25 | 01.03.12 | | 01.03.17 | 67.4 | 96.32 | -0.66 | | | | | 7.06 | 4.36 | 4.55 | /Baa3/BB- | телеком | |
| Vimpelcom-18 | 1 000 \$ | 9.13 | 30.10.11 | | 30.04.18 | 81.6 | 108.22 | -0.80 | | | | | 7.54 | 4.22 | 4.92 | /Baa3/BB- | телеком | |
| Vimpelcom-21 | 1 000 \$ | 7.75 | 02.02.12 | | 02.02.21 | 115.2 | 98.16 | -1.03 | | | | | 8.03 | 3.95 | 6.56 | /Baa3/BB- | телеком | |
| Vimpelcom-22 | 1 500 \$ | 7.50 | 01.03.12 | | 01.03.22 | 128.3 | 95.13 | -1.67 | | | | | 8.20 | 5.30 | 7.02 | /Baa3/BB- | телеком | |
| Vostok Express Bank-17 | 43 \$ | 11.00 | 27.12.11 | | 27.06.17 | 71.3 | | | | | | | | | | | | |

Департамент по операциям с долговыми инструментами

Исполнительный директор, руководитель департамента

Борис Гинзбург, ginzburgbi@uralsib.ru

Управление продаж и торговли

Руководитель управления

Сергей Шемардов, she_sa@uralsib.ru

Управление продаж

Елена Довгань, dov_en@uralsib.ru
Анна Карпова, karpovaam@uralsib.ru
Екатерина Кочемазова, kochemazovaea@uralsib.ru
Дмитрий Попов, popovdv@uralsib.ru
Алексей Соколов, sokolovav@uralsib.ru

Алексей Соколов, sokolovav@uralsib.ru
Дэниэл Фельцман, feltsmant@uralsib.ru

Управление торговли

Вячеслав Чалов, chalovvg@uralsib.ru
Наталья Храброва, khrabrovann@uralsib.ru
Александр Глебов, glebovav@uralsib.ru

Управление по рынкам долгового капитала

Корпоративные выпуски

Артемий Самойлов, samojlova@uralsib.ru
Виктор Орехов, ore_vv@uralsib.ru
Дарья Сонюшкина, sonyushkinada@uralsib.ru
Алексей Чекушин, chekushinay@uralsib.ru

Региональные выпуски

Кирилл Иванов, ivanovkv@uralsib.ru
Александр Маргеев, margeevas@uralsib.ru

Сопровождение проектов

Гюзель Тимошкина, tim_gg@uralsib.ru
Галина Гудыма, gud_gi@uralsib.ru
Наталья Грищенко, grischenkovane@uralsib.ru
Антон Кулаков, kulakovak@uralsib.ru
Ольга Степаненко, stepanenkaa@uralsib.ru

Аналитическое управление

Руководитель управления

Константин Чернышев, che_kb@uralsib.ru

Дирекция анализа долговых инструментов

Руководитель Дмитрий Дудкин, dudkindi@uralsib.ru

Заместитель руководителя управления

Вячеслав Смольянинов, smolyaninovv@uralsib.ru

Долговые обязательства

Дмитрий Дудкин, dudkindi@uralsib.ru
Надежда Мырсыкова, myrsikovann@uralsib.ru
Ольга Стерина, sterinaoa@uralsib.ru
Юрий Голбан, golbanyv@uralsib.ru
Антон Табах, tabakhav@uralsib.ru
Андрей Кулаков, kulakovan@uralsib.ru

Нефть и газ

Алексей Кокин, kokinav@uralsib.ru
Юлия Новиченкова, novichenkova@uralsib.ru
Станислав Кондратьев, kondratievsv@uralsib.ru

Стратегия

Вячеслав Смольянинов, smolyaninovv@uralsib.ru
Леонид Слипченко, slipchenkola@uralsib.ru

Экономика

Алексей Девятов, devyatovae@uralsib.ru
Наталья Майорова, mai_ng@uralsib.ru
Ольга Стерина, sterinaoa@uralsib.ru

Банки

Леонид Слипченко, slipchenkola@uralsib.ru
Наталья Майорова, mai_ng@uralsib.ru
Наталья Березина, berezinana@uralsib.ru

Анализ рыночных данных

Вячеслав Смольянинов, smolyaninovv@uralsib.ru
Василий Дегтярев, degtyarevwm@uralsib.ru
Дмитрий Пуш, pushds@uralsib.ru
Максим Недовесов, nedovesovmv@uralsib.ru

Электроэнергетика

Матвей Тайц, tai_ma@uralsib.ru

Металлургия/Горнодобывающая промышленность

Дмитрий Смолин, smolindv@uralsib.ru

Телекоммуникации/Медиа/Информационные технологии

Константин Чернышев, che_kb@uralsib.ru
Константин Белов, belovka@uralsib.ru

Минеральные удобрения/Машиностроение/Транспорт

Артем Егоренков, egorenkovag@uralsib.ru

Потребительский сектор/Недвижимость

Тигран Оганесян, hovhannisyann@uralsib.ru
Александр Шелестович, shelestovich@uralsib.ru

Редакционная группа

Английский язык

Джон Уолш, walshj@uralsib.ru,
Тимоти Халл, hallt@uralsib.ru
Пол Де Витт, dewittpd@uralsib.ru
Хиссам Латиф, latifh@uralsib.ru

Русский язык

Андрей Пятигорский, pya_ae@uralsib.ru
Евгений Гринкрюг, grinkruges@uralsib.ru
Ольга Симкина, sim_oa@uralsib.ru
Анна Разинцева, razintsevaav@uralsib.ru
Степан Чургов, chugrovss@uralsib.ru

Дизайн

Ангелина Шабаринова, shabarinovav@uralsib.ru

Настоящий бюллетень предназначен исключительно для информационных целей. Ни при каких обстоятельствах он не должен использоваться или рассматриваться как оферта или предложение делать оферты. Несмотря на то что данный материал был подготовлен с максимальной тщательностью, УРАЛСИБ не дает никаких прямых или косвенных заверений или гарантий в отношении достоверности и полноты включенной в бюллетень информации. Ни УРАЛСИБ, ни агенты компании или аффилированные лица не несут никакой ответственности за любые прямые или косвенные убытки от использования настоящего бюллетеня или содержащейся в нем информации. Все права на бюллетень принадлежат ООО «УРАЛСИБ Кэпитал», и содержащаяся в нем информация не может воспроизводиться или распространяться без предварительного письменного разрешения. © УРАЛСИБ Кэпитал 2011