Fixed Income Daily

УРАЛСИБ | КЭПИТАЛ

13 января 2012 года

Рублевые выпуски

YTM, %	знач.	Изменение, б.п. за ден.	за мес.	YTD
ОФЗ 46020	8.4	4	32	39
Газпром-11	8.0	20	25	39
Вымпелком-6/7	9.8	35	(10)	133

Сырьевые рынки

	знач.	Изменение, % за ден.	за мес.	YTD
Золото, $/унция	1,650.3	0.5	1.1	16.2
Urals, $/барр.	109.7	(1.5)	0.8	19.0
S&P Металлы, инд.	1,633.6	1.6	5.4	(18.0)
S&P С/х прод., инд.	673.5	(3.8)	2.9	(18.5)

Денежный рынок

RUB млрд.	знач.	Изменение за ден.	за мес.	YTD
REPO in CBR	399.9	(66.8)	45.6	334,112
Corr Accounts	1 022.6	(83.8)	36.0	27.9
Deposits in CBR	316.1	30.3	25.0	(317.1)
		Изменение, б.п.		
NDF 1Y, %	5.80	(6)	(43)	89
MOSPrime O/N, %	4.71	(8)	(126)	296
		Изменение, %		
USDRUB	31.58	(0.5)	(0.4)	3.4

Индексы

б.п.	знач.	Изменение, б.п. за ден.	за мес.	YTD
Russia 30 - UST 10	247.0	(9)	(26)	94
EMBI + Spread	433.0	(3.1)	18.1	144.5

Индикативные спреды

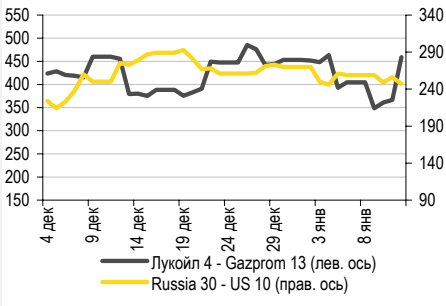

Индикаторы денежного рынка

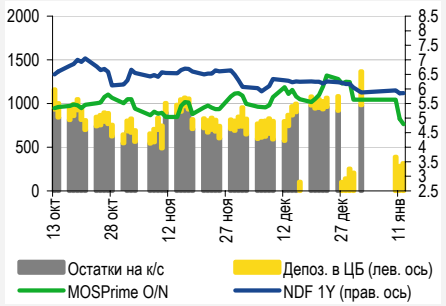

Источники: РТС, ММВБ, Bloomberg, оценки УРАЛСИБа

СТРАТЕГИЯ

Внешний рынок

Вчерашние аукционы по размещению госдолга Италии и Испании оказались чрезвычайно успешными и способствовали снижению доходностей на вторичном рынке. Несмотря на посредственные показатели оборота розничной торговли в США, данные об исполнении федерального бюджета страны за первые три месяца финансового года были восприняты с оптимизмом. Вчера рост в евробондах продолжился, помимо бумаг VimpelCom Ltd и Альфа-Банка, спросом пользовались выпуски Северстали и РСХБ, неплохо выглядели и некоторые выпуски ЛУКОЙЛа. Сегодня мы ожидаем развития позитивной динамики на открытии. ..... *стр. 2*

Внутренний рынок

Вчера в сегменте госбумаг продолжались покупки, а лидерами роста стали бумаги со средней дюрацией. Мы рекомендуем инвесторам обратить внимание на бумаги с дюрацией от трех лет – именно с этой точки кривая ОФЗ предлагает неплохую премию к рублевым свопам. ... *стр. 2*

ДЕНЕЖНЫЙ РЫНОК

Средства на счетах в ЦБ РФ незначительно сократились, однако их общая сумма осталась выше 1,3 трлн руб. В понедельник начинается период налоговых платежей, однако сегодня ситуация, скорее всего, останется стабильной. ..... *стр. 3*

МАКРОЭКОНОМИКА

В 2011 г. профицит текущего счета достиг 101,1 млрд долл., увеличившись за год на 43,8% благодаря росту положительного сальдо торгового баланса на 30,8% до 198,1 млрд долл. Вместе с тем резко возросли масштабы оттока капитала – до 84,2 млрд долл. В 2012 г. мы ожидаем сокращения профицита текущего счета на 24,3% до 76,5 млрд долл. в связи со снижением положительного сальдо торгового баланса. ..... *стр. 4*

НОВОСТИ ЭМИТЕНТОВ

Аптечная сеть 36,6 (NR)

Аптечная сеть 36,6 представила неубедительные операционные результаты за 3 кв. 2011 г., свидетельствующие о снижении нетто-выручки в розничном сегменте вместо ожидавшегося нами восстановления показателя и ускорившемся сокращении сопоставимого покупательского потока квартал к кварталу. ..... *стр. 5*

Банк «Кедр» (B2)

Инвестиционный фонд East Capital Financials Fund продает 18,75% акций банка российской лизинговой компании «Экстролизинг», сделку планируется закрыть до конца июня 2012 г. Ранее ЕБРР также продал принадлежавшие ему 18,75% акций физическому лицу. Таким образом, обе международные организации выходят из капитала банка. Это может грозить ему снижением кредитного рейтинга. Событие нейтрально для облигаций Кедра ввиду их низкой ликвидности. ..... *стр. 5*

НОВАТЭК (BBB-/Baa3/BBB-)

В 4 кв. 2011 г. компания добыла 14,5 млрд куб. м газа – на 33% больше соответствующего прошлогоднего показателя и на 15% выше наших ожиданий. Производство жидких углеводородов выросло на 7% до 1,1 млн т, что на 12% меньше, чем мы ожидали. Облигации компании непривлекательны. ..... *стр. 6*

Мечел (-/B1/-)

Мечел завершил строительство сквозного ж/д пути Улак-Эльга протяженностью 321 км, стоивший компании около 40 млрд руб.. В долгосрочной перспективе это позволит Мечелу эффективно использовать логистический ресурс Эльгинского месторождения. Облигации компании, на наш взгляд, по-прежнему выглядят дорого. ..... *стр. 6*

RUSSIAN INFORMER

Новости и комментарии, относящиеся к рынку акций, см. в нашем ежедневном издании **Russian Informer**.

Тел.: +7 (495) 723-7020 | Интернет: www.uralsibcap.com | Bloomberg: USIB <Go>

Настоящий бюллетень предназначен исключительно для информационных целей. Ни при каких обстоятельствах этот бюллетень не должен использоваться или рассматриваться как оферта или предложение делать оферты. Несмотря на то, что данный материал был подготовлен с максимальной тщательностью, УРАЛСИБ не дает никаких прямых или косвенных заверений или гарантий в отношении достоверности и полноты включенной в бюллетень информации. Ни УРАЛСИБ, ни агенты компании или аффилированные лица не несут никакой ответственности за любые прямые или косвенные убытки от использования настоящего бюллетеня или содержащейся в нем информации. Все права на бюллетень принадлежат ООО «УРАЛСИБ Кэпитал», и содержащаяся в нем информация не может воспроизводиться или распространяться без предварительного письменного разрешения. © УРАЛСИБ Кэпитал 2011

СТРАТЕГИЯ

Внешний рынок

Веселая пятница, 13-е. Вчерашние аукционы по размещению госдолга Италии и Испании оказались чрезвычайно успешными и способствовали снижению доходностей на вторичном рынке. Испания разместила облигации почти на 10 млрд евро – вдвое больше предложенного объема, при снижении доходностей по всей кривой. Доходность по 10-летним облигациям Италии опустилась на 31 б.п. в свете успешного размещения краткосрочных бумаг (доходность снизилась вдвое по сравнению с размещением в начале декабря). Результаты аукциона были восприняты как положительная оценка действий ЕЦБ по поддержанию рынка и программ бюджетной консолидации в Италии и Испании, что способствовало ралли и в других европейских госбумагах. Сегодняшний аукцион по размещению более длинных облигаций Италии должен закрепить успех. Как и ожидалось, на своем вчерашнем заседании ЕЦБ оставил процентную ставку без изменений, взяв паузу после двух снижений в 4 кв. 2011 г. Достаточно позитивные комментарии как правило избыточно осторожного главы ЕЦБ Марио Драги о перспективах европейской экономики также сняли часть напряжения, копившегося последние недели. Несмотря на посредственные показатели оборота розничной торговли в США, данные об исполнении федерального бюджета страны за первые три месяца финансового года были восприняты с оптимизмом. Квартальный дефицит сократился по сравнению с 2010/11 финансовым годом на фоне хороших налоговых поступлений. Намерение администрации Обамы запросить у Конгресса увеличения потолка госдолга было ожидаемым и находится в рамках августовских договоренности с Конгрессом, так что голосование будет техническим. Ожидается, что публикуемые сегодня показатели потребительской уверенности также достигнут максимальных уровней за последние несколько месяцев. С высокой вероятностью первая «пятница, 13-е» нынешнего года вселит оптимизм в участников рынка, а на следующей неделе в центре внимания будут макроэкономические данные из США.

Рост на рынке продолжился, к фаворитам примкнули выпуски Северстали и РСХБ. Вчера спред суверенного выпуска Russia'30 к 10 UST незначительно сократился (на 4 б.п.) до 251 б.п., доходность 10 UST выросла на 2 б.п. до 1,92%, а цена выпуска Russia'30 (YTM 4,4%) повысилась на 17 б.п. до 117% от номинала. На рынке продолжились покупки. Среди бумаг инвестиционного уровня лидер предыдущих дней Газпром уступил пальму первенства евробондам РСХБ: RSHB'17 (YTM 5,7%) и RSHB'18 (YTM 6%) подорожали на 70 б.п., RSHB'21 (YTP 8,5%) прибавили в цене 1,5 п.п. Во втором эшелоне динамичным ростом вновь отметились евробонды VimpelCom – их котировки повысились в среднем на 80–100 б.п. Хорошо выглядели и рекомендованные нами выпуски Альфа-Банка, ALFARU'17 (YTM 8,5%) подорожал еще на полпроцентных пункта, а ALFARU'21 (YTM 9,1%) прибавил в цене почти 80 б.п. К нашим фаворитам вчера также присоединились евробонды Северстали, пользовавшиеся весьма неплохим спросом среди участников рынка: CHMFRU'16 (YTM 7,5%) и CHMFRU'17 (YTM 7,6%) стали дороже на 1 п.п. Стоит отметить и высокий интерес инвесторов к LUKOIL'17 (YTM 5,5%) и LUKOIL'19 (YTM 6,3%), цены которых выросли на 70 б.п. и 60 б.п. соответственно. Сегодня при открытии торгов рост может продолжиться, к этому располагает и внешний фон: азиатские биржи и фьючерсы на американские индексы находятся в зеленой зоне.

Антон Табах, CFA, tabakhav@uralsib.ru
Ольга Стерина, sterinaoa@uralsib.ru

Внутренний рынок

Акцент на средней дюрации. Вчерашняя сессия для сегмента госбумаг вновь сложилась позитивно, большинству выпусков удалось прибавить в цене. Наибольший рост показали бумаги средней дюрации, такие как пятилетние ОФЗ 25077 (YTM 7,7%), цена которых выросла на 36 б.п., и пятилетние ОФЗ 26203 (YTM 7,9%), подорожавших почти на 45 б.п. Стоит отметить и продолжение роста самых ликвидных бумаг в государственном сегменте: котировки семилетних ОФЗ 26204 (YTM 8,2%) поднялись еще на 30 б.п. На днях мы опубликовали отдельную стратегию для сегмента госбумаг, в которой мы рекомендовали инвесторам обратить внимание на выпуски с дюрацией от трех лет – именно с этой точки кривая ОФЗ предлагает неплохую премию к рублевым свопам. Таким образом, в качестве кандидатов на включение в портфель можно рассмотреть прежде всего ОФЗ 26203 (YTM 7,9%), ОФЗ 25077 (YTM 7,7%), ОФЗ 25075 (YTM 7,7%) и ОФЗ 25079 (YTM 7,7%), которые, помимо прочего, в последнее время несколько отставали по темпам роста от того же ОФЗ 26204.

Ольга Стерина, sterinaoa@uralsib.ru

ДЕНЕЖНЫЙ РЫНОК

Ставки МБК продолжают снижаться

Объем средств на счетах в ЦБ незначительно сократился. Остатки на корсчетах кредитных организаций в Банке России снизились на 189 млрд руб. до 958,4 млрд руб., а депозиты банков в ЦБ увеличились на 164,5 млрд руб. до 373,2 млрд руб. Общая сумма остатков на счетах в ЦБ немного уменьшилась, но это не сказалось на рынке межбанковского кредитования – ставки упали на 3–16 б.п. Индикативная ставка MosPrime по однодневным кредитам опустилась на 8 б.п., составив 4,71%. Объем операций РЕПО превысил установленный лимит (10 млрд руб.), составив 11,4 млрд руб., спрос при этом достиг 24,6 млрд руб. Тем не менее средняя однодневная ставка ушла вниз на 3 б.п. до 6,09%. В понедельник начинается период уплаты налогов, таким образом, ставки могут пойти вверх, однако сегодня ситуация, вероятно, останется стабильной.

Совокупные средства банков в ЦБ РФ, млрд руб., и однодневная ставка MosPrime, %

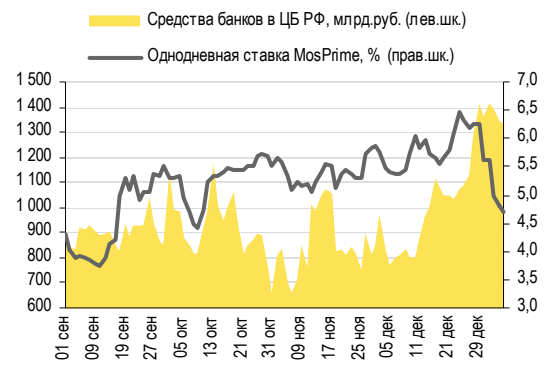

Источники: ЦБ РФ

Объем операций РЕПО с ЦБ и однодневные ставки по РЕПО и на МБК

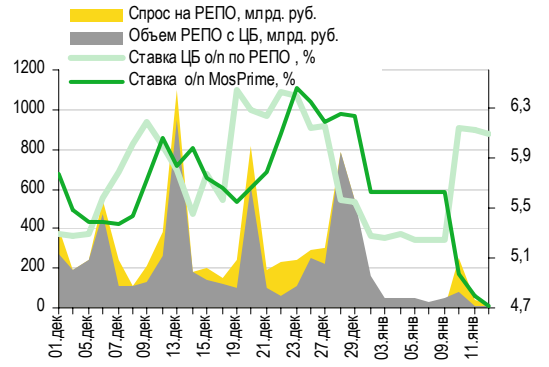

Источники: ЦБ РФ

Рубль укрепился на фоне роста нефтяных цен. Вчера доллар ослаб на валютном рынке – его индекс потерял 0,6%, и благодаря этому рублю удалось потеснить американскую валюту – он прибавил 26 копеек, закрывшись на уровне 31,53 руб./долл. на ММВБ. Евро же, наоборот, укрепился по отношению к рублю, финишировав у отметки 40,45 руб./евро. Бивалютная корзина подешевела на девять копеек до 35,54 руб. Укреплению рубля способствовали рост цен на нефть и продажа валюты экспортерами в преддверии налоговых выплат. Сегодня цены на нефть продолжили расти, и большинство фондовых рынков настроены весьма оптимистично. Экспортеры, вероятно, продолжат продавать валюту, поэтому поддержка рубля сохранится. Мы ожидаем, что сегодня он будет торговаться в диапазоне 31,45–31,50 руб./евро.

Курс руб./долл. и индекс доллара

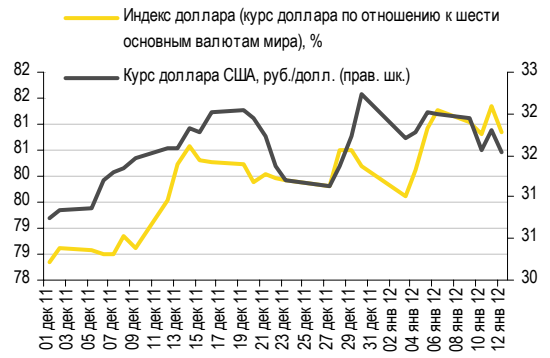

Источники: Bloomberg, ММВБ

Курс евро относительно доллара США и рубля

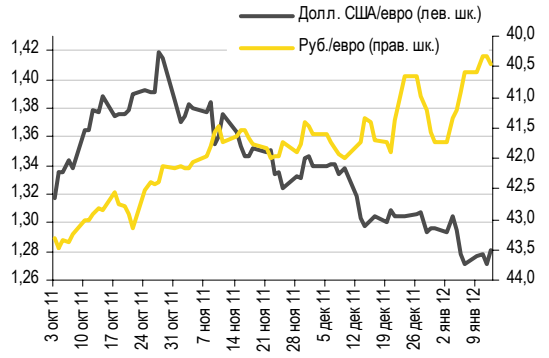

Источники: Bloomberg, ММВБ

Наталья Майорова, mayorovang@uralsib.ru
Антон Табах, CFA, tabakhav@uralsib.ru

МАКРОЭКОНОМИКА

В 2012 г. профицит счета текущих операций сократится

В 2011 г. профицит текущего счета достиг 101,1 млрд долл... По данным Банка России, положительное сальдо счета текущих операций в 2011 г. составило 101,1 млрд долл., а в 4 кв. 2011 г. его значение было равно 29,6 млрд долл. Таким образом, показатель за 2011 г. увеличился на 43,8% *(здесь и далее – год к году, если не указано иное)* и практически совпал с нашим прогнозом (103,6 млрд долл.). Основным фактором роста профицита текущего счета стало увеличение положительного сальдо торгового баланса на 30,8% до 198,1 млрд долл. Вместе с тем резко возросли масштабы оттока капитала –на 151% до 84,2 млрд долл. (более существенный рост показателя наблюдался лишь в 2008 г., в котором Россию покинуло 133,7 млрд долл.).

...показав почти двукратный рост в последнем квартале... Необходимо отметить, что в 4 кв. 2011 г. профицит счета текущих операций за квартал увеличился на 95%, тогда как на протяжении предыдущих двух кварталов показатель демонстрировал отрицательную квартальную динамику. Общий объем экспорта в 2011 г. достиг 521,4 млрд долл. (+30,1%), а максимальные темпы роста зафиксированы в сегменте экспорта газа (+35,3%). Общий объем импорта увеличился на 30% до 323 млрд долл. Сальдо счета операций с капиталом и финансового счета оказалось отрицательным и составило минус 75,3 млрд долл. против минус 25,6 млрд долл. в 2010 г., что объясняется заметно ускорившимся оттоком капитала. Объем прямых иностранных инвестиций возрос на 28,3% и достиг 48,5 млрд долл., в то время как портфельные инвестиции составили минус 4 млрд долл. (–21,5%). Прямые и портфельные инвестиции в зарубежные активы показали более динамичный рост и увеличились на 37,8% до 70 млрд долл.

...однако в 2012 г. ожидается снижение показателя ввиду уменьшения положительного сальдо торгового баланса. Прошлый год прошел под знаком интенсивного оттока капитала из России, масштабы которого превзошли ожидания. Мы полагаем, что в 2012 г. его темпы снизятся, что благотворно отразится на капитальном счете. Однако мы ожидаем сокращения профицита текущего счета на 24,3% до 76,5 млрд долл. по итогам года в связи со снижением положительного сальдо торгового баланса на 9,3% до 179,6 млрд долл. на фоне опережающих темпов роста импорта по сравнению с экспортом. Наш прогноз предполагает весьма скромные темпы роста экспорта, поскольку в 2012 г. мы ожидаем снижения цены нефти Urals почти на 10%, при том что рост импорта будет поддержан увеличением спроса на инвестиционные товары.

В 2012 г. профицит текущего счета сократится в связи со снижением положительного сальдо торогового баланса

Счет текущих операций и торговый баланс, млрд долл., среднегодовая цена Urals, долл./барр.

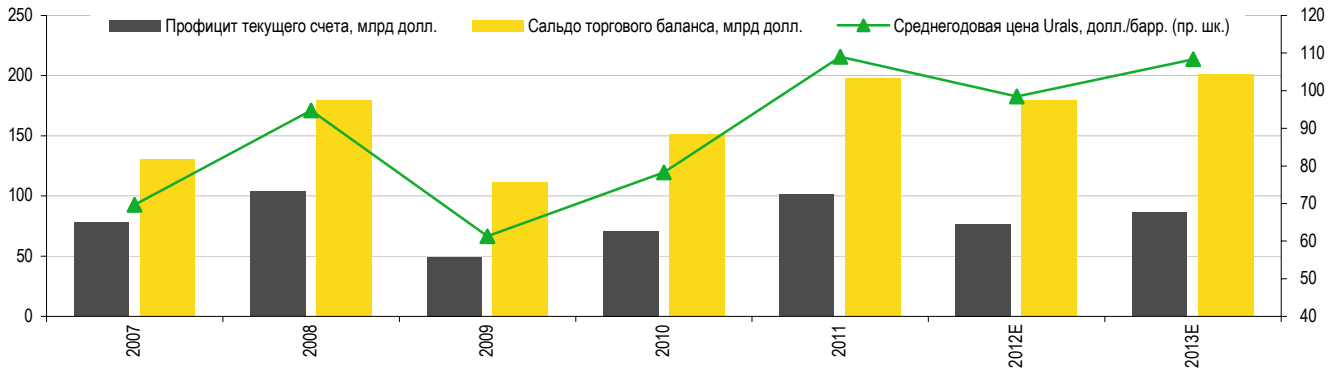

Источники: ЦБ РФ, Bloomberg, оценка УРАЛСИБа

Алексей Девятов, devyatovae@uralsib.ru
Ольга Стерина, sterinaoa@uralsib.ru

НОВОСТИ ЭМИТЕНТОВ

Аптечная сеть 36,6 (NR)

Неубедительные операционные результаты 3 кв. 2011 г.

Вялый рост продаж. Аптечная сеть 36,6 представила неубедительные операционные результаты за 3 кв. 2011 г., свидетельствующие о снижении нетто-выручки в розничном сегменте вместо ожидавшегося нами восстановления показателя и ускорившемся сокращении сопоставимого покупательского потока квартал к кварталу. По итогам 3 кв. 2011 г. нетто-выручка розничного сегмента упала на 3,1% *(здесь и далее – год к году, если не указано иное)* до 3,3 млрд руб. (в долларовом выражении – рост на 2% до 114 млн долл.) в противоположность 1 кв. и 2 кв. 2011 г., когда был зафиксирован рост показателя на 8,6% и 7,4% соответственно. Выручка от непрофильных видов деятельности (включая оптовую торговлю и сеть магазинов «Центр раннего развития») возросла на 5,5%, но ее доля в консолидированном показателе составила лишь 4%. В целом по компании рост продаж составил 6,7%, что значительно уступает показателям 1 и 2 кв. 2011 г. (19,3% и 15,3% соответственно) в связи с продолжающимся оттоком покупателей в сегмент аптек-дискаунтеров.

Сокращение покупательского потока отрицательно сказалось на динамике сопоставимых продаж. Компания показала рост продаж в сопоставимых аптеках на 6,7% (на основе валовых продаж за 2011 г., включая НДС.), на долю которых приходится 82% от общего числа торговых объектов сети. Этому способствовало увеличение сопоставимого среднего чека на 22,7%, что компенсировало 13-процентное сокращение сопоставимого покупательского потока в 3 кв. 2011 г. Компания не представила сопоставимых нетто-показателей (исключая НДС по выручке 2011 г.), но мы предполагаем, что они отрицательные. В отчетном квартале Аптечная сеть закрыла лишь две зрелые аптеки, а открыла 15. На конец отчетного периода сеть насчитывала 996 аптек. В 3 квартале 67 аптек прошли ребрендинг и были вновь открыты, что должно положительно сказаться на динамике продаж в 4 кв. 2011 г. Доля товаров, реализуемых под собственной торговой маркой (СТМ), увеличилась на 3,4 п.п. год к году и на 1,3 п.п. квартал к кварталу до 14,8% от совокупных продаж 3 кв. 2011 г.

Облигации для склонных к риску инвесторов. Несмотря на слабое финансовое положение компании, Аптечная сеть имеет налаженные связи с госбанками, в которых в последнее время она успешно рефинансировала задолженность. После исполнения амортизационных платежей в обращении осталось порядка 800 млн руб. выпуска Аптеки36и6-2, который торгуется с доходностью около 18,5% на 4,5 месяца. На данных уровнях мы считаем выпуск привлекательным для склонных к риску инвесторов, однако негативным фактором является небольшой объем бумаг в обращении.

Тигран Оганесян, hovhannisyan@uralsib.ru
Александр Шелестович, shelestovich@uralsib.ru
Надежда Мырсикова, myrsikovanv@uralsib.ru

Банк «Кедр» (B2)

Международные акционеры выходят из капитала банка

ЕБРР и ECFF продают свои доли. Вчера стало известно, что международный инвестиционный фонд East Capital Financials Fund (ECFF) продает принадлежащие ему с 2006 г. 18,75% акций банка «Кедр» российской лизинговой компании «Экстролизинг». Сделку предполагается закрыть до конца июня 2012 г., ее сумма не разглашается. Ранее сообщалось, что в декабре ЕБРР также продал принадлежавшие ему 18,75% акций банка физическому лицу. Таким образом, теперь оба международных акционера Кедра выходят из его капитала, что, на наш взгляд, снижает привлекательность бондов банка для инвесторов. Мы не исключаем, что продажа акций может повлечь за собой снижения агентством Moody's кредитного рейтинга банка.

Событие нейтрально для облигаций. Мы считаем событие скорее нейтральным для находящегося в обращении выпуска облигаций банка Кедр БО-01 в силу его низкой ликвидности. Выпуск котируется с доходностью порядка 11,75% на один год, и в свете последних новостей мы предпочитаем ему более или менее ликвидные выпуски СКБ БО-03 (YTP 9,3% на 5 мес.) и ВостЭкс БО-02 (YTP 11,0% на 9 мес.), у эмитентов которых остаются в капитале ЕБРР и Baring Vostok CP соответственно и кредитный рейтинг которых по версии Moody's на одну ступень выше.

Надежда Мырсикова, myrsikovanv@uralsib.ru

НОВАТЭК (BBB-/Baa3/BBB-)

Производственные результаты за 4 кв.: добыча газа выше, жидких углеводородов – ниже, чем мы ожидали

Значительный объем добычи газа в 4 кв. 2011 г. НОВАТЭК добыл 14,53 млрд куб. м газа в 4 кв. 2011 г., что на 33% выше, чем годом ранее. Таким образом, суммарная добыча в 2011 г. составила 53,5 млрд куб. м – это предполагает 42-процентный рост показателя (*здесь и далее – год к году*). Производство жидких углеводородов в 4 кв. 2011 г. выросло на 7% до 1,06 млн т, а по итогам года –на 13,5% до 4,1 млн т.

Выручка зависит в первую очередь от продаж газа, а не от объема производства. В 4 кв. 2011 г. НОВАТЭК добыл на 15% больше газа, чем мы ожидали, несмотря на относительно мягкую зиму. Производство газового конденсата в 4 кв. 2011 г. оказалось на 12% ниже нашего прогноза. Это может говорить о том, что содержание жидких углеводородов в добытом газе было меньшим, чем мы ожидали. По нашим расчетам, примерно наполовину 33-процентный рост добычи газа был органическим, а остальной рост обусловлен приобретением 51% Сибнефтегаза в конце 2010 г.

Основным вопросом остается СПГ–проект на Ямале и добыча на соседних месторождениях. Мы ожидаем, что по итогам 2012 г. НОВАТЭК увеличит добычу газа на 5–7%. Однако в среднесрочной перспективе динамика добычи, по нашему мнению, будет зависеть от условий налогообложения и суммы госинвестиций в проект «Ямал СПГ».

Облигации компании непривлекательны. Бумаги эмитента, как на внутреннем, так и на внешнем рынках по-прежнему выглядят не слишком привлекательно, в особенности по сравнению с выпусками других эмитентов нефтегазовой отрасли, например TNK-BP(BBB-/Baa2/BBB-). В случае повышения волатильности на финансовых рынках расширение спреда относительно кривой Газпрома (BBB/Baa1/BBB) более чем на 40–50 б.п. может представлять собой интересную инвестиционную идею.

Предыдущие публикации по теме:

14 ноября 2011 г. НОВАТЭК – Высокие показатели за счет увеличения добычи газа и повышения цен на углеводороды, нейтрально для облигаций. Финансовые результаты за 3кв. и 9 мес. 2011 г. по МСФО http://www.uralsibcap.ru/products/download/111114_FI_NOVATEK_3Q11%20Results.pdf?docid=11863&lang=ru

Алексей Кокин, kokinav@uralsib.ru
Татьяна Днепровская, dneprovskata@uralsib.ru

Мечел (-/B1/-)

Мечел завершил масштабный проект прокладки сквозного ж/д пути до Эльгинского месторождения

Открыто сквозное ж/д сообщение Улак–Эльга протяженностью 321 км. Вчера Мечел сообщил, что, как и планировалось, в декабре 2011 г. завершил прокладку железнодорожного пути к Эльгинскому комплексу. В процессе строительства был уложен 321 км железнодорожного пути. Строительство сквозной железной дороги от станции Улак Байкало-Амурской магистрали до Эльгинского месторождения было начато в феврале 2008 г. Общая пропускная способность пути ожидается на уровне 25 млн т в год. В 3 кв. 2011 г. Мечел ввел в эксплуатацию первоочередной участок Эльгинского месторождения и к концу года добыл около 200 тыс. т угля. До момента завершения прокладки сквозного пути первые партии угля доставлялись большегрузными самосвалами с месторождения до 209 км пути, где была оборудована перевалочная станция. Общий объем инвестиций, направленных на сооружение железнодорожного пути, составил около 40 млрд руб. В средне- и долгосрочной перспективе новость о плановом (что немаловажно, учитывая непростое финансовое положение Мечела) завершении работ по прокладке пути носит положительный характер, так как позволит эффективно использовать логистический ресурс Эльгинского комплекса. Поскольку добыча на Эльгинском месторождении только началась, не следует ожидать сиюминутного влияния этого на результаты компании.

Облигации Мечела непривлекательны. За последний месяц кредитный спред Мечела к ОФЗ расширился со среднего значения 240–260 б.п. до 280–300 б.п., чему во многом способствовало понижение прогноза Moody's по рейтингу (B1) со «стабильного» до «негативного» на фоне риска пробития ковенанта, ограничивающего значение показателя Чистый долг/EBITDA уровнем 3,5. Облигации наиболее близкого по кредитным метрикам Русала торгуются со спредом к ОФЗ в размере около 500 б.п. Кредитный профиль Русала, безусловно, подвержен не меньшим рискам, а его бумаги, в отличие

от облигаций Мечела, не включены в ломбардный список ЦБ РФ, однако, на наш взгляд, разница в оценке спреда завышена, и мы считаем, что она будет сокращаться, в том числе и за счет расширения кредитного спреда Мечела.

Андрей Кулаков, CFA, FRM, kulakovan@uralsib.ru

КАЛЕНДАРЬ ПРЕДСТОЯЩИХ СОБЫТИЙ

Долговой рынок

14 января	Погашение Банк Русский стандарт-2012-А1 (228 млн евро). Погашение Банк Русский стандарт-2012-А2В (71,7 млн евро).
18 января	Погашение ОФЗ-25064 (45 млрд руб.).
19 января	Погашение ЛК Уралсиб-04 (2 млрд руб.). Погашение ЛК Уралсиб-05 (3 млрд руб.).
25 января	Оферта Глобэксбанк БО-02 (5 млрд руб.).

Денежный рынок

16 января	Выплата страховых взносов
18 января	Банки вернут Минфину 171 млрд руб.
20 января	Выплата 1/3 НДС за 4 кв. 2011 г.
25 января	Банки вернут Минфину 170 млрд руб.
25 января	Выплата НДПИ и акцизов
30 января	Выплата налога на прибыль

КАЛЕНДАРЬ ОФЕРТ

Дата оферты	Выпуск	Объем выпуска, млн руб.	Цена оферты, %	Ставка предыдущего купона, %	Новая ставка купона, %	Дата следующей оферты / погашения
25.01.12	Глобэксбанк БО-02	5 000	100	8,1	-	-
31.01.12	Ипотечное Агентство Республики Татарстан-01	1 000	100	8,5	-	-

Рынок рублевых облигаций

Выпуск	Объем, млн	Купон, %	Дата			Месяцев до		Цена	Изм.	Торговый объем, шт	Котировки		Доходность, %			Дюр, лет	Рейтинг F/M/S	Сектор
			купона	оферты	погаш	офрт	погаш				покупка	продажа	офрт	погаш	текущ			
КОРПОРАТИВНЫЕ РУБЛЕВЫЕ ОБЛИГАЦИИ																		
7Контин-2	7,000 R	8.50	14.06.12		14.06.12		5.1				96.05	99.34						Потреб. усл.
Uranium-1	16,500 R	9.75	06.06.12	05.12.16	24.11.21	58.8	118.5				99.50	100.50						МГД
Абсолют-5	1,800 R	8.00	01.02.12	30.07.14	27.07.16	30.6	54.5										BB+/Ba3/	Финансы
Авангард-3	1,500 R	8.00	11.05.12	18.05.12	10.05.13	4.2	15.9	100.00	0.40	231,000		100.10	8.10		7.89	0.30	отзван/B2/	Финансы
АвтоВАЗ-4	5,000 R	0.10	22.05.12	24.05.12	20.05.14	4.4	28.2				90.01	96.68					B-//	Машиностр. и пр.
Автодор-1	3,000 R	9.75	04.12.12		29.11.16		58.6				100.00	100.25						Строительство
АГроСоюз-2	1,500 R	17.00	28.03.12		28.03.12		2.5											Сельск. хоз.
АИЖК 2011 1-1	2,258 R	9.00	15.02.12		15.02.44		385.4											Финансы
АИЖК 2011 1-2	1,129 R	3.00	15.02.12		15.02.44		385.4											Финансы
АИЖК 2011 2-1	7,457 R	8.25	15.03.12		15.09.43		380.4										/Baa3/	Финансы
АИЖК 2011 2-2	7,457 R	6.00	15.03.12		15.09.43		380.4										/Baa3/	Финансы
АИЖК-04	900 R	8.70	01.02.12		01.02.12		0.7				99.80	100.70					/Baa1/BBB	Финансы
АИЖК-05	1,320 R	7.35	15.01.12		15.10.12		9.1										/Baa1/BBB	Финансы
АИЖК-06	2,000 R	7.40	15.01.12		15.07.14		30.1										/Baa1/BBB	Финансы
АИЖК-07	4,000 R	7.68	15.01.12		15.07.16		54.1										/Baa1/BBB	Финансы
АИЖК-08	5,000 R	7.63	15.03.12	25.03.14	15.06.18	26.4	77.1	98.66	1.37	376	96.00	99.90	8.90	8.51	7.69	1.26	/Baa1/BBB	Финансы
АИЖК-09	5,000 R	7.49	15.02.12	15.02.15 C	15.02.17	37.2	61.2	97.37	(0.68)	252	96.65	98.37	9.08	8.84	7.60	1.89	/Baa1/BBB	Финансы
АИЖК-10	6,000 R	8.05	15.02.12		15.11.18		82.2				95.00	98.90					/Baa1/BBB	Финансы
АИЖК-11	10,000 R	8.20	15.03.12		15.09.20		104.2			10,000	96.50	101.95					/Baa1/BBB	Финансы
АИЖК-12	7,000 R	10.75	15.06.12		15.12.13		23.1				104.70	105.00					/Baa1/BBB	Финансы
АИЖК-13	7,000 R	10.75	15.04.12		15.04.18		75.1				112.80	113.50					/Baa1/BBB	Финансы
АИЖК-14	7,000 R	10.75	15.05.12		15.05.23		136.1				115.10	115.29					/Baa1/BBB	Финансы
АИЖК-15	7,000 R	10.75	15.03.12		15.09.28		200.3				114.90	115.14					/Baa1/BBB	Финансы
АИЖК-16	10,000 R	8.25	15.03.12		15.09.21		116.2	96.01	(2.69)	5	96.01	97.00		9.32	8.54	4.93	/Baa1/BBB	Финансы
АИЖК-17	8,000 R	9.05	15.01.12		15.04.22		123.2										/Baa1/BBB	Финансы
АИЖК-18	7,000 R	8.00	15.01.12	18.04.16	15.07.23	51.2	138.1										/Baa1/BBB	Финансы
АИЖК-19	6,000 R	7.70	15.02.12	19.05.15	15.11.25	40.2	166.2	98.25		190	97.00	98.30	8.57		7.74	2.71	/Baa1/BBB	Финансы
АИЖК-20	5,000 R	8.60	15.03.12		15.12.27		191.2				98.50	101.10					/Baa1/BBB	Финансы
АИЖК-23	14,000 R	7.94	15.06.12	17.01.12	15.12.29	0.2	215.2										/Baa1/BBB	Финансы
АиФ-2	1,000 R	12.75	22.06.12		21.12.12		11.3				99.60	100.50						Медиа
АкБарс-5	5,000 R	8.25	17.04.12	24.04.12	15.10.13	3.4	21.1				100.01	100.20					BB/B1/	Финансы
Акрон-2	3,500 R	8.20	22.03.12		19.09.13		20.3				93.51	99.49					B+/B1/	Хим. пром.
Акрон-3	3,500 R	13.85	23.05.12	25.05.12	20.11.13	4.4	22.3	102.30		48,492	101.03	102.60	7.35		13.29	0.34	B+/B1/	Хим. пром.
Акрон-4	3,750 R	7.95	29.05.12	29.05.14	18.05.21	28.5	112.2										B+/B1/	Хим. пром.
Акрон-5	3,750 R	7.95	29.05.12	29.05.14	18.05.21	28.5	112.2				96.60	99.00					B+/B1/	Хим. пром.
Алроса-20	3,000 R	8.95	27.03.12		23.06.15		41.4	100.25	0.25	10,000	100.01	110.05		9.16	8.89	2.74	BB-/Ba3/BB-	МГД
Алроса-21	8,000 R	8.25	22.03.12	25.06.13	18.06.15	17.4	41.2	100.27		254,000	100.50	100.57	8.29		8.19	1.26	BB-/Ba3/BB-	МГД
Алроса-22	8,000 R	8.25	27.03.12	28.06.13	23.06.15	17.5	41.4	100.27	0.07	27,104	100.50	100.59	8.30		8.20	1.27	BB-/Ba3/BB-	МГД
Алроса-23	7,000 R	8.95	22.03.12		18.06.15		41.2	100.22		12,700	100.00	100.80		9.17	8.88	2.73	BB-/Ba3/BB-	МГД
АльфаБанк-1	5,000 R	8.25	07.02.12	06.02.14	02.02.16	24.9	48.7				98.40	99.40					BB+/Ba1/BB	Финансы
АльфаБанк-2	5,000 R	9.25	08.06.12	11.06.13	02.12.16	17.0	58.7										BB+/Ba1/BB	Финансы
АльянсНК БО-1	5,000 R	9.25	07.02.12		04.02.14		24.8	97.87		302	93.25	98.00		10.69	9.08	1.67	B/B+	Нефть и газ
АльянсНК-3	5,000 R	9.75	31.01.12	01.08.13	21.07.20	18.6	102.3	98.00		37,912	96.00	99.49	11.50		9.53	1.27	B/B+	Нефть и газ
АльянсНК-4	5,000 R	8.85	12.06.12	09.06.16	01.06.21	52.9	112.7				90.99	91.00					B//B+	Нефть и газ
АльянсНК-6	7,000 R	8.85	15.06.12	15.06.16	04.06.21	53.1	112.8				90.99	91.00					B//B+	Нефть и газ
АмурМеталл-7	1,380 R	18.00	31.03.12		30.06.12		5.6											МГД
Аптзбиб-2	800 R	18.00	06.03.12		05.06.12		4.8	100.57	0.23	5,282	100.58	100.65		16.69	17.58	0.23		Фармацевтика
АтомЭнПром-6	10,000 R	7.50	15.08.12		15.08.14		31.1				96.00	98.50					//BBB-	Электроэнерг.
Аэрофлот БО-1	6,000 R	7.75	09.04.12		08.04.13		14.9				99.60	100.30					BB+//	Транспорт
Аэрофлот БО-2	6,000 R	7.75	09.04.12		08.04.13		14.9				95.51	100.45					BB+//	Транспорт
БалтИнвБ-2	1,500 R	9.00	15.03.12	20.03.12	10.09.15	2.2	44.0										/B3/	Финансы
БанкМосквы-2	10,000 R	7.55	03.02.12		01.02.13		12.7				99.25	99.75					BBB-/Ba2/	Финансы
БанкСПб БО-1	5,000 R	8.25	10.04.12		09.04.13		14.9										отзван/Ba3/	Финансы
БанкСПб БО-2	5,000 R	7.50	26.03.12	27.03.12	23.09.13	2.5	20.4	99.70	(0.35)	100,028	99.90	100.00	9.13		7.36	0.19	отзван/Ba3/	Финансы
БанкСПб БО-4	3,000 R	8.50	14.06.12	17.12.12	12.12.13	11.2	23.0				99.50	99.80					отзван/Ba3/	Финансы
Башнефть БО-1	10,000 R	9.35	05.06.12	05.12.13	02.12.14	22.8	34.7	100.39	0.10	719,034	100.36	100.43	9.32		9.23	1.61		Нефть и газ
Башнефть-1	15,000 R	12.50	19.06.12	22.12.12	13.12.16	11.3	59.1	103.91	0.32	4,622	103.77	104.00	8.22		11.94	0.84		Нефть и газ
Башнефть-2	15,000 R	12.50	19.06.12	22.12.12	13.12.16	11.3	59.1	103.78	0.12	41,073	103.77	104.00	8.37		11.95	0.84		Нефть и газ
Башнефть-3	20,000 R	12.50	19.06.12	22.12.12	13.12.16	11.3	59.1	103.88		27,840	103.80	103.99	8.25		11.94	0.84		Нефть и газ
Белон-2	2,000 R	0.01	23.02.12		23.02.12		1.4				97.05	99.90						МГД
Бинбанк БО-1	3,000 R	9.85	20.06.12	25.12.12	20.12.14	11.4	35.3										отзван/B2/B-	Финансы
Бинбанк-2	1,000 R	8.85	28.04.12		29.04.13		15.6					100.00					отзван/B2/B-	Финансы
БК Евразия-1	5,000 R	8.40	27.06.12	27.06.16	20.06.18	53.5	77.3	95.00	1.03	2,700	93.00	95.00	10.05		8.81	3.42	BB//	Нефть и газ
БНП Париба-1	2,000 R	7.70	27.03.12		29.03.14		26.5				90.00	100.05					//BBB	Финансы
ВБД БО-1	3,000 R	7.35	13.04.12	17.10.12	11.10.13	9.2	21.0										/отзван/отзван	Потреб. тов.
ВБД БО-2	3,000 R	7.35	13.04.12	17.10.12	11.10.13	9.2	21.0										/отзван/отзван	Потреб. тов.
ВБД БО-3	3,000 R	7.35	13.04.12	17.10.12	11.10.13	9.2	21.0										/отзван/отзван	Потреб. тов.
ВБД БО-6	5,000 R	7.90	28.06.12		27.06.13		17.5					100.00					/отзван/отзван	Потреб. тов.
ВБД БО-7	5,000 R	7.90	28.06.12		27.06.13		17.5										/отзван/отзван	Потреб. тов.
ВБД БО-8	5,000 R	7.35	13.04.12	17.10.12	11.10.13	9.2	21.0										/отзван/отзван	Потреб. тов.
ВБД-3	5,000 R	7.45	29.02.12		27.02.13		13.5	98.50	0.30	13,300	98.30	98.75		9.06	7.36	0.99	/отзван/отзван	Потреб. тов.
ВИА АИЖК-1	3,752 R	8.50	15.03.12		15.03.40		338.3	100.75		1,000	100.40	100.90		9.47	8.38	9.52	/Ba3/	Финансы
Виктория БО-1	2,000 R	8.00	14.02.12		12.02.13		13.1										отзван//	Потреб. усл.
ВК Инвест-1	10,000 R	9.25	20.01.12		19.07.13		18.2	101.00		36,001	101.00	102.00		8.71	8.78	1.28	/Ba3/BB	Телеком
ВК Инвест-3	10,000 R	7.40	10.07.12		08.07.14		29.9	95.90	(0.33)	100,000	95.50	97.99		9.50	7.71	2.11	/Ba3/BB	Телеком
ВК Инвест-6	10,000 R	8.30	17.04.12		13.10.15		45.0			36,000	95.85	96.49					/Ba3/BB	Телеком
ВК Инвест-7	10,000 R	8.30	17.04.12		13.10.15		45.0	96.00	(1.00)	125,000	95.50	96.15		9.82	8.47	2.94	/Ba3/BB	Телеком
ВнешпрБанк БО-1	3,000 R	11.75	30.05.12	05.12.12	30.11.13	10.8	22.6				99.97	100.00					/B2/B	Финансы
ВнешпрБанк-1	1,500 R	10.50	16.05.12		14.11.12		10.1				98.75	99.25					/B2/B	Финансы
ВодоканалСПб-1	2,000 R	8.80	13.06.12		09.12.15		46.9					101.00					/Baa2/BB+	Потреб. усл.
ВостЭкспр БО-1	1,000 R	7.50	08.03.12		07.03.13		13.8										/B1/	Финансы
ВостЭкспр БО-2	2,000 R	10.50	29.03.12	01.10.12	25.09.14	8.6	32.4	99.88	0.08	10,000	99.65	99.90	10.91		10.20	0.62	/B1/	Финансы
ВостЭкспр БО-5	2,000 R	9.00	19.04.12	24.04.12	17.10.13	3.4	21.2				99.81	100.35					/B1/	Финансы

Рынок рублевых облигаций

Выпуск	Объем, млн	Купон, %	Дата			Месяцев до		Цена	Изм.	Торговый объем, шт	Котировки		Доходность, %			Дюр, лет	Рейтинг F/M/S	Сектор
			купона	оферты	погаш	офрт	погаш				покупка	продажа	офрт	погаш	текущ			
КОРПОРАТИВНЫЕ РУБЛЕВЫЕ ОБЛИГАЦИИ																		
ВТБ 24-1ИП	15,000 R	8.65	14.03.12		10.12.14		34.9					100.00					BBB/Baa1/отзван	Финансы
ВТБ 24-2	10,000 R	4.50	07.02.12	13.02.12	05.02.13	1.1	12.8										BBB/Baa1/отзван	Финансы
ВТБ 24-3	6,000 R	5.60	30.05.12	05.06.12	29.05.13	4.8	16.5										BBB/Baa1/отзван	Финансы
ВТБ 24-4	8,000 R	6.90	23.02.12	29.08.12	20.02.14	7.6	25.3										BBB/Baa1/отзван	Финансы
ВТБ БО-1	5,000 R	7.60	16.03.12		15.03.13		14.1	100.10	0.00	150,000	99.95	100.15		7.72	7.55	1.05	BBB/Baa1/BBB	Финансы
ВТБ БО-2	5,000 R	7.60	16.03.12		15.03.13		14.1	99.95	(0.07)	178,043	99.95	100.20		7.86	7.56	1.04	BBB/Baa1/BBB	Финансы
ВТБ БО-5	10,000 R	7.60	16.03.12		15.03.13		14.1	99.97	(0.09)	344,632	100.00	100.13		7.84	7.56	1.05	BBB/Baa1/BBB	Финансы
ВТБ БО-6	10,000 R	8.50	23.03.12	28.12.12	19.12.14	11.5	35.2	100.82	0.10	376,511	100.75	100.94	7.80		8.39	0.85	BBB/Baa1/BBB	Финансы
ВТБ Лизинг-1	3,692 R	7.10	09.02.12	14.05.12	06.11.14	4.0	33.8				99.95	100.15					BBB//BBB	Финансы
ВТБ Лизинг-2	5,385 R	6.45	10.04.12	10.01.13	07.07.15	12.0	41.8				98.75	99.10					BBB//BBB	Финансы
ВТБ Лизинг-3	3,462 R	6.90	13.03.12	11.09.13	07.06.16	20.0	52.9				98.00	99.00					BBB//BBB	Финансы
ВТБ Лизинг-4	3,462 R	6.65	13.03.12	13.03.13	07.06.16	14.0	52.9				98.50	99.50					BBB//BBB	Финансы
ВТБ Лизинг-7	3,846 R	8.15	07.03.12	04.06.14	30.11.16	28.7	58.7				99.90						BBB//BBB	Финансы
ВТБ Лизинг-8	4,615 R	7.05	07.02.12	08.02.12	01.08.17	0.9	66.7				100.00	100.06					BBB//BBB	Финансы
ВТБ Лизинг-9	4,615 R	7.00	08.02.12		02.08.17		66.7				98.10						BBB//BBB	Финансы
ВТБ-5	15,000 R	7.40	19.01.12		17.10.13		21.2										BBB/Baa1/BBB	Финансы
ВТБ-6	15,000 R	7.20	11.04.12	13.07.12	06.07.16	6.0	53.8	100.03		21,719	100.01	100.15	7.33		7.20	0.46	BBB/Baa1/BBB	Финансы
ВЭБ Лизинг-01	5,000 R	8.50	12.07.12	14.07.15	02.07.20	42.0	101.7										BBB//BBB	Финансы
ВЭБ Лизинг-03	5,000 R	7.50	13.04.12	16.04.14	02.04.21	27.1	110.7				90.00	99.70					BBB//BBB	Финансы
ВЭБ Лизинг-04	5,000 R	8.60	13.04.12	13.04.16	02.04.21	51.1	110.7	97.50		733	95.00	97.75	9.54		8.63	3.25	BBB//BBB	Финансы
ВЭБ Лизинг-05	5,000 R	8.60	13.04.12	13.04.16	02.04.21	51.1	110.7	96.57		228,412	96.40	98.00	9.83		8.71	3.24	BBB//BBB	Финансы
ВЭБ Лизинг-08	5,000 R	8.80	01.05.12	31.10.14	19.10.21	33.6	117.3	99.77	(0.04)	131,501	99.70	99.85	9.09		8.67	2.29	BBB//BBB	Финансы
ВЭБ Лизинг-09	5,000 R	8.80	02.05.12	03.11.14	20.10.21	33.7	117.3	99.80	(0.10)	126,000	99.70	99.85	9.07		8.67	2.29	BBB//BBB	Финансы
ВЭБ-06	10,000 R	7.90	24.04.12	21.10.17	13.10.20	69.3	105.1	94.10	(1.76)	400,001	94.01	95.98	9.45		8.25	4.22	BBB/Baa1/BBB	Финансы
ВЭБ-08	15,000 R	6.90	24.04.12	24.10.13	13.10.20	21.4	105.1	97.74		142,591	97.80	97.85	8.45		6.95	1.55	BBB/Baa1/BBB	Финансы
ВЭБ-09	15,000 R	7.90	29.03.12	25.03.16	18.03.21	50.4	110.2				95.35	95.85					BBB/Baa1/BBB	Финансы
ВЭБ-10	15,000 R	8.50	03.04.12	29.09.16	21.09.21	56.6	116.4				95.00	100.10					BBB/Baa1/BBB	Финансы
ГазпрНефть БО-5	10,000 R	7.15	10.04.12		09.04.13		14.9				99.00	101.00					/Baa3/BBB-	Нефть и газ
ГазпрНефть БО-6	10,000 R	7.15	10.04.12		09.04.13		14.9	99.00	4.00	10	99.05	99.89		8.16	7.09	1.10	/Baa3/BBB-	Нефть и газ
ГазпрНефть-03	8,000 R	14.75	17.01.12	23.07.12	12.07.16	6.3	54.0										/Baa3/BBB-	Нефть и газ
ГазпрНефть-04	10,000 R	8.20	17.04.12	16.04.18	09.04.19	75.2	86.9	93.00	(6.85)	100	93.11	99.79	9.95		8.64	4.42	/Baa3/BBB-	Нефть и газ
ГазпрНефть-08	10,000 R	8.50	07.02.12		02.02.16		48.7	99.55	(0.30)	50	98.00	99.90		8.82	8.24	3.12	/Baa3/BBB-	Нефть и газ
ГазпрНефть-09	10,000 R	8.50	07.02.12	08.02.16	26.01.21	48.9	108.6				99.30	100.10					/Baa3/BBB-	Нефть и газ
ГазпрНефть-10	10,000 R	8.90	07.02.12	05.02.18	26.01.21	72.9	108.6				95.00	99.99					/Baa3/BBB-	Нефть и газ
Газпром-09	5,000 R	7.23	15.02.12		12.02.14		25.1				97.00	101.99					BBB/Baa1/BBB	Нефть и газ
Газпром-11	5,000 R	13.75	26.06.12		24.06.14		29.4	113.22	0.44	208	111.66	113.50		7.87	12.08	2.01	BBB/Baa1/BBB	Нефть и газ
Газпром-13	10,000 R	13.12	26.06.12		26.06.12		5.5	102.80	0.05	72,338	102.75	102.80		6.86	12.69	0.43	BBB/Baa1/BBB	Нефть и газ
ГазпромК-3	15,000 R	7.50	10.05.12	14.11.12	06.11.14	10.1	33.8	100.21	(0.02)	737,536	100.26	100.30	7.35		7.39	0.75	BBB/Baa1/BBB	Нефть и газ
ГГЭС-1	1,500 R	8.00	20.06.12		20.06.12		5.3				97.01	99.80						Электроэнерг.
ГГЭС-2	1,500 R	12.00	24.04.12		23.04.13		15.4				96.00	100.50						Электроэнерг.
ГлавнаяДорога-3	8,000 R	11.30	19.11.12		30.10.28		201.7											Строительство
Глобэкс БО-1	5,000 R	8.30	16.02.12		16.02.13		13.2				97.96	99.50					BB//BB	Финансы
Глобэкс БО-2	5,000 R	8.10	22.01.12	25.01.12	22.07.13	0.4	18.3	100.00	(0.02)	50,220	100.01	100.08	8.10		7.80	0.03	BB//BB	Финансы
Глобэкс БО-3	3,000 R	8.10	08.06.12	13.06.12	08.12.13	5.0	22.9					100.48					BB//BB	Финансы
Глобэкс БО-4	3,000 R	6.95	01.02.12	03.08.12	01.08.14	6.7	30.6										BB//BB	Финансы
Глобэкс БО-5	2,000 R	8.10	08.06.12	13.06.12	08.12.13	5.0	22.9					100.35					BB//BB	Финансы
Глобэкс БО-6	2,000 R	6.95	01.02.12	03.08.12	01.08.14	6.7	30.6										BB//BB	Финансы
ГПБ БО-1	10,000 R	7.75	08.06.12		08.12.13		22.9	98.69	0.04	257,312	98.41	98.88		8.68	7.79	1.65	/Baa3/BB+	Финансы
ГПБ БО-2	10,000 R	6.75	18.01.12	23.07.13	18.07.14	18.3	30.2										/Baa3/BB+	Финансы
ГПБ БО-4	10,000 R	8.50	20.06.12	24.12.12	20.12.14	11.4	35.3	100.65	0.20	136,000	100.68	100.74	7.91		8.40	0.85	/Baa3/BB+	Финансы
ГПБ Ипотека	879 R	8.00	29.03.12		29.12.36		299.8				99.40	99.85						Финансы
ГПБ Ипотека2-1	4,348 R	7.50	29.01.12		25.06.41		353.7				100.00	103.00						Финансы
ГПБ-2	5,000 R	6.54	23.05.12		20.11.13		22.3										/Baa3/BB+	Финансы
ГПБ-4	20,000 R	6.85	17.05.12		15.11.12		10.1										/Baa3/BB+	Финансы
ГПБ-5	20,000 R	6.85	24.05.12		22.11.12		10.4										/Baa3/BB+	Финансы
ГСС БО-1	3,000 R	8.25	22.06.12	25.12.12	20.12.13	11.4	23.3										BB//	Машиностр. и пр.
ГСС БО-2	3,000 R	7.50	24.04.12	25.04.12	22.04.14	3.4	27.3										BB//	Машиностр. и пр.
ГСС БО-3	3,000 R	8.25	24.04.12	24.04.13	22.04.14	15.4	27.3										BB//	Машиностр. и пр.
ГСС-1	5,000 R	7.00	22.03.12		26.03.17		62.5					100.00					BB//	Машиностр. и пр.
ДВГК-1	5,000 R	7.75	09.03.12		08.03.13		13.8										/B3/	Электроэнерг.
ДВТГ Ф-2	5,000 R	7.75	19.01.12		18.07.13		18.2											Транспорт
ДВТГ-3	1,050 R	17.00	01.03.12		29.08.13		19.6											Транспорт
ДельтаКредит-6	5,000 R	7.20	20.06.12	25.06.14	15.06.16	29.4	53.1	95.88		2,500	95.68	96.70	9.33		7.48	2.07	/Baa2/отзван	Финансы
ДельтаКредит-8	5,000 R	8.33	09.05.12	12.11.14	02.11.16	34.0	57.7										/Baa2/отзван	Финансы
Держава АКБ-1-об	300 R	10.25	15.02.12	20.08.12	13.08.14	7.3	31.0											Финансы
ДиПОС-1	2,000 R	6.00	19.06.12		19.06.12		5.2											МГД
ДМ Центр-1	1,150 R	8.50	05.06.12		26.05.15		40.4	92.00	0.36	140	90.22	92.00		11.75	9.15	2.65		Потреб. усл.
ЕАБР-3	5,000 R	7.50	01.05.12	31.10.13 C	25.10.16	21.6	57.5	97.90		570	97.90	98.50	8.97		7.55	1.55	BBB/A3/BBB	Финансы
ЕАБР-4	5,000 R	7.70	14.02.12	13.02.14	06.02.18	25.1	72.9				97.90	98.50					BBB/A3/BBB	Финансы
ЕБРР-4	3,000 R	7.07	15.03.12		12.06.14		29.0				100.50	100.95					/A3/	Финансы
ЕБРР-5	5,000 R		11.04.12		09.04.14		26.9				100.50	100.90					/A3/	Финансы
ЕБРР-6	3,500 R	0.01	29.09.12		28.09.18		80.6										/A3/	Финансы
ЕБРР-7	3,500 R	0.01	29.09.12		28.09.18		80.6										/A3/	Финансы
ЕБРР-9	1,000 R	0.50	16.06.12		15.06.16		53.1										/A3/	Финансы
ЕвразХолдинг-1	10,000 R	9.25	23.03.12	26.03.13	13.03.20	14.4	98.1	100.40	0.18	172,689	100.25	100.70	9.06		8.96	1.03	BB-/B1/B+	МГД
ЕвразХолдинг-2	10,000 R	9.95	30.04.12	28.10.15	19.10.20	45.5	105.3	99.02		31,076	99.00	100.00	10.52		9.85	2.88	BB-/B1/B+	МГД
ЕвразХолдинг-3	5,000 R	9.25	23.03.12	26.03.13	13.03.20	14.4	98.1				100.25	100.49					BB-/B1/B+	МГД
ЕвразХолдинг-4	5,000 R	9.95	30.04.12	28.10.15	19.10.20	45.5	105.3				97.01	104.49					BB-/B1/B+	МГД
ЕвразХолдинг-5	5,000 R	8.40	07.06.12	03.06.16	27.05.21	52.7	112.5				91.00	95.95					BB-/B1/B+	МГД
ЕвразХолдинг-7	15,000 R	8.40	05.06.12	01.06.16	25.05.21	52.7	112.5				91.00	96.00					BB-/B1/B+	МГД
ЕвроХим-2	5,000 R	8.90	03.07.12	03.07.15	26.06.18	41.7	77.5				98.00	99.50					BB//BB	Хим. пром.
ЕвроХим-3	5,000 R	8.25	23.05.12	23.11.15	14.11.18	46.4	82.1				95.01	97.00					BB//BB	Хим. пром.
ЕЭСК-2	1,000 R	8.74	05.04.12		05.04.12		2.8											Электроэнерг.

Рынок рублевых облигаций

Выпуск	Объем, млн	Купон, %	Дата			Месяцев до		Цена	Изм.	Торговый объем, шт	Котировки		Доходность, %			Дюр, лет	Рейтинг F/M/S	Сектор
			купона	оферты	погаш	офрт	погаш				покупка	продажа	офрт	погаш	текущ			
КОРПОРАТИВНЫЕ РУБЛЕВЫЕ ОБЛИГАЦИИ																		
Желдорип-2	2,500 R	12.00	19.04.12		19.04.12		3.2				98.51	101.00						Финансы
Желдорип-3	2,000 R	13.00	21.03.12		19.09.12		8.3				99.51	102.78						Финансы
Запсиб БО-1	2,000 R	9.75	22.06.12	27.12.12	20.06.14	11.5	29.3				100.00	101.00					//B	Финансы
Заречная-01	3,000 R	10.80	29.06.12	12.01.15	21.12.18	36.0	83.3											МГД
Зенит БО-1	5,000 R	7.10	07.04.12	11.04.12	07.04.13	3.0	14.8	99.88	0.07	185	99.81	99.90	7.69		6.98	0.22	B+/Ba3/	Финансы
Зенит БО-2	5,000 R	7.75	22.03.12	26.09.12	22.09.13	8.5	20.4				99.45	99.89					B+/Ba3/	Финансы
Зенит БО-3	3,000 R	8.75	15.05.12	19.11.12	15.11.14	10.3	34.1	100.00		21,769	99.95	100.05	8.88		8.63	0.31	B+/Ba3/	Финансы
Зенит БО-6	5,000 R	7.25	26.05.12	28.11.12	26.05.14	10.6	28.4	98.99		1,808	98.75	99.00	8.63		7.26	0.79	B+/Ba3/	Финансы
Зенит-5	5,000 R	7.50	05.06.12	07.06.12	04.06.13	4.8	16.7	99.88	0.09	5,000	99.76	99.94	7.93		7.45	0.37	B+/Ba3/	Финансы
Зенит-6	3,000 R	8.00	03.07.12	05.07.12	01.07.14	5.8	29.6	99.95	0.05	34,910	99.91	100.46	8.27		7.99	0.44	B+/Ba3/	Финансы
ЗолСелигд-3	1,500 R	16.50	31.05.12	06.06.12	29.05.14	4.8	28.5	103.37	0.36	214,513	100.88		7.49		15.67	0.36		МГД
ЗСД-1	5,000 R	8.75	05.06.12	29.04.16	13.05.31	51.6	232.1				98.10	99.00						Строительство
ЗСД-2	5,000 R	8.75	05.06.12	29.04.16	13.05.31	51.6	232.1				98.10	99.00						Строительство
ИАВ1-1	2,931,651 R	8.95	10.05.12		10.08.44		391.2											Финансы
ИАВ1-2	1,140,086 R				10.08.44		391.2											Финансы
ИАРТ-1	1,000 R	8.50	31.01.12		04.08.13		18.7				1.00							Финансы
ИКС5-1	9,000 R	7.95	03.07.12		01.07.14		29.6				90.00	100.00					//B+	Потреб. усл.
ИКС5-4	8,000 R	7.75	07.06.12	06.06.14	02.06.16	28.8	52.7	99.98		508,000	98.00	100.99	7.90		7.69	2.06	//B+	Потреб. усл.
ИнвТоргБ БО-1	2,000 R	9.60	25.05.12	01.06.12	25.11.13	4.6	22.5	100.00	0.66	58,000	100.00	100.10	9.77		9.48	0.33	/B2/	Финансы
ИнвТоргБ-4	1,500 R	9.00	08.04.12		08.10.12		8.9										/B2/	Финансы
ИнгБанк-1	5,000 R	7.24	15.01.12		23.07.14		30.3										/Baa1/	Финансы
ИнгБанк-2	5,000 R	8.22	10.02.12		18.11.14		34.2										/Baa1/	Финансы
Интурист-2	2,000 R	14.00	22.05.12	25.05.12	21.05.13	4.4	16.3	99.16	(0.04)	16,364	99.16	99.20	17.01		13.85	0.31		Потреб. усл.
Иркут БО-1	5,000 R	9.25	13.03.12		10.09.13		20.0					102.20					/Ba2/	Машиностр. и пр.
ИркЭнерго БО-1	3,000 R	7.60	10.04.12		08.04.14		26.9										/отзван/отзван	Электроэнерг.
ИркЭнерго-1	5,000 R	15.50	31.05.12		28.11.13		22.6				105.05						/отзван/отзван	Электроэнерг.
ИтераФ-1	5,000 R	8.50	22.05.12		20.11.12		10.3				99.01	100.00						Нефть и газ
Камаз БО-1	2,000 R	9.00	18.06.12	19.12.12	16.12.13	11.2	23.1	100.05		5,000	95.01	100.05	9.13		8.94	0.83		Машиностр. и пр.
Камаз БО-2	3,000 R	8.60	07.02.12		04.02.14		24.8				95.00	98.00						Машиностр. и пр.
Карусель-1	3,000 R	12.00	15.03.12		12.09.13		20.0										//B+	Потреб. усл.
КаспЭнергия-1	1,000 R	12.50	24.04.12	27.04.12	23.10.12	3.5	9.4	99.45		4	98.19	98.90	14.88		12.24	0.25		Нефть и газ
КВАДРА-1	5,000 R	8.00	31.05.12		31.05.12		4.6											Электроэнерг.
КЕДР БО-1	1,500 R	9.25	28.06.12	09.01.13	28.06.14	11.9	29.5				97.75	98.25					/B2/	Финансы
КИТ ФинансКап-2	4,000 R	11.00	12.06.12		10.06.14		28.9										B/отзван/отзван	Финансы
Кокс БО-2	5,000 R	8.70	30.05.12		28.05.14		28.5	96.74		196	95.00	96.87		10.54	8.90	1.97	/B2/B	МГД
Кокс-2	5,000 R	12.00	15.03.12		15.03.12		2.1				100.02	100.90					/B2/B	МГД
Комос БО-1	1,500 R	11.00	19.01.12		17.07.14		30.1					100.00						Сельск. хоз.
Копейка БО-1	3,000 R	9.50	24.01.12	30.07.12	23.07.13	6.6	18.3				99.00	100.00					//B+	Потреб. усл.
Копейка БО-2	3,000 R	9.00	03.04.12		01.10.13		20.6	98.87		60	97.50	99.00		10.08	9.08	1.46	//B+	Потреб. усл.
Копейка-2	4,000 R	16.50	15.02.12		15.02.12		1.1	100.82		170	100.56	100.95		7.70	15.96	0.09	//B+	Потреб. усл.
Копейка-3	4,000 R	9.80	15.02.12		15.02.12		1.1	100.09	0.08	84,001	99.90	100.10		9.04	9.64	0.09	//B+	Потреб. усл.
КрайИнвБ БО-1	1,500 R	9.25	19.04.12	23.10.12	19.04.14	9.4	27.2	98.50	0.00	32,000	98.50	98.80	11.61		9.19	0.67	B+//B+	Финансы
КредЕврБ БО-1	5,000 R	8.10	27.04.12		27.04.14		27.5	98.58	0.53	4,000	97.50	98.20		8.98	8.08	1.93	BB-/Ba3/	Финансы
КредЕврБ-6	4,000 R	8.30	21.02.12	22.08.12	18.02.14	7.3	25.2	99.99	0.01	40,001	99.80	99.99	8.46		8.04	0.54	BB-/Ba3/	Финансы
КузбассЭнерго-1	10,000 R	8.05	25.06.12	25.06.14	14.06.21	29.4	113.1				95.00	99.50						Электроэнерг.
КузбассЭнерго-2	5,000 R	8.70	26.04.12	26.04.16	15.04.21	51.5	111.2				94.00	100.00						Электроэнерг.
Куйбышевазот-4	2,000 R	8.60	12.04.12	21.04.14	07.04.16	27.3	50.9	95.46		23	95.03	95.45	11.22		8.81	1.84		Хим. пром.
ЛенСпецСМУ БО-2	1,500 R	14.50	23.02.12		23.05.13		16.3				102.08	104.00					//B	Строительство
ЛенСпецСМУ-1	800 R	16.00	12.03.12		07.12.12		10.8	103.91	0.21	2,000	103.65	104.30		10.11	15.21	0.57	//B	Строительство
ЛенЭнерго-2	3,000 R	8.54	27.01.12		27.01.12		0.5	100.09	(0.01)	100,200	100.01	100.20		6.29	8.21	0.04	/Ba2/	Электроэнерг.
ЛенЭнерго-3	3,000 R	8.02	18.04.12		18.04.12		3.2	100.20		113,991	100.00	100.23		7.31	7.86	0.25	/Ba2/	Электроэнерг.
ЛОКО Банк БО-1	2,500 R	8.50	09.02.12	14.02.12	06.02.14	1.1	24.9				99.96	100.08					B+/B2/	Финансы
ЛОКО Банк-5	2,500 R	8.10	26.01.12	02.08.12	23.07.15	6.7	42.3	99.30	(0.69)	415	97.00	100.00	9.68		7.86	0.47	B+/B2/	Финансы
ЛСР БО-1	1,500 R	10.50	26.06.12	02.07.12	25.06.13	5.7	17.4				100.15	100.75					B/B2/	Строительство
ЛСР БО-2	2,000 R	10.00	13.03.12		10.09.13		20.0	100.37		114	97.85	100.50		9.97	9.64	1.39	B/B2/	Строительство
ЛСР БО-3	2,000 R	9.50	22.03.12		20.03.14		26.2	93.83		868	93.51	94.25		13.22	9.82	1.73	B/B2/	Строительство
ЛСР БО-5	2,000 R	8.47	26.01.12		24.07.14		30.4										B/B2/	Строительство
ЛСР-2	5,000 R	9.80	02.02.12	05.02.13	01.08.13	12.8	18.6	97.95		50,000	97.80	98.25	12.27		9.58	0.88	B/B2/	Строительство
Лукойл БО-1	5,000 R	13.35	06.02.12		06.08.12		6.8	103.99		45	103.33	104.00		6.16	12.17	0.51	BBB-/Baa2/BBB-	Нефть и газ
Лукойл БО-2	5,000 R	13.35	06.02.12		06.08.12		6.8				103.34	104.50					BBB-/Baa2/BBB-	Нефть и газ
Лукойл БО-3	5,000 R	13.35	06.02.12		06.08.12		6.8				103.33	103.75					BBB-/Baa2/BBB-	Нефть и газ
Лукойл БО-4	5,000 R	13.35	06.02.12		06.08.12		6.8				103.33	104.00					BBB-/Baa2/BBB-	Нефть и газ
Лукойл БО-5	5,000 R	13.35	06.02.12		06.08.12		6.8				103.33	103.80					BBB-/Baa2/BBB-	Нефть и газ
Лукойл БО-6	5,000 R	9.20	14.06.12		13.12.12		11.0				101.21	102.10					BBB-/Baa2/BBB-	Нефть и газ
Лукойл БО-7	5,000 R	9.20	14.06.12		13.12.12		11.0			50,000	101.20	102.00					BBB-/Baa2/BBB-	Нефть и газ
Лукойл-4	6,000 R	7.40	07.06.12		05.12.13		22.8	99.48		100,002	99.50	99.75		7.84	7.39	1.66	BBB-/Baa2/BBB-	Нефть и газ
М Инд-2	1,500 R	10.75	11.07.12		10.07.13		17.9	38.88	(4.27)	133	35.01	42.99		118.45	27.63	0.63		Строительство
Магнит БО-1	1,000 R	8.25	12.03.12		09.09.13		19.9					100.10						Потреб. усл.
Магнит БО-2	1,000 R	8.25	12.03.12		09.09.13		19.9											Потреб. усл.
Магнит БО-3	1,500 R	8.25	12.03.12		09.09.13		19.9					100.20						Потреб. усл.
Магнит БО-4	2,000 R	8.25	12.03.12		09.09.13		19.9					100.00						Потреб. усл.
Магнит БО-5	5,000 R	8.00	02.03.12		28.02.14		25.6											Потреб. усл.
Магнит БО-6	5,000 R	7.75	24.04.12		22.04.14		27.3				96.50	97.00						Потреб. усл.
Магнит-2	5,000 R	8.20	23.03.12		23.03.12		2.3	100.06	(0.02)	4,496	100.01	100.08		7.94	8.00	0.18		Потреб. усл.
Макромир-1	1,000 R		28.02.12		26.02.13		13.5											Строительство
МБРР-2	3,000 R	7.00	29.03.12		28.03.13		14.5	98.25	(0.30)	251	98.30	98.65		8.82	7.11	1.07	B+/B1/	Финансы
МБРР-3	3,000 R	8.25	24.01.12		23.04.13		15.4					100.05					B+/B1/	Финансы
МБРР-4	5,000 R	6.00	01.03.12	05.03.12	27.02.14	1.7	25.5				99.76	100.00					B+/B1/	Финансы
МБРР-5	5,000 R	9.50	14.06.12	17.12.12	12.06.14	11.2	29.0					100.14					B+/B1/	Финансы
МДМ Банк БО-1	5,000 R	12.75	31.05.12		29.11.12		10.6	103.75	(0.14)	90,000	103.00	103.70		8.40	12.12	0.79	BB/Ba2/BB-	Финансы
МДМ Банк БО-2	5,000 R	8.15	23.03.12		21.03.14		26.3					99.50					BB/Ba2/BB-	Финансы
МДМ Банк БО-4	5,000 R	9.50	16.06.12	20.12.12	16.12.14	11.3	35.1			63,494	100.35	100.58					BB/Ba2/BB-	Финансы
МДМ Банк-7	5,000 R	11.75	19.01.12		19.07.12		6.2										BB/Ba2/BB-	Финансы

Рынок рублевых облигаций

Выпуск	Объем, млн	Купон, %	Дата			Месяцев до		Цена	Изм.	Торговый объем, шт	Котировки		Доходность, %			Дюр, лет	Рейтинг F/M/S	Сектор
			купона	оферты	погаш	офрт	погаш				покупка	продажа	офрт	погаш	текущ			
КОРПОРАТИВНЫЕ РУБЛЕВЫЕ ОБЛИГАЦИИ																		
МДМ Банк-8	10,000 R	9.00	12.04.12	09.07.13	09.04.15	17.9	38.9	99.49	0.29	5,451	99.20	100.25	9.59	9.39	8.85	1.27	BB/Ba2/BB-	Финансы
Медведь-2	1,000 R	12.50	27.02.12	03.09.12	22.08.16	7.7	55.4											Финансы
МеталКомБ БО-1	1,500 R	8.70	02.02.12	02.02.13	02.08.14	12.7	30.7										/B3/	Финансы
МеталКомБ-1	900 R	9.40	29.05.12		26.11.13		22.5					100.00					/B3/	Финансы
МеталлСервис-1	1,500 R	9.00	23.05.12		23.05.12		4.3				99.00	100.70						Потреб. усл.
Мечел БО-1	5,000 R	8.10	11.05.12		09.11.12		9.9				99.06	99.75					/B1/	МГД
Мечел БО-2	5,000 R	9.75	13.03.12		12.03.13		14.0	99.80		3	99.80	100.52		10.16	9.46	0.99	/B1/	МГД
Мечел БО-3	5,000 R	9.75	25.04.12		24.04.13		15.4	100.00		2	99.16	100.00		9.96	9.55	1.10	/B1/	МГД
Мечел-02	5,000 R	7.40	13.06.12		12.06.13		17.0	97.78	0.78	657	97.00	98.20		9.30	7.52	1.25	/B1/	МГД
Мечел-04	5,000 R	19.00	26.01.12	30.07.12	21.07.16	6.6	54.3	105.50	(0.40)	228	105.71	105.99	8.67		17.35	0.46	/B1/	МГД
Мечел-05	5,000 R	12.50	17.01.12	19.10.12	09.10.18	9.2	80.9										/B1/	МГД
Мечел-13	5,000 R	10.00	06.03.12	03.09.15	25.08.20	43.7	103.5				97.00	97.95					/B1/	МГД
Мечел-14	5,000 R	10.00	06.03.12	03.09.15	25.08.20	43.7	103.5	95.86	(0.28)	44,003	93.08	98.48	11.74		10.06	2.70	/B1/	МГД
Мечел-15	5,000 R	8.25	21.02.12	20.02.14	09.02.21	25.3	109.0	95.90		99,999	95.35	96.05	10.74		8.32	1.72	/B1/	МГД
Мечел-16	5,000 R	8.25	21.02.12	20.02.14	09.02.21	25.3	109.0	95.76		110,002	94.50	95.98	10.82		8.34	1.72	/B1/	МГД
Мечел-17	5,000 R	8.40	07.06.12	06.06.16	27.05.21	52.8	112.5				92.00	97.50					/B1/	МГД
Мечел-18	5,000 R	8.40	07.06.12	06.06.16	27.05.21	52.8	112.5				92.25	97.50					/B1/	МГД
Мечел-19	5,000 R	8.40	12.06.12	09.06.16	01.06.21	52.9	112.7				89.00	99.00					/B1/	МГД
МИА-1	220 R	10.00	24.03.12		20.09.12		8.3				99.00	104.99					/Ba2/	Финансы
МИА-3	1,500 R	7.25	23.02.12		23.02.12		1.4										/Ba2/	Финансы
МИА-4	2,000 R	7.35	05.04.12	18.10.12	01.10.15	9.2	44.6										/Ba2/	Финансы
МИА-5	2,000 R	7.90	19.01.12	25.07.13	17.07.14	18.4	30.1										/Ba2/	Финансы
Микоян-2	2,000 R	13.50	09.02.12	24.02.12	07.02.13	1.4	12.9				100.00	101.50						Потреб. тов.
Миракс-4	1,444 R	17.00	17.03.12		17.09.12		8.2				30.00	31.00					отзван/отзван/	Строительство
Мираторг БО-1	3,000 R	8.75	31.01.12	17.07.14	29.07.14	30.1	30.5											Потреб. тов.
Мираторг-1	2,500 R	6.00	02.02.12		02.08.12		6.7				98.08	99.99						Потреб. тов.
МКБ БО-1	3,000 R	8.50	22.02.12	01.03.13	22.02.14	13.6	25.4	98.00	(0.60)	2,499	90.00	98.60	10.70		8.39	0.95	B+/B1/	Финансы
МКБ БО-4	5,000 R	8.00	15.04.12	19.10.12	15.04.14	9.2	27.1	98.61		154,403	98.55	99.40	10.16		7.96	0.67	B+/B1/	Финансы
МКБ БО-5	5,000 R	9.20	23.06.12		23.06.14		29.4	92.48	0.45	184	92.26	92.51		13.29	9.89	1.97	B+/B1/	Финансы
МКБ-5	2,000 R	7.40	25.04.12		25.04.12		3.4	99.93		219,500	98.80	100.20		7.74	7.29	0.26	B+/B1/	Финансы
МКБ-6	2,000 R	9.40	07.02.12		07.08.12		6.8	100.14	0.04	47,269	100.15			9.33	9.02	0.50	B+/B1/	Финансы
МКБ-7	2,000 R	9.76	17.01.12		14.07.15		42.0										B+/B1/	Финансы
МКБ-8	3,000 R	9.00	11.04.12		08.04.15		38.9				96.00	100.00					B+/B1/	Финансы
ММК БО-1	5,000 R	6.90	17.05.12		15.11.12		10.1	99.65		1,082	99.10	99.64		7.45	6.85	0.77	BB+/Ba3/отзван	МГД
ММК БО-3	5,000 R	6.47	22.03.12	26.03.12	19.09.13	2.4	20.3	99.91	0.00	46,001	99.82	99.94	7.00		6.35	0.18	BB+/Ba3/отзван	МГД
ММК БО-4	5,000 R	7.65	01.03.12		27.02.14		25.5				96.00	100.55					BB+/Ba3/отзван	МГД
ММК БО-5	8,000 R	7.65	05.04.12		04.04.13		14.7				99.50	100.64					BB+/Ba3/отзван	МГД
ММК БО-6	5,000 R	7.20	12.07.12		10.07.14		29.9	95.80		50	95.80			9.33	7.52	2.12	BB+/Ba3/отзван	МГД
ММК БО-7	5,000 R	7.25	24.01.12		22.07.14		30.3										BB+/Ba3/отзван	МГД
МОИА-3	4,000 R	7.75	14.06.12		14.06.14		29.1											Финансы
МойБанк-3	1,500 R	10.00	07.02.12		07.08.12		6.8										/B3/	Финансы
МойБанк-5	5,000 R	10.00	19.04.12	23.04.12	16.04.15	3.4	39.1										/B3/	Финансы
Мосмарт-1	2,000 R		12.04.12		12.04.12		3.0				2.00	85.00						Потреб. усл.
МособлгазФ-2	1,200 R	9.25	24.06.12		24.06.12		5.4	98.32	0.32	5,516	98.30	98.50		13.62	9.36	0.40		Электроэнерг.
Моссельпром-2	1,500 R	12.25	12.04.12	20.04.12	10.04.14	3.3	26.9					100.00						Сельск. хоз.
Мострансавто-1	3,225 R	11.80	19.06.12		18.12.12		11.2										//отзван	Транспорт
Мосэнерго-2	5,000 R	7.65	23.02.12	29.02.12	18.02.16	1.6	49.2	100.10	(0.04)	129,683	100.09	100.19	6.78		7.42	0.11	//BB	Электроэнерг.
Мосэнерго-3	5,000 R	10.25	01.06.12	06.12.12	28.11.14	10.8	34.6	102.30		101,000	92.00	103.20	7.64		9.91	0.80	//BB	Электроэнерг.
МОЭК-1	6,000 R	6.35	26.01.12		25.07.13		18.4										BB+//BB	Электроэнерг.
МП СаЖД-1-об	2,500 R	8.00	24.05.12		07.05.26		171.9											Потреб. усл.
МРСК Урала-1	1,000 R	8.60	22.05.12		22.05.12		4.3											Электроэнерг.
МРСК Юга-2	6,000 R	8.10	28.02.12		26.08.14		31.5				95.00	97.00						Электроэнерг.
МТС-1	10,000 R	7.00	19.04.12		17.10.13		21.2				92.50	100.19					BB+/Ba2/BB	Телеком
МТС-2	10,000 R	7.75	24.04.12		20.10.15		45.3	97.47	(0.10)	1	96.71	97.50		8.73	7.82	3.02	BB+/Ba2/BB	Телеком
МТС-3	10,000 R	8.00	19.06.12	20.06.13	12.06.18	17.3	77.0				90.00	101.45					BB+/Ba2/BB	Телеком
МТС-4	15,000 R	7.60	15.05.12		13.05.14		28.0	98.05	0.36	18,990	97.20	97.50		8.52	7.38	1.96	BB+/Ba2/BB	Телеком
МТС-5	15,000 R	14.25	24.07.12	26.07.12	19.07.16	6.4	54.2	103.42	0.18	214,286	103.35	103.42	7.22		12.95	0.50	BB+/Ba2/BB	Телеком
МТС-7	10,000 R	8.70	15.05.12		07.11.17		69.9	96.53	(0.03)	3,294	96.40	96.63		9.71	8.89	4.20	BB+/Ba2/BB	Телеком
МТС-8	15,000 R	8.15	15.05.12	13.11.15	03.11.20	46.1	105.8	96.95	0.75	11,737	95.51	96.94	9.31		8.30	3.03	BB+/Ba2/BB	Телеком
Н Ленск-3	1,000 R	14.00	17.01.12		16.07.13		18.1											МГД
НацКап БО-3	500 R	8.20	25.06.12		23.06.14		29.4											Финансы
НацКап БО-4	500 R	8.20	25.06.12		23.06.14		29.4											Финансы
НацСтанд-1	1,500 R	10.00	09.03.12	15.03.12	11.03.14	2.1	25.9				100.15	100.40					/B3/	Финансы
НацСтандФ БО-1	2,000 R	10.50	04.05.12		02.05.14		27.6										/B3/	Финансы
НИА ВТБ-1	4,634 R	10.50	26.01.12		26.02.39		325.7										/Ba1/	Финансы
НИА ВТБ-2	2,027 R		26.01.12		26.02.39		325.7										/Ba1/	Финансы
НКНХ-4	1,500 R	10.00	26.03.12		26.03.12		2.4				90.01						B+/B1/	Хим. пром.
НЛМК БО-1	5,000 R	9.75	05.06.12		04.12.12		10.8				100.00	102.22					BBB-/Baa3/BBB-	МГД
НЛМК БО-2	5,000 R	8.75	20.06.12	21.06.13	17.12.14	17.3	35.2	100.71	0.12	194,762	100.70	103.00	8.38		8.64	1.27	BBB-/Baa3/BBB-	МГД
НЛМК БО-3	5,000 R	8.75	20.06.12	21.06.13	17.12.14	17.3	35.2	100.80	0.05	52,950	100.70	100.80	8.31		8.64	1.27	BBB-/Baa3/BBB-	МГД
НЛМК БО-5	10,000 R	10.75	01.05.12		30.10.12		9.6				102.50	102.70					BBB-/Baa3/BBB-	МГД
НЛМК БО-6	10,000 R	7.75	06.03.12		05.03.13		13.7	100.05	0.52	241,000	99.70	100.10		7.84	7.54	1.01	BBB-/Baa3/BBB-	МГД
НЛМК БО-7	10,000 R	8.95	15.05.12		11.11.14		34.0	100.33	0.22	126,987	100.30	100.40		9.00	8.80	2.32	BBB-/Baa3/BBB-	МГД
Новатэк БО-1	10,000 R	7.50	26.06.12		25.06.13		17.4			40,000	95.01	99.95					BBB-/Baa3/BBB-	Нефть и газ
Новиком БО-1	3,000 R	8.50	07.07.12	12.07.13	07.07.14	18.0	29.8				97.00	99.99					/B2/	Финансы
Новиком-1	2,000 R	9.00	25.05.12	01.06.12	25.11.13	4.6	22.5				96.00	101.00					/B2/	Финансы
НОК-3	1,000 R	12.50	28.02.12		26.08.14		31.5											МГД
Номос БО-1	5,000 R	7.00	24.02.12	28.02.12	24.02.14	1.5	25.4	99.94	(0.05)	61,966	99.93	99.97	7.56		6.82	0.11	BB/Ba3/	Финансы
Номос БО-2	5,000 R	8.00	18.04.12	22.04.13	18.10.14	15.3	33.2	100.00	0.00	304,000	99.10	100.05	8.14		7.85	1.12	BB/Ba3/	Финансы
Номос-09	5,000 R	6.25	15.06.12	20.06.12	14.06.13	5.3	17.1	99.29	0.34	15,398	99.28	99.34	8.12		6.27	0.39	BB/Ba3/	Финансы
Номос-11	5,000 R	7.40	04.07.12	09.07.12	02.07.14	5.9	29.7	99.24	(0.51)	25,307	99.65	99.80	9.26		7.44	0.44	BB/Ba3/	Финансы
Номос-12	5,000 R	8.50	23.02.12	28.08.13	28.08.17	19.5	67.6	99.56		546	99.20	99.60	8.98		8.26	1.38	BB/Ba3/	Финансы
НорНикель БО-3	15,000 R	7.00	31.01.12		30.07.13		18.6	99.46		85,080	99.00	99.60		7.51	6.82	1.35	BB+/Ba2/BBB-	МГД

Рынок рублевых облигаций

Выпуск	Объем, млн	Купон, %	Дата			Месяцев до		Цена	Изм.	Торговый объем, шт	Котировки		Доходность, %			Дюр, лет	Рейтинг F/M/S	Сектор
			купона	оферты	погаш	офрт	погаш				покупка	продажа	офрт	погаш	текущ			
КОРПОРАТИВНЫЕ РУБЛЕВЫЕ ОБЛИГАЦИИ																		
НПК-1	2,400 R	9.25	13.01.12	12.10.12 C	10.07.15	9.0	41.9											Транспорт
НПО Сатурн-3	3,500 R	8.00	06.06.12	06.12.12	06.06.14	10.8	28.8				1.00							Машиностр. и пр.
НФК Банк БО-1	2,000 R	10.00	15.04.12	18.10.12	15.04.14	9.2	27.1	97.25		50,002	96.31	98.90	14.36		10.03	0.64	/B3/B	Финансы
ОАК-1	46,280 R	8.00	13.03.12		17.03.20		98.2											Машиностр. и пр.
ОбКондитер-1	3,000 R	10.75	16.05.12		16.05.12		4.1										B//	Потреб. тов.
ОбКондитер-2	3,000 R	10.50	18.04.12	20.04.12	17.04.13	3.3	15.2										B//	Потреб. тов.
Оборонпром-1	21,091 R	8.00	20.04.12		24.04.20		99.5											Машиностр. и пр.
ОГК6-1	5,000 R	7.25	19.04.12		19.04.12		3.2											Электроэнерг.
ОМЗ-6	1,600 R	8.25	01.06.12		31.05.13		16.6				94.01						//B-	Машиностр. и пр.
Открытие-01	5,000 R	9.00	17.04.12		14.10.14		33.1											Финансы
Открытие-02	5,000 R	10.75	28.06.12	31.12.13	22.12.16	23.6	59.4											Финансы
ОТП Банк БО-1	5,000 R	7.95	31.01.12		29.07.14		30.5										BB/Ba2/	Финансы
ОТП Банк БО-3	4,000 R	10.50	03.05.12	03.11.12	30.10.14	9.7	33.6	100.50	(0.27)	119,366	100.50	101.00	10.04		10.24	0.71	BB/Ba2/	Финансы
ОТП Банк-2	2,500 R	8.25	27.03.12		25.03.14		26.4	94.37	0.32	296	93.01	96.99		11.51	8.52	1.80	BB/Ba2/	Финансы
Первобанк БО-1	1,500 R	8.10	25.04.12	02.05.12	24.04.13	3.6	15.4	100.00		20,000	95.00	100.25	8.19		7.96	0.26	/B3/	Финансы
Первобанк БО-2	1,500 R	8.50	12.04.12	18.10.12	10.04.14	9.2	26.9					100.08					/B3/	Финансы
Петрокоммерц-5	5,000 R	12.75	19.06.12	24.12.12	21.12.14	11.4	35.3				103.00	104.25					/Ba3/B+	Финансы
Петрокоммерц-6	3,000 R	7.75	21.02.12		22.08.12		7.3	99.95		100,000	99.00	100.25		7.97	7.53	0.55	/Ba3/B+	Финансы
Петрокоммерц-7	3,000 R	7.00	21.02.12		22.08.12		7.3				98.70	99.60					/Ba3/B+	Финансы
ПИА АИЖК-1	688 R	6.94	15.02.12		15.02.39		325.3				99.35	99.80					/Ba1/	Финансы
Полипласт-2	800 R	12.25	13.03.12	14.09.12	11.03.14	8.1	25.9				98.40	99.60						Хим. пром.
ПочтаРос	7,000 R	8.25	27.03.12	28.03.14	22.03.16	26.5	50.3				97.25	99.50						Потреб. усл.
ПромсвБ БО-3	5,000 R	8.60	07.02.12		04.02.14		24.8	97.40	(0.48)	20,000	97.02	101.88		10.27	8.51	1.69	BB-/Ba2/отзван	Финансы
ПромсвБ-5	4,500 R	7.75	17.05.12		17.05.12		4.1	100.00	0.10	9,799	100.00	100.10		7.85	7.66	0.32	BB-/Ba2/отзван	Финансы
ПромсвБ-6	5,000 R	8.25	18.06.12		17.06.13		17.2				98.50	100.00					BB-/Ba2/отзван	Финансы
ПромТрактор-3	5,000 R	11.25	25.01.12		24.07.13		18.4	91.00		2	90.51	92.00		19.07	11.69	1.15		Машиностр. и пр.
ПротонФ-1	1,000 R	9.00	12.06.12		12.06.12		5.0											Машиностр. и пр.
ПрофМедиа-1	3,000 R	10.50	19.01.12	23.07.13	16.07.15	18.3	42.1	99.77		388	95.20	99.90	10.95		10.02	1.24	//B+	Медиа
Разгуляй БО-16	3,000 R	12.00	09.05.12	14.11.12	07.05.14	10.1	27.8				98.51	100.00						Сельск. хоз.
Разгуляй-3	3,000 R	17.00	16.03.12		16.03.12		2.1				99.90	100.19						Сельск. хоз.
Разгуляй-4	3,000 R		23.05.12		22.05.13		16.3				1.04	92.00						Сельск. хоз.
Разгуляй-5	2,000 R	0.00	25.04.12		23.10.13		21.4											Сельск. хоз.
Райффайзен БО-7	5,000 R	7.50	30.05.12		27.11.13		22.5					100.75					BBB+/Baa3/BBB	Финансы
Райффайзен-4	10,000 R	8.75	05.06.12		03.12.13		22.7	99.25	(0.70)	7	99.25	100.00		9.39	8.74	1.62	BBB+/Baa3/BBB	Финансы
РАФ Лизинг	1,000 R	12.50	21.02.12		21.02.12		1.3											Финансы
РГС Б-3	2,000 R	9.50	28.02.12	01.03.12	31.08.14	1.6	31.6				99.00	100.25					/B2/	Финансы
РГС Б-4	3,000 R	8.75	30.06.12	03.07.13	03.07.15	17.7	41.7				98.50	99.99					/B2/	Финансы
Ремпутьмаш-1	2,300 R	8.50	26.04.12		20.10.16		57.3				99.41	100.90						Машиностр. и пр.
РенКап БО-3	3,000 R	9.90	05.02.12	12.08.13	05.08.14	19.0	30.8										B/B3/B	Финансы
РенКап-2	3,000 R	10.50	04.04.12		04.04.12		2.7	100.38	0.03	5	100.15	100.38		8.84	10.17	0.21	B/B3/B	Финансы
РенКап-3	4,000 R	9.25	06.06.12		06.06.12		4.8	99.75	0.03	20,001	99.75	99.80		10.10	9.19	0.36	B/B3/B	Финансы
РЖД БО-1	15,000 R	9.40	06.06.12		05.12.12		10.8	102.00	0.17	80,030	101.80	102.00		7.17	9.13	0.82	BBB/Baa1/BBB	Транспорт
РЖД-07	5,000 R	7.55	09.05.12		07.11.12		9.9	100.45	0.20	5,200	100.15	100.45		7.08	7.42	0.75	BBB/Baa1/BBB	Транспорт
РЖД-09	15,000 R	6.90	16.05.12		13.11.13		22.1	98.56		5,873	98.51	98.64		7.90	6.93	1.61	BBB/Baa1/BBB	Транспорт
РЖД-10	15,000 R	15.00	08.03.12		06.03.14		25.8	113.97	0.13	94,371	113.89	114.22		7.95	12.59	1.71	BBB/Baa1/BBB	Транспорт
РЖД-11	15,000 R	7.80	23.05.12		18.11.15		46.2	97.55	0.07	10,010	97.36	97.65		8.74	7.91	3.09	BBB/Baa1/BBB	Транспорт
РЖД-12	15,000 R	0.10	24.05.12		16.05.19		88.1				97.25	98.55					BBB/Baa1/BBB	Транспорт
РЖД-13	15,000 R	0.10	08.03.12		06.03.14		25.8				98.60						BBB/Baa1/BBB	Транспорт
РЖД-14	15,000 R	9.98	10.04.12	12.04.12	07.04.15	3.0	38.8	100.76	0.00	283,184	100.75	100.80	6.81		9.66	0.23	BBB/Baa1/BBB	Транспорт
РЖД-15	15,000 R	10.38	25.06.12	26.12.12	20.06.16	11.5	53.3			50,000	102.15	102.19					BBB/Baa1/BBB	Транспорт
РЖД-16	15,000 R	7.90	11.06.12	07.06.16	05.06.17	52.9	64.8	96.85	(0.29)	968	96.85	97.14	8.97		8.10	3.46	BBB/Baa1/BBB	Транспорт
РЖД-17	15,000 R	10.80	23.01.12	23.07.13	16.07.18	18.3	78.1				103.90	104.20					BBB/Baa1/BBB	Транспорт
РЖД-18	15,000 R	11.00	23.01.12	23.07.14	15.07.19	30.3	90.1	105.84		54	105.63	105.95	8.56		9.91	2.00	BBB/Baa1/BBB	Транспорт
РЖД-19	10,000 R	8.15	23.01.12	18.07.18	08.07.24	78.2	150.0				97.00	100.97					BBB/Baa1/BBB	Транспорт
РЖД-23	15,000 R	9.00	02.02.12	05.02.15	16.01.25	36.8	156.3	101.65	0.10	1,750	101.45	101.65	8.55		8.52	2.43	BBB/Baa1/BBB	Транспорт
РиэлЛизинг	2,000 R	8.50	22.06.12		19.12.14		35.2											Финансы
РК Казначей-1	3,000 R	10.50	25.05.12	28.11.12	20.11.15	10.6	46.3											Финансы
РМБ-3	1,100 R	10.50	23.03.12		23.09.13		20.4					100.00					/B3/	Финансы
РМК-3	3,000 R	10.40	19.06.12	20.12.13	15.12.15	23.3	47.1				96.00	98.15						МГД
РМК-4	5,000 R	9.00	07.06.12	10.06.14	02.06.16	28.9	52.7				92.51	100.00						МГД
РосБанк БО-1	5,000 R	7.40	25.06.12	27.06.12	25.06.13	5.5	17.4				99.81	100.05					BBB+/Baa2/BB+	Финансы
РосБанк БО-2	5,000 R	8.00	08.07.12		08.07.13		17.9				95.00	98.48					BBB+/Baa2/BB+	Финансы
РосБанк БО-3	10,000 R	8.95	16.05.12	20.05.13	16.11.14	16.2	34.2	99.93	0.03	64,001	99.81	100.00	9.19		8.83	1.17	BBB+/Baa2/BB+	Финансы
РосБанк-А3	5,000 R	6.90	06.05.12		06.11.13		21.8			100,000	94.01						BBB+/Baa2/BB+	Финансы
РосБанк-А5	5,000 R	7.40	06.05.12		07.11.14		33.9										BBB+/Baa2/BB+	Финансы
РосВодКан-3	3,000 R	9.00	14.05.12	14.11.13	09.11.15	22.1	45.9	99.87		98	96.00	100.00	9.27		8.88	1.56	BB-//	Потреб. усл.
РосгосСтрах-1	4,000 R	10.00	19.01.12	23.07.12	16.07.15	6.3	42.1	99.86	(0.12)	350	98.81	99.99	10.54		9.56	0.45		Финансы
РосгосСтрах-2	5,000 R	10.50	10.05.12	13.11.12	02.11.17	10.1	69.7				98.82	101.29						Финансы
РосдорБанк-1	1,050 R	11.50	08.06.12	12.12.12	09.12.13	11.0	22.9	100.33		1,500	99.01		11.39		11.34	0.79	/B3/	Финансы
Роснано-1	8,000 R	8.90	27.06.12		20.12.17		71.3	96.84		1,000	96.82	98.90		9.84	9.16	4.28	//BB+	Финансы
Роснано-2	10,000 R	8.90	27.06.12		20.12.17		71.3	96.88		1,000	96.60	98.90		9.83	9.15	4.28	//BB+	Финансы
Роснано-3	15,000 R	8.90	27.06.12		20.12.17		71.3	96.86	(0.22)	2,000	96.60	98.89		9.84	9.15	4.28	//BB+	Финансы
РосТелеком-01	2,000 R	6.60	09.02.12		08.08.13		18.9										//BB+	Телеком
РосТелеком-03	600 R	8.50	13.03.12		13.03.12		2.0	100.50		500	100.00	100.50		5.45	8.23	0.16	//BB+	Телеком
РосТелеком-04	2,000 R	6.50	04.04.12		03.04.13		14.7					100.65					//BB+	Телеком
РосТелеком-05	400 R	7.60	30.05.12		30.05.12		4.6	100.00		5,200	100.01	100.44		7.71	7.53	0.35	//BB+	Телеком
РосТелеком-06	2,000 R	7.80	30.05.12		30.05.12		4.6										//BB+	Телеком
РосТелеком-08	2,400 R	6.65	06.03.12		03.09.13		19.7					100.49					//BB+	Телеком
РосТелеком-10	3,000 R	8.93	21.02.12		21.05.13		16.3										//BB+	Телеком
РосТелеком-11	3,000 R	11.70	01.02.12		24.07.19		90.4	103.00	0.00	20,647	102.85	103.00		11.52	11.11	4.14	//BB+	Телеком
РосТелеком-13	2,000 R	6.50	18.01.12		17.10.12		9.2										//BB+	Телеком
РСГ-1	3,000 R	10.75	21.03.12	25.12.12	18.06.14	11.4	29.2	95.98	1.89	56,105	95.01	96.23	16.35		11.13	0.77		Строительство
РСХБ БО-1	5,000 R	7.20	29.02.12	31.08.12	28.08.13	7.6	19.5				99.70	100.15					BBB/Baa1/	Финансы

Рынок рублевых облигаций

Выпуск	Объем, млн	Купон, %	Дата купона	Дата оферты	Дата погаш	Месяцев до офрт	Месяцев до погаш	Цена	Изм.	Торговый объем, шт	Котировки покупка	Котировки продажа	Доходность, % офрт	Доходность, % погаш	Доходность, % текущ	Дюр, лет	Рейтинг F/M/S	Сектор
КОРПОРАТИВНЫЕ РУБЛЕВЫЕ ОБЛИГАЦИИ																		
РСХБ БО-5	10,000 R	7.20	29.02.12	30.08.12	28.08.13	7.6	19.5				99.60	99.99					BBB/Baa1/	Финансы
РСХБ БО-6	10,000 R	6.60	01.05.12	04.05.12	29.10.13	3.7	21.6				99.75	99.90					BBB/Baa1/	Финансы
РСХБ-03	10,000 R	9.25	16.02.12	17.02.14	09.02.17	25.2	61.0	100.81	(0.24)	252,506	101.10	101.25	9.00		8.85	1.73	BBB/Baa1/	Финансы
РСХБ-04	10,000 R	7.50	04.04.12		27.09.17		68.5										BBB/Baa1/	Финансы
РСХБ-05	10,000 R	8.75	05.06.12	04.12.13	27.11.18	22.8	82.6	100.15	0.15	557,000	100.10	100.20	8.84		8.66	1.63	BBB/Baa1/	Финансы
РСХБ-06	5,000 R	7.80	17.02.12	19.08.14	09.02.18	31.2	73.0				96.00	99.00					BBB/Baa1/	Финансы
РСХБ-07	5,000 R	6.85	12.06.12	12.06.13	05.06.18	17.0	76.8				97.70	97.95					BBB/Baa1/	Финансы
РСХБ-08	5,000 R	10.10	24.05.12	26.11.12	14.11.19	10.5	94.1	101.95		2,000	101.55	101.95	7.85		9.78	0.78	BBB/Baa1/	Финансы
РСХБ-09	5,000 R	10.10	24.05.12	26.11.12	14.11.19	10.5	94.1				101.55	101.95					BBB/Baa1/	Финансы
РСХБ-10	5,000 R	9.00	08.02.12	08.02.13	29.01.20	12.9	96.6				100.75	110.80					BBB/Baa1/	Финансы
РСХБ-11	5,000 R	9.00	09.02.12	11.02.13	30.01.20	13.0	96.7	100.75	0.00	150,868	100.70	100.95	8.41		8.61	0.93	BBB/Baa1/	Финансы
РСХБ-12	5,000 R	7.70	12.07.12	13.07.15	01.07.21	42.0	113.7	95.71		107,095	95.71	96.95	9.37		8.05	2.85	BBB/Baa1/	Финансы
РСХБ-13	5,000 R	7.70	13.01.12	14.07.15	02.07.21	42.0	113.7										BBB/Baa1/	Финансы
РСХБ-14	10,000 R	7.70	10.07.12	08.07.15	29.06.21	41.9	113.6	96.94	(0.56)	7,100	96.00	96.75	8.93		7.94	2.86	BBB/Baa1/	Финансы
РСХБ-15	10,000 R	8.75	08.05.12	07.11.13	26.10.21	21.9	117.5	100.24	0.08	406,315	100.21	100.30	8.78		8.60	1.56	BBB/Baa1/	Финансы
РТК Лизинг БО-1	1,050 R	11.50	07.02.12	14.08.12	06.08.13	7.1	18.8	98.64	1.44	186,002	97.91	99.55	15.14		11.11	0.38		Финансы
РУСАЛ Братск-7	15,000 R	8.30	01.03.12	03.03.14	22.02.18	25.7	73.4	93.58	0.04	306	93.50	93.69	12.13		8.59	1.72		МГД
РУСАЛ Братск-8	15,000 R	8.50	16.04.12	15.04.15	05.04.21	39.1	110.8	89.70	(0.25)	5,938	89.70	89.93	12.82		9.27	2.51		МГД
РусГидро-01	10,000 R	8.00	23.04.12	22.04.16	12.04.21	51.4	111.1	97.55	0.35	20,141	97.50	97.70	8.88		8.06	3.33	BB+/отзван/BB+	Электроэнерг.
РусГидро-02	10,000 R	8.00	23.04.12	22.04.16	12.04.21	51.4	111.1	98.00		1,039	97.00	98.50	8.75		8.02	3.34	BB+/отзван/BB+	Электроэнерг.
РусскиеМасла-2	1,000 R	1.00	29.03.12		29.03.12		2.5											Потреб. тов.
РусскоеМоре-1	2,000 R	12.00	15.03.12		14.06.12		5.1				100.10	100.50						Потреб. тов.
РусСтанд БО-1	5,000 R	11.00	11.05.12	16.11.12	07.11.14	10.2	33.9	101.35	0.16	438,585	101.31	101.50	9.45		10.66	0.73	B+/Ba3/B+	Финансы
РусСтанд-8	5,000 R	7.75	13.04.12		13.04.12		3.0	100.03	0.23	3,037	100.01	100.15		7.70	7.60	0.23	B+/Ba3/B+	Финансы
РусфинБ БО-01	4,000 R	7.15	04.07.12	09.07.13	04.07.14	17.9	29.7				98.00	99.80					/Baa3/отзван	Финансы
РусфинБ-08	2,000 R	7.70	19.03.12	24.09.12	14.09.15	8.4	44.1					99.88					/Baa3/отзван	Финансы
РусфинБ-09	2,000 R	7.70	20.03.12	25.09.12	15.09.15	8.4	44.1				99.00	100.00					/Baa3/отзван	Финансы
РусфинБ-10	2,000 R	7.90	15.05.12	19.11.13	10.11.15	22.3	46.0					100.00					/Baa3/отзван	Финансы
РусфинБ-11	2,000 R	7.90	16.05.12	20.11.13	11.11.15	22.3	46.0										/Baa3/отзван	Финансы
Сахатрнфг-2	2,500 R	12.20	27.01.12		26.07.13		18.4				98.20	99.98						Нефть и газ
СвязьБ-3	5,000 R	8.50	21.06.12	24.12.12	09.12.21	11.4	119.0										BB/B1/BB	Финансы
Северсталь БО-1	15,000 R	7.50	20.03.12		18.09.12		8.2	99.95	0.03	114,499	99.85	99.95		7.70	7.33	0.62	BB-/Ba2/BB	МГД
Северсталь БО-2	10,000 R	9.75	17.02.12		15.02.13		13.2				100.10	101.95					BB-/Ba2/BB	МГД
Северсталь БО-4	5,000 R	9.75	17.02.12		15.02.13		13.2				95.01	101.95					BB-/Ba2/BB	МГД
Севкаб-3	1,500 R	10.50	27.03.12		27.03.12		2.5											Машиностр. и пр.
СенаторУК-1	1,500 R	10.00	18.05.12		18.05.12		4.2											Строительство
СЗКК-3	5,000 R	11.15	20.04.12	09.10.20 C	26.09.31	105.0	236.6											Строительство
СЗКК-4	5,000 R	11.15	20.04.12	09.10.20 C	26.09.31	105.0	236.6											Строительство
СибирьАвиа-1	2,300 R	18.00	17.01.12		17.07.12		6.1											Транспорт
СибМетИнв-1	10,000 R	13.50	19.04.12	20.10.14	10.10.19	33.3	93.0	108.60		113,941	108.40	108.90	10.09		12.09	2.13	BB-/B1/B+	МГД
СибМетИнв-2	10,000 R	13.50	19.04.12	20.10.14	10.10.19	33.3	93.0	108.55	0.35	5,612	108.80	108.90	10.12		12.09	2.13	BB-/B1/B+	МГД
СИБУР Х-1	1,500 R	10.47	03.05.12		01.11.12		9.7										BB/Ba2/	Хим. пром.
СИБУР Х-3	30,000 R	9.25	16.03.12	21.03.12	13.03.15	2.3	38.0										BB/Ba2/	Хим. пром.
СИБУР Х-4	30,000 R	7.30	16.03.12	17.09.12	13.03.15	8.2	38.0										BB/Ba2/	Хим. пром.
СИБУР Х-5	30,000 R	8.00	16.03.12	18.03.13	13.03.15	14.2	38.0										BB/Ba2/	Хим. пром.
Синергия БО-1	3,000 R	9.75	05.04.12	06.10.12	03.10.13	8.8	20.7				99.90	100.30					B//	Потреб. тов.
Синергия-3	2,500 R	8.00	20.02.12		18.08.14		31.2										B//	Потреб. тов.
СистемаАФК-1	6,000 R	9.75	08.03.12		07.03.13		13.8			125,255	101.90	102.00					BB-/Ba3/BB	Телеком
СистемаАФК-2	20,000 R	14.75	14.02.12	17.08.12	12.08.14	7.2	31.0	103.94	0.15	229,230	103.81	104.00	7.89		13.41	0.52	BB-/Ba3/BB	Телеком
СистемаАФК-3	19,000 R	12.50	31.05.12	04.12.12	24.11.16	10.8	58.5	104.67	1.09	2,850	103.40	104.00	7.05		11.78	0.80	BB-/Ba3/BB	Телеком
СистемаАФК-4	13,500 R	7.65	20.03.12		15.03.16		50.1	98.37	1.12	54	93.00	98.50		8.47	7.59	2.34	BB-/Ba3/BB	Телеком
СистемаГалс-1	3,000 R	8.50	10.04.12		08.04.14		26.9										отзван/отзван/	Строительство
СистемаГалс-2	2,000 R	8.50	17.04.12		15.04.14		27.1										отзван/отзван/	Строительство
Ситроникс БО-1	2,000 R	11.75	19.06.12	25.06.12	18.06.13	5.4	17.2				98.51	99.70					B-/B3/	Технологии
Ситроникс БО-2	3,000 R	10.75	09.04.12	15.10.12	07.10.13	9.1	20.8	98.48	2.46	1	96.60	98.48	13.33		10.62	0.63	B-/B3/	Технологии
СКБ Б БО-3	3,000 R	9.15	29.05.12	04.06.12	26.11.13	4.7	22.5	100.05	0.05	1,335	99.95	100.10	9.16		9.05	0.35	B/B1/	Финансы
СКБ Б БО-4	2,000 R	10.75	06.06.12	10.12.12	05.06.13	10.9	16.8	100.46		100,001	100.25	100.85	10.44		10.59	0.79	B/B1/	Финансы
СКБ Б БО-5	2,000 R	8.25	12.04.12	16.10.12	10.04.14	9.1	26.9				98.00	99.98					B/B1/	Финансы
СКБ Б БО-6	2,000 R	8.50	10.07.12	12.07.13	08.07.14	18.0	29.9				96.20	98.35					B/B1/	Финансы
Соллерс БО-2	2,000 R	13.00	02.05.12	07.05.12	01.05.13	3.8	15.6				100.72	101.14						Машиностр. и пр.
Соллерс-2	3,000 R	12.50	18.01.12		17.07.13		18.1				101.70	102.24						Машиностр. и пр.
СпКазань-3	1,000 R	14.00	10.05.12	17.05.12	08.05.14	4.1	27.8				100.00							Потреб. усл.
СтрКред БО-1	1,000 R	9.90	28.01.12	28.07.12	28.07.14	6.5	30.5										/B3/	Финансы
СтрКред БО-2	1,000 R	9.90	28.01.12	28.07.12	28.07.14	6.5	30.5										/B3/	Финансы
СтрТрансГаз-2	5,000 R	8.49	13.01.12		13.07.12		6.0											Строительство
СтрТрансГаз-3	5,000 R	8.50	12.04.12		11.04.13		15.0				90.11	98.23						Строительство
СУ155-3	3,000 R	12.70	15.02.12		15.02.12		1.1	99.35	(0.15)	104	99.28	99.50		20.52	12.15	0.08		Строительство
СудострБ БО-01	2,000 R	9.75	03.03.12	07.03.12	03.03.14	1.8	25.7	99.73	0.31	20,700	99.48	99.70	11.88		9.44	0.12	/B3/	Финансы
СудострБ-3	1,500 R	10.00	05.03.12		03.09.12		7.7	101.01	(0.99)	421,503	99.06	100.50		8.50	9.56	0.57	/B3/	Финансы
СудострБ-4	1,500 R	10.00	10.04.12	13.04.12	08.10.13	3.0	20.9	99.50	0.49	104,200	99.01	99.50	12.35		9.80	0.22	/B3/	Финансы
СУЭК Финанс-1	10,000 R	9.35	06.07.12	10.07.13	26.06.20	17.9	101.5	100.92	0.22	697	100.74	101.64	8.86		9.25	1.30	/Ba3/	МГД
СэтлГрупп-1	1,000 R	11.70	15.05.12		15.05.12		4.1	99.75	(0.45)	1	99.76	100.20		12.74	11.51	0.30		Строительство
Татнефть БО-1	5,000 R	7.25	23.03.12		20.09.13		20.3	98.90	(0.12)	87,837	98.80	99.07		8.11	7.17	1.47	BB/Ba2/отзван	Нефть и газ
Таттелеком-2	1,500 R	8.25	03.05.12		01.11.12		9.7				95.01	100.45					BB-//	Телеком
ТатфондБ БО-1	2,000 R	9.50	28.06.12	05.07.12	26.12.13	5.8	23.5	99.56		54	99.05	99.69	10.76		9.51	0.42	/B2/	Финансы
ТатфондБ БО-2	2,000 R	8.75	19.04.12	25.10.12	17.04.14	9.4	27.2	98.62	0.19	68	97.80	98.75	10.91		8.69	0.67	/B2/	Финансы
ТатфондБ БО-3	2,000 R	12.25	31.05.12	05.12.12	27.11.14	10.8	34.5	100.37	0.17	332,330	100.60	100.94	12.10		12.04	0.76	/B2/	Финансы
ТатфондБ-5	2,000 R	8.50	21.03.12		21.03.12		2.3	100.00		5,000	99.30	100.00		8.57	8.28	0.17	/B2/	Финансы
ТатфондБ-6	2,000 R	8.75	28.02.12	05.03.12	26.02.13	1.7	13.5	100.00	0.08	29,229	99.01	100.20	8.80		8.48	0.12	/B2/	Финансы
ТатфондБ-7	1,000 R	10.00	15.06.12		14.12.12		11.1				99.80						/B2/	Финансы
ТВЗ БО-1	2,000 R	6.50	13.06.12		12.06.13		17.0											Машиностр. и пр.
ТГК1-1	4,000 R	8.50	13.03.12	15.03.12	11.03.14	2.1	25.9				99.76	100.39						Электроэнерг.
ТГК1-2	5,000 R	6.70	03.07.12	09.07.13	01.07.14	17.9	29.6				93.00	99.60						Электроэнерг.

Рынок рублевых облигаций

Выпуск	Объем, млн	Купон, %	Дата			Месяцев до		Цена	Изм.	Торговый объем, шт	Котировки		Доходность, %			Дюр, лет	Рейтинг F/M/S	Сектор
			купона	оферты	погаш	офрт	погаш				покупка	продажа	офрт	погаш	текущ			
КОРПОРАТИВНЫЕ РУБЛЕВЫЕ ОБЛИГАЦИИ																		
ТГК1-3	2,000 R	10.30	26.06.12		14.12.21		119.1											Электроэнерг.
ТГК2 БО-1	5,000 R	9.00	20.03.12		17.09.13		20.2				95.00	98.55					CCC//	Электроэнерг.
ТГК5-1	5,000 R	8.75	13.04.12	18.10.13	06.10.17	21.2	68.8				98.60	99.40						Электроэнерг.
ТГК6 Инвест-1	2,000 R	7.50	21.02.12		21.02.12		1.3				97.00	100.17						Электроэнерг.
ТГК6-1	5,000 R	8.30	01.03.12	02.09.13	24.08.17	19.7	67.4				98.80	99.75						Электроэнерг.
ТГК9-1	7,000 R	8.10	13.02.12	15.08.13	07.08.17	19.1	66.9	98.97		60	98.75	99.10	9.00		7.92	1.35		Электроэнерг.
Теле2 СПб-1	5,000 R	8.40	22.06.12	22.06.16	11.06.21	53.4	113.0	93.00		130,198	92.00	93.50	10.68		8.99	3.38		Телеком
Теле2 СПб-2	5,000 R	8.40	22.06.12	22.06.16	11.06.21	53.4	113.0	92.80		402,782	91.01	93.60	10.74		9.01	3.38		Телеком
Теле2 СПб-3	3,000 R	8.40	22.06.12	22.06.16	11.06.21	53.4	113.0				91.01	93.00						Телеком
ТехНиколь БО-1	1,500 R	13.50	14.03.12		11.09.13		20.0											Строительство
ТехНиколь БО-2	2,500 R	13.00	22.03.12	24.09.12	19.09.13	8.4	20.3											Строительство
ТехНиколь-2	3,000 R	13.50	07.03.12		07.03.12		1.8				93.00							Строительство
Технокабель-1	1,000 R	0.00	28.02.12		28.02.12		1.5											Машиностр. и пр.
ТК Финанс БО-1	500 R	10.50	27.06.12		25.06.14		29.4											Транспорт
ТК Финанс БО-2	500 R	10.50	27.06.12		25.06.14		29.4											Транспорт
ТКБ-2	1,800 R	8.15	20.03.12	24.09.12	15.03.16	8.4	50.1				98.00	100.00					/B1/	Финансы
ТКС Б БО-1	1,600 R	14.22	23.03.12		20.09.13		20.3				100.00	100.92					B/B2/	Финансы
ТКС Б БО-2	1,500 R	16.50	29.05.12		26.11.13		22.5	101.73	0.21	490	101.51	101.80		15.96	15.91	1.43	B/B2/	Финансы
ТКС Б БО-3	1,500 R	14.00	21.02.12	22.08.12	18.02.14	7.3	25.2	99.03	(0.03)	20,936	99.00	99.19	16.27		13.40	0.49	B/B2/	Финансы
ТКС Б-2	1,400 R	20.00	26.01.12		28.07.13		18.5	108.06		96	108.05	108.70		14.48	17.05	1.13	B/B2/	Финансы
ТМК БО-1	5,000 R	8.85	24.04.12		22.10.13		21.3				91.06	110.00					/B1/B+	МГД
ТрансАэро-1	3,000 R	11.85	25.04.12	03.05.12	23.10.13	3.7	21.4	100.05		70	100.16	100.75	11.85		11.55	0.25		Транспорт
ТрансКонт-1	3,000 R	9.50	28.02.12		26.02.13		13.5				101.39	101.85					BB+/Ba3/	Транспорт
ТрансКонт-2	3,000 R	8.80	07.06.12		04.06.15		40.7				99.50	100.00					BB+/Ba3/	Транспорт
ТрансКредБ БО-1	5,000 R	7.80	17.05.12		17.11.13		22.2				97.90	99.79					/Ba1/BBB-	Финансы
ТрансКредБ-2	3,000 R	6.90	12.06.12		12.06.12		5.0				99.50						/Ba1/BBB-	Финансы
ТрансКредБ-5	3,000 R	7.90	10.02.12		12.08.13		19.0				99.10	101.60					/Ba1/BBB-	Финансы
ТрансКредБ-6	4,000 R	8.25	19.04.12		17.04.14		27.2	99.00	(0.50)	325	98.25	99.00		8.93	8.18	1.90	/Ba1/BBB-	Финансы
ТрансКредФ-1	1,500 R	12.00	11.06.12		11.06.12		5.0											Финансы
ТрансКредФ-2	1,500 R	12.00	03.05.12		01.11.12		9.7											Финансы
ТрансМашХ БО-1	3,000 R	6.50	26.01.12		23.01.14		24.4											Машиностр. и пр.
Транснефть-1	35,000 R	10.00	21.05.12	20.05.15	13.05.19	40.2	88.0				97.00	106.00					/Baa1/BBB	Нефть и газ
Транснефть-2	35,000 R	9.75	09.10.12	08.10.15	01.10.19	44.9	92.7										/Baa1/BBB	Нефть и газ
Транснефть-3	65,000 R	10.15	26.09.12	26.09.15	18.09.19	44.5	92.3	110.37	(0.04)	404	109.40	110.50	6.86		8.96	3.00	/Baa1/BBB	Нефть и газ
ТрансФинМ БО-12	500 R	8.50	29.02.12		27.08.14		31.5											Финансы
ТрансФинМ БО-13	500 R	8.50	29.02.12		27.08.14		31.5											Финансы
ТрансФинМ-02	1,500 R	10.75	10.02.12		10.08.12		6.9											Финансы
ТрансФинМ-03	1,500 R	8.50	12.07.12		10.07.14		29.9											Финансы
ТрансФинМ-04	300 R	9.50	06.06.12	14.12.12	03.12.14	11.1	34.7											Финансы
ТрансФинМ-05	300 R	9.50	06.06.12	14.12.12	03.12.14	11.1	34.7											Финансы
ТрансФинМ-06	500 R	9.50	06.06.12	14.12.12	03.12.14	11.1	34.7											Финансы
ТрансФинМ-07	500 R	9.50	06.06.12	14.12.12	03.12.14	11.1	34.7											Финансы
ТрансФинМ-08	340 R	9.50	07.06.12	17.12.12	03.12.15	11.2	46.7											Финансы
ТрансФинМ-09	340 R	9.50	07.06.12	17.12.12	03.12.15	11.2	46.7											Финансы
ТрансФинМ-10	500 R	9.50	07.06.12	17.12.12	03.12.15	11.2	46.7											Финансы
ТрансФинМ-11	500 R	9.50	07.06.12	17.12.12	03.12.15	11.2	46.7											Финансы
ТрансФинМ-15	1,000 R	8.50	27.02.12	22.08.16	16.08.21	55.4	115.2											Финансы
ТрансФинМ-16	1,000 R	9.70	22.05.12	27.11.14	09.11.21	34.5	118.0											Финансы
ТрансФинМ-17	1,000 R	9.70	29.05.12	04.12.14	16.11.21	34.8	118.2											Финансы
ТюменьЭнерго-2	2,700 R	8.70	29.03.12		29.03.12		2.5				100.00	101.00						Электроэнерг.
УБРиР-2	2,000 R	9.50	29.04.12	05.11.12	01.05.14	9.8	27.6				96.85	98.99					/отзван/B	Финансы
УМПО-3	3,000 R	10.00	14.06.12		14.06.12		5.1	99.01	(0.99)	4,400	99.75	100.43		12.82	10.02	0.37		Машиностр. и пр.
УралВагонЗ-1	3,000 R	9.25	14.06.12	16.12.12	07.12.17	11.1	70.9	100.00		1,000	99.01	100.50	9.45		9.18	0.82		Машиностр. и пр.
УралВагонЗ-2	3,000 R	8.95	28.02.12	30.08.13	20.02.18	19.6	73.3				97.00	97.95						Машиностр. и пр.
Уралкалий БО-1	50,000 R	8.25	20.02.12		17.02.14		25.2											Хим. пром.
Уралсиб ЛК БО-1	1,500 R	9.50	02.03.12		28.02.14		25.6				99.05	99.90					BB-//	Финансы
Уралсиб ЛК БО-3	2,000 R	9.50	31.01.12		29.10.13		21.6				99.40	100.20					BB-//	Финансы
Уралсиб ЛК БО-4	2,500 R	8.50	05.04.12		03.07.14		29.7				98.50	99.00					BB-//	Финансы
Уралсиб ЛК-3	1,500 R	16.50	23.02.12		23.02.12		1.4				100.95	101.90					BB-//	Финансы
Уралсиб ЛК-4	2,000 R	16.50	19.01.12		19.01.12		0.2	100.50		12	100.15	100.50			15.22		BB-//	Финансы
Уралсиб ЛК-5	3,000 R	8.50	19.01.12		19.01.12		0.2	100.40		2	100.00	100.40			8.14		BB-//	Финансы
УралЭлМедь-1	3,000 R	8.25	28.02.12		28.02.12		1.5											МГД
Формат-1	1,000 R	17.00	08.03.12	11.06.12	06.12.12	5.0	10.8											Строительство
Фортум-2	5,000 R	6.50	08.02.12		06.02.13		12.9											Электроэнерг.
ФСК ЕЭС-06	10,000 R	7.15	27.03.12	27.09.13	15.09.20	20.5	104.2	99.20		330,000	99.00	99.25	7.80		7.06	1.48	/Baa2/BBB	Электроэнерг.
ФСК ЕЭС-07	5,000 R	7.50	27.04.12	26.10.15	16.10.20	45.5	105.2	95.86		2,500	95.45	96.10	9.00		7.70	3.03	/Baa2/BBB	Электроэнерг.
ФСК ЕЭС-08	10,000 R	7.15	27.03.12	27.09.13	15.09.20	20.5	104.2	99.20	0.20	174,000	99.00	99.15	7.80		7.06	1.48	/Baa2/BBB	Электроэнерг.
ФСК ЕЭС-09	5,000 R	7.99	27.04.12	24.10.17	16.10.20	69.4	105.2				95.50	96.20					/Baa2/BBB	Электроэнерг.
ФСК ЕЭС-10	10,000 R	7.75	27.03.12	25.09.15	15.09.20	44.4	104.2				96.55	97.20					/Baa2/BBB	Электроэнерг.
ФСК ЕЭС-11	10,000 R	7.99	27.04.12	24.10.17	16.10.20	69.4	105.2	96.00		8	95.50	96.20	9.08		8.18	4.25	/Baa2/BBB	Электроэнерг.
ФСК ЕЭС-13	10,000 R	8.50	03.07.12		22.06.21		113.4				95.00	97.50					/Baa2/BBB	Электроэнерг.
ФСК ЕЭС-15	10,000 R	8.75	26.04.12	29.10.14	12.10.23	33.6	141.1	100.53	0.32	449,478	100.55	100.70	8.74		8.55	2.28	/Baa2/BBB	Электроэнерг.
ФСК ЕЭС-18	15,000 R	8.50	11.06.12	16.06.14	27.11.23	29.1	142.6	100.16	0.11	1,353,856	100.11	100.30	8.60		8.42	2.04	/Baa2/BBB	Электроэнерг.
ФСК ЕЭС-19	20,000 R	7.95	19.01.12	19.07.18	06.07.23	78.2	137.9										/Baa2/BBB	Электроэнерг.
ХКФБ БО-1	3,000 R	9.68	24.01.12	27.04.12	22.04.14	3.5	27.3	100.16	0.02	108,084	100.12	100.17	9.40		9.47	0.25	BB-/Ba3/отзван	Финансы
ХКФБ БО-3	4,000 R	7.90	24.01.12	25.10.13	22.04.14	21.4	27.3				97.20	98.10					BB-/Ba3/отзван	Финансы
ХКФБ-5	4,000 R	8.50	18.01.12		17.04.13		15.2										BB-/Ba3/отзван	Финансы
ХКФБ-6	5,000 R	7.75	13.03.12	14.12.12	10.06.14	11.1	28.9	99.25	(0.20)	10,000	99.00	99.25	8.89		7.76	0.81	BB-/Ba3/отзван	Финансы
ХКФБ-7	5,000 R	9.00	26.01.12	02.05.12	23.04.15	3.6	39.4				100.12	100.45					BB-/Ba3/отзван	Финансы
ХМ Банк-2	3,000 R	6.25	13.06.12	14.06.12	12.06.13	5.1	17.0				98.00	100.00					/Ba3/отзван	Финансы
ЦентрИнв БО-1	1,500 R	8.40	19.06.12	19.12.12	17.06.14	11.2	29.2				99.00	99.40					/Ba3/	Финансы
ЦентрИнв БО-5	1,000 R	8.40	19.06.12	19.12.12	17.06.14	11.2	29.2				99.00	99.40					/Ba3/	Финансы
ЦентрИнв-2	3,000 R	9.25	26.06.12	29.06.12	24.06.14	5.6	29.4	100.35		41,257	100.30	100.59	8.61		9.18	0.42	/Ba3/	Финансы

Рынок рублевых облигаций

Выпуск	Объем, млн	Купон, %	Дата			Месяцев до		Цена	Изм.	Торговый объем, шт	Котировки		Доходность, %			Дюр, лет	Рейтинг F/M/S	Сектор
			купона	оферты	погаш	офрт	погаш				покупка	продажа	офрт	погаш	текущ			
КОРПОРАТИВНЫЕ РУБЛЕВЫЕ ОБЛИГАЦИИ																		
Черкизово БО-3	3,000 R	8.25	11.05.12		08.11.13		21.9	97.50		3,006	97.25	98.00		10.00	8.34	1.55	/B2/	Потреб. тов.
ЧТПЗ БО-1	5,000 R	12.50	05.06.12	07.06.12	04.12.12	4.8	10.8	100.31	(0.24)	3,595	100.26	100.40	11.94		12.31	0.35	/отзван/	МГД
ЧТПЗ-3	8,000 R	8.00	24.04.12	26.04.12	21.04.15	3.5	39.3				95.21						/отзван/	МГД
ЭлемЛиз-2	2,300 R	14.00	08.03.12	11.09.12	04.09.14	8.0	31.8				99.61	100.59					//B-	Финансы
Энел БО-15	4,000 R	7.50	19.06.12	21.06.12	18.06.13	5.3	17.2	100.05		75,700	100.10	100.20	7.50		7.46	0.41	/Ba3/	Электроэнерг.
Энел БО-18	5,000 R	7.10	27.06.12		25.06.14		29.4				96.00	99.00					/Ba3/	Электроэнерг.
ЭПЛ Даймонд НПК-1-	600 R	8.00	05.04.12		03.04.14		26.7											Потреб. тов.
Юникредит БО-1	5,000 R	9.00	13.06.12	16.12.13	10.12.14	23.1	34.9										BBB+//BBB	Финансы
ЮниКредит-1ИП	5,000 R	8.20	14.03.12		07.09.16		55.9										BBB+//BBB	Финансы
ЮниКредит-4	10,000 R	7.00	15.05.12	16.11.12	10.11.15	10.2	46.0				98.00	99.75					BBB+//BBB	Финансы
ЮниКредит-5	5,000 R	7.50	06.03.12	06.09.13	01.09.15	19.8	43.7	99.00		5,450		100.00	8.32		7.38	1.42	BBB+//BBB	Финансы
ЮТЭйрФ БО-1	1,500 R	12.50	27.03.12		26.03.13		14.4				98.01	104.00						Транспорт
ЮТЭйрФ БО-2	1,500 R	12.50	27.03.12		26.03.13		14.4				100.01	105.19						Транспорт
ЮТЭйрФ БО-3	1,500 R	9.45	22.03.12		19.12.13		23.2											Транспорт
ЮТЭйрФ БО-4	1,500 R	9.00	28.03.12		26.03.14		26.4	91.86	(0.34)	136	90.52	91.99		14.00	9.76	1.76		Транспорт
ЮТЭйрФ БО-5	1,500 R	9.00	28.03.12		26.03.14		26.4				93.00	96.48						Транспорт
ЮТЭйр-Ф-5	1,500 R	9.50	26.01.12		21.07.16		54.3											Транспорт
ЯкЭнерго БО-1	3,000 R	8.25	06.03.12		03.09.13		19.7				90.00	100.50					BB//	Электроэнерг.
ЯкЭнерго-2	960 R	10.30	08.03.12		08.03.12		1.8				100.01						BB//	Электроэнерг.

Рынок рублевых облигаций

Выпуск	Объем, млн	Купон, %	Дата			Месяцев до		Цена	Изм.	Торговый объем, шт	Котировки		Доходность, %			Дюр, лет	Рейтинг F/M/S	Сектор
			купона	оферты	погаш	офрт	погаш				покупка	продажа	офрт	погаш	текущ			
ГОСУДАРСТВЕННЫЕ И МУНИЦИПАЛЬНЫЕ ОБЛИГАЦИИ																		
Беларусь-1	7,000 R	8.70	22.03.12		20.12.12		11.3	94.49	0.49	710	94.01	94.50		15.97	9.16	0.78	/B3/B-	Гос.
ВолгОбл-04	300 R	7.55	15.05.12		15.05.12		4.1				99.50						BB-//B+	Муниц.
ВолгОбл-07	400 R	9.33	12.06.12		12.06.12		5.0				100.20						BB-//BB-	Муниц.
ВолгОбл-09	2,000 R	8.25	06.06.12		04.06.14		28.7				97.02	103.00					BB-//отзван	Муниц.
ВолгОбл-10	3,000 R	8.00	09.05.12		04.05.16		51.7				98.00	98.98					BB-//отзван	Муниц.
Волгоград-4	715 R	17.50	06.02.12		07.11.12		9.9				100.01	109.00					/Ba3/	Муниц.
Волгоград-5	1,000 R	9.50	22.03.12		17.12.15		47.2				100.00	101.09					/Ba3/	Муниц.
ВологОбл-1	2,510 R	10.65	21.03.12		14.12.16		59.1				100.10	101.33					отзван/Ba2/B+	Муниц.
ВоронежОбл-4	900 R	9.00	25.06.12		25.06.12		5.4				99.80	100.95						Муниц.
ИркОбл-31006	798 R	9.15	14.04.12		22.11.12		10.4				96.02	101.25					//BB	Муниц.
Казань-7	1,700 R	8.75	21.03.12		17.12.14		35.2				99.00	101.95					B+//	Муниц.
Казань-8	2,000 R	8.00	28.03.12		21.12.16		59.3										B+//	Муниц.
КалужОбл-3	700 R	8.85	01.03.12		29.11.12		10.6				97.01						BB-//отзван	Муниц.
КалужОбл-4	600 R	10.01	28.03.12		26.06.13		17.5				99.01	104.70					BB-//отзван	Муниц.
КалужОбл-5	2,500 R	8.20	23.02.12		19.05.16		52.2				99.95	101.35					BB-//отзван	Муниц.
Карелия-11	240 R	9.70	10.05.12		10.05.12		3.9				100.30	100.90					BB-//	Муниц.
Карелия-13	2,000 R	9.71	22.03.12		18.06.15		41.2				98.00	103.45					BB-//	Муниц.
Карелия-14	1,000 R	9.99	01.06.12		30.11.16		58.7				101.25	101.96					BB-//	Муниц.
Коми-07	1,000 R	8.00	23.05.12		22.11.13		22.4				99.25	101.00					BB/Ba2/	Муниц.
Коми-08	1,000 R	7.00	04.03.12		03.12.15		46.7	94.84		6,600	92.51	95.00		8.31	7.19	2.67	BB/Ba2/	Муниц.
Коми-09	2,100 R	7.50	18.04.12		18.10.14		33.2				97.50	101.00					BB/Ba2/	Муниц.
Коми-10	2,100 R	9.50	15.06.12		15.12.14		35.1	100.48		9,000	100.40	100.60		9.38	9.39	2.73	BB/Ba2/	Муниц.
КострОбл-4	4,000 R	9.50	23.02.12		17.11.16		58.2	97.20		1,975	98.50	98.80		11.10	9.65	2.21	B+//	Муниц.
Краснодар-1	1,100 R	8.50	04.07.12		03.07.13		17.7				98.00	101.00					/Ba2/	Муниц.
КраснодКр-2	750 R	6.00	15.06.12		14.12.12		11.1										BB/Ba1/BB	Муниц.
КраснодКр-3	4,000 R	8.30	27.03.12		27.09.14		32.5	99.65		11,000	99.20	99.75		8.47	8.13	1.85	BB/Ba1/BB	Муниц.
КрасноЯрКр-4	4,080 R	10.64	09.02.12		08.11.12		9.9	102.58		146,000	102.60	102.85		7.43	10.19	0.73	BB+/Ba2/BB+	Муниц.
КрасноЯрКр-5	9,000 R	9.50	05.06.12		29.11.16		58.6	101.10	0.34	50,254	101.00	101.25		8.91	9.31	2.00	BB+/Ba2/BB+	Муниц.
ЛенОбл-3	1,300 R	12.00	08.06.12		05.12.14		34.8	109.50		5,450	106.00	109.50		8.25	10.85	2.34	BB//BB	Муниц.
ЛипецОбл-6	750 R	8.98	06.06.12		05.06.13		16.8				100.00	103.00					отзван//BB	Муниц.
Москва-39	10,000 R	8.00	21.01.12		21.07.14		30.3	90.01		1	99.01	100.00		12.29	8.52	2.00	BBB/Baa1/BBB	Муниц.
Москва-44	20,000 R	8.00	24.06.12		24.06.15		41.4				92.01	100.00					BBB/Baa1/BBB	Муниц.
Москва-45	15,000 R	8.00	27.06.12		27.06.12		5.5	100.70		2,638	100.55	100.80		6.51	7.92	0.43	BBB/Baa1/BBB	Муниц.
Москва-48	30,000 R	8.00	11.06.12		11.06.22		125.0	90.80		2	90.01	90.80		8.15	8.74	6.79	BBB/Baa1/BBB	Муниц.
Москва-49	25,000 R	8.00	14.06.12		14.06.17		65.1				96.00	96.18					BBB/Baa1/BBB	Муниц.
Москва-53	15,000 R	8.00	01.03.12		01.09.13		19.7	100.45	(0.40)	9,962	99.80	100.50		6.90	7.74	1.43	BBB/Baa1/BBB	Муниц.
Москва-54	15,000 R	8.00	05.03.12		05.09.12		7.8				100.50	100.80					BBB/Baa1/BBB	Муниц.
Москва-56	20,000 R	8.00	22.03.12		22.09.16		56.4				96.10	97.25					BBB/Baa1/BBB	Муниц.
Москва-60	30,000 R	15.00	28.02.12		28.11.12		10.6										BBB/Baa1/BBB	Муниц.
Москва-61	30,000 R	15.00	03.03.12		03.06.13		16.7				110.02	111.20					BBB/Baa1/BBB	Муниц.
Москва-62	35,000 R	14.00	08.03.12		08.06.14		28.9				111.07	111.80					BBB/Baa1/BBB	Муниц.
Москва-63	20,000 R	15.00	10.03.12		10.12.13		22.9				115.12	116.00					BBB/Baa1/BBB	Муниц.
Москва-64	40,000 R	13.00	16.05.12		16.11.15		46.2				115.00	117.30					BBB/Baa1/BBB	Муниц.
Москва-66	30,000 R	8.79	23.02.12		23.11.18		82.4				100.50	105.40					BBB/Baa1/BBB	Муниц.
МосОбл-7	16,000 R	8.00	18.04.12		16.04.14		27.1	98.50	(1.93)	100	97.81	99.00		8.93	7.97	1.90	/Ba3/отзван	Муниц.
МосОбл-8	12,350 R	9.00	12.06.12		11.06.13		17.0	100.65		114	100.40	100.85		8.28	8.88	0.72	/Ba3/отзван	Муниц.
МосОбл-9	13,200 R	17.90	15.03.12		15.03.12		2.1				101.50	102.30					/Ba3/B-	Муниц.
НижгорОбл-4	810 R	7.75	20.05.12		17.11.12		10.2	100.20		533	100.21	100.65		7.63	7.65	0.77	B+//	Муниц.
НижгорОбл-5	1,200 R	12.75	25.05.12		02.12.12		10.7				104.30	105.20					B+//	Муниц.
НижгорОбл-6	5,000 R	8.50	05.04.12		07.10.15		44.8	99.36		1,000	98.86	99.85		8.73	8.36	2.22	B+//	Муниц.
НижгорОбл-7	8,000 R	9.95	17.05.12		16.11.16		58.2	101.15	0.05	205,002	101.10	101.20		9.65	9.69	2.59	B+//	Муниц.
ОФЗ-25064	45,000 R	11.90	18.01.12		18.01.12		0.2										BBB/Baa1/BBB	Гос.
ОФЗ-25065	46,000 R	12.00	28.03.12		27.03.13		14.5				106.51	106.75					BBB/Baa1/BBB	Гос.
ОФЗ-25067	45,000 R	11.30	18.01.12		17.10.12		9.2				103.80	103.92					BBB/Baa1/BBB	Гос.
ОФЗ-25068	45,000 R	12.00	22.02.12		20.08.14		31.3	111.26	0.09	39,083	111.30	111.40		7.31	10.35	2.09	BBB/Baa1/BBB	Гос.
ОФЗ-25069	45,000 R	10.80	21.03.12		19.09.12		8.3	103.00	(0.12)	10,000	103.00	103.15		6.34	10.16	0.62	BBB/Baa1/BBB	Гос.
ОФЗ-25071	80,000 R	8.10	30.05.12		26.11.14		34.5	101.67	(0.23)	325,000	101.80	101.90		7.58	7.89	2.42	BBB/Baa1/BBB	Гос.
ОФЗ-25072	150,000 R	7.15	25.01.12		23.01.13		12.4	100.87	0.11	77,025	100.85	100.95		6.36	6.86	0.92	BBB/Baa1/BBB	Гос.
ОФЗ-25073	150,000 R	6.85	01.02.12		01.08.12		6.6	100.47	0.06	315,754	100.45	100.48		6.06	6.62	0.51	BBB/Baa1/BBB	Гос.
ОФЗ-25075	150,000 R	6.88	18.01.12		15.07.15		42.1	97.95	0.09	47,451	97.80	98.30		7.70	6.79	2.85	BBB/Baa1/BBB	Гос.
ОФЗ-25076	150,000 R	7.10	15.03.12		13.03.14		26.0	100.13	0.13	224,769	100.10	100.20		7.15	6.93	1.87	BBB/Baa1/BBB	Гос.
ОФЗ-25077	150,000 R	7.35	25.01.12		20.01.16		48.3	99.13	0.36	225,402	98.95	99.27		7.75	7.17	3.19	BBB/Baa1/BBB	Гос.
ОФЗ-25078	100,000 R	6.70	08.02.12		06.02.13		12.9	100.49	0.00	206,617	100.42	100.53		6.31	6.48	0.96	BBB/Baa1/BBB	Гос.
ОФЗ-25079	150,000 R	7.00	06.06.12		03.06.15		40.7	98.29	0.12	175,159	98.25	98.60		7.72	7.07	2.84	BBB/Baa1/BBB	Гос.
ОФЗ-26199	44,000 R	6.10	11.04.12		11.07.12		6.0	100.10	(0.03)	20,600	100.09	100.25		6.03	6.09	0.46	BBB/Baa1/BBB	Гос.
ОФЗ-26200	50,000 R	6.10	18.01.12		17.07.13		18.1	99.40	(0.04)	100	99.40	99.55		6.68	6.05	1.35	BBB/Baa1/BBB	Гос.
ОФЗ-26201	47,000 R	6.55	18.01.12		16.10.13		21.1				99.90	100.74					BBB/Baa1/BBB	Гос.
ОФЗ-26202	40,000 R	11.20	21.03.12		17.12.14		35.2	110.29	0.19	14	110.30	110.37		7.47	10.09	2.37	BBB/Baa1/BBB	Гос.
ОФЗ-26203	150,000 R	6.90	08.02.12		03.08.16		54.7	96.72	0.46	187,005	96.72	96.82		7.92	6.92	3.58	BBB/Baa1/BBB	Гос.
ОФЗ-26204	120,000 R	7.50	22.03.12		15.03.18		74.1	97.35	0.31	698,799	97.35	97.52		8.21	7.53	4.55	BBB/Baa1/BBB	Гос.
ОФЗ-26205	150,000 R	7.60	25.04.12		14.04.21		111.1				95.15	96.45					BBB/Baa1/BBB	Гос.
ОФЗ-26206	150,000 R	7.40	20.06.12		14.06.17		65.1	97.50	0.26	234,352	97.38	97.60		8.14	7.56	4.19	BBB/Baa1/BBB	Гос.
ОФЗ-46018	133,000 R	8.00	07.03.12		24.11.21		118.5										BBB/Baa1/BBB	Гос.
ОФЗ-46019	26,000 R	0.00	28.03.12		20.03.19		86.3				75.00						BBB/Baa1/BBB	Гос.
ОФЗ-46020	135,000 R	6.90	15.02.12		06.02.36		289.0				84.44	89.00					BBB/Baa1/BBB	Гос.
ОФЗ-46022	45,000 R	6.50	18.01.12		19.07.23		138.3				81.06	91.07					BBB/Baa1/BBB	Гос.
ОФЗ-48001	24,099 R	6.50	07.11.12		31.10.18		81.7										BBB/Baa1/BBB	Гос.
РязОбл-1	2,100 R	8.55	31.05.12		27.11.14		34.5	100.03		9,500	99.60	100.50		8.52	8.46	1.68	B+//	Муниц.
СамарОбл-4	5,000 R	6.98	21.03.12		20.06.12		5.3	100.04	0.19	201,052	99.95	100.08		7.06	6.95	0.41	/Ba1/BB+	Муниц.
СамарОбл-5	3,735 R	9.30	22.03.12		19.12.13		23.2	100.90		151,900	100.92	101.20		7.97	9.17	0.55	/Ba1/BB+	Муниц.
СамарОбл-6	1,819 R	15.00	10.02.12		10.05.13		15.9			50,171	108.70	109.69					/Ba1/BB+	Муниц.
СамарОбл-7	12,200 R	7.49	07.03.12		30.11.16		58.7				96.00	97.00					/Ba1/BB+	Муниц.
СвердлОбл-1	2,000 R	9.27	13.03.12		11.12.16		59.0	100.86	0.30	20,475	100.75	100.94		9.11	9.12	2.24	/отзван/BB	Муниц.

Рынок рублевых облигаций

Выпуск	Объем, млн	Купон, %	Дата			Месяцев до		Цена	Изм.	Торговый объем, шт	Котировки		Доходность, %			Дюр, лет	Рейтинг F/M/S	Сектор
			купона	оферты	погаш	офрт	погаш				покупка	продажа	офрт	погаш	текущ			
ГОСУДАРСТВЕННЫЕ И МУНИЦИПАЛЬНЫЕ ОБЛИГАЦИИ																		
СПетербург-1	10,000 R	7.76	24.05.12		19.11.15		46.3				95.00	102.00					BBB/Baa1/BBB	Муниц.
ТверОбл-09	3,000 R	12.50	15.03.12		12.06.14		29.0				104.00	108.00					//B+	Муниц.
ТверОбл-10	3,000 R	8.50	20.03.12		15.12.15		47.1	97.24		6,936	96.85	97.60		9.76	8.69	2.81	//B+	Муниц.
Томск-3	800 R	10.63	26.03.12		23.06.14		29.4	101.76		36	101.65	101.96		9.22	10.40	1.30		Муниц.
ТомскОбл-5	700 R	7.00	17.06.12		17.12.12		11.2										//BB-	Муниц.
ТомскОбл-7	1,000 R	12.00	27.02.12		27.11.13		22.5	105.00		1	100.60	105.00		7.99	11.27	1.18	//BB-	Муниц.
Удмуртия-2	2,500 R	8.40	17.01.12		15.07.12		6.1										BB+/Ba1/	Муниц.
Удмуртия-4	2,000 R	8.60	25.05.12		25.11.15		46.5	100.90		2,000	100.25	101.00		8.39	8.43	2.54	BB+/Ba1/	Муниц.
Удмуртия-5	2,000 R	10.15	31.05.12		24.11.16		58.5	102.15		300,000	102.15	102.85		9.65	9.82	2.83	BB+/Ba1/	Муниц.
Уфа-1	750 R	9.00	26.06.12		24.12.13		23.4				97.00	102.30					//BB-	Муниц.
Хакасия-1	1,200 R	8.20	22.02.12		25.08.13		19.4				95.00	101.30					BB-//	Муниц.
ХМАО-7	2,000 R	10.40	21.06.12		20.12.12		11.3				103.00	103.20					/Baa3/BBB-	Муниц.
ХМАО-8	2,000 R	10.80	21.06.12		19.12.13		23.2				105.50	105.80					/Baa3/BBB-	Муниц.
Чувашия-6	1,000 R	7.24	17.01.12		17.04.12		3.2										/Ba2/	Муниц.
Чувашия-7	800 R	8.91	06.03.12		04.06.13		16.7				100.25	101.95					/Ba2/	Муниц.
Чувашия-8	1,000 R	7.75	14.03.12		15.06.14		29.1				98.00	101.50					/Ba2/	Муниц.
Якутия-1	1,500 R	7.95	12.04.12		11.04.13		15.0	99.50		1	99.50	100.45		8.94	7.99	0.67	BB+/отзван/BB	Муниц.
Якутия-2	1,750 R	7.80	19.01.12		17.04.14		27.2										BB+/отзван/BB	Муниц.
Якутия-3	2,500 R	7.95	20.02.12		20.05.16		52.3										BB+/отзван/BB	Муниц.
Якутия-9	2,000 R	9.75	22.03.12		19.09.13		20.3				100.00	102.90					BB+/отзван/BB	Муниц.
ЯрОбл-09	3,000 R	8.25	16.02.12		16.05.13		16.1	101.00		4	98.00	101.00		7.30	8.07	0.96	BB-//	Муниц.
ЯрОбл-10	3,000 R	8.00	17.01.12		15.04.14		27.1										BB-//	Муниц.

Рынок еврооблигаций

Выпуск	Объем, млн	Купон, %	Дата			Месяцев до		Цена	Изм.	Торговый объем, шт	Котировки		Доходность, %			Дюр, лет	Рейтинг F/M/S	Сектор
			купона	оферты	погаш	офрт	погаш				покупка	продажа	офрт	погаш	текущ			
ЕВРООБЛИГАЦИИ																		
AkBars '12	280 $	10.25	03.06.12		03.12.12		10.7	104.59	0.13		104.18	105.00		4.91	9.70	0.85	BB/B1/	Финансы
AlfaBank '12	500 $	8.20	25.06.12		25.06.12		5.4	101.76	0.01		101.50	102.02		4.36	8.17	0.44	BB+/Ba1/BB	Финансы
AlfaBank '13	400 $	9.25	24.06.12		24.06.13		17.4	105.12	0.14		104.79	105.45		5.52	8.76	1.35	BB+/Ba1/BB	Финансы
AlfaBank '15	600 $	8.00	18.03.12		18.03.15		38.2	101.32	0.28		100.91	101.72		7.52	7.70	2.71	BB+/Ba1/BB	Финансы
AlfaBank '17 02	300 $	8.64	22.02.12	22.02.12 C	22.02.17	1.3	61.4	88.50	0.50		87.00	90.00	154.49		9.40	0.06	BB/Ba2/B+	Финансы
AlfaBank '17 09	1,000 $	7.88	25.03.12		25.09.17		68.5	97.07	0.53		96.52	97.63		8.53	7.92	4.39	BB+/Ba1/BB	Финансы
AlfaBank '21	1,000 $	7.75	28.04.12		28.04.21		111.6	91.79	0.77		91.13	92.45		9.07	8.30	6.27	BB+/Ba1/BB	Финансы
AllianceOil '15	350 $	9.88	11.03.12		11.03.15		37.9	102.63	0.78		102.08	103.17		8.90	9.32	2.60	B//B+	Нефть и газ
Alrosa '14	500 $	8.88	17.05.12		17.11.14		34.2	108.85	0.06		108.39	109.31		5.47	8.05	2.49	B+/Ba3/BB-	МГД
Alrosa '20	1,000 $	7.75	03.05.12		03.11.20		105.8	101.03	0.13		100.58	101.48		7.59	7.65	6.23	BB-/Ba3/BB-	МГД
BoM '13	500 $	7.34	13.05.12		13.05.13		16.0	102.84	0.20		102.49	103.19		5.10	7.05	1.25	BBB-/Ba2/	Финансы
BoM '15 03	750 $	6.70	11.03.12		11.03.15		37.9	99.92	0.69		99.50	100.33		6.72	6.56	2.75	BBB-/Ba2/	Финансы
BoM '15 11	300 $	5.97	25.05.12		25.11.15		46.5	93.25	0.22		92.47	94.03		8.03	6.35	3.34	BBB-/Ba3/	Финансы
BoM '17	400 $	6.81	10.05.12	10.05.12 C	10.05.17	3.9	63.9	92.00	(0.00)		91.00	93.00	34.45	8.71	7.31	0.28	BBB-/Ba3/	Финансы
BusinessAl '12	558 R	8.88	25.01.12		25.04.12		3.4											Финансы
CreditEurB '13	300 $	7.75	20.05.12	20.05.12	20.05.13	4.2	16.2										BB-/Ba3/	Финансы
EBRD '12	2,000 R	6.00	14.02.12		14.02.12		1.1	100.02			99.94	100.11		5.58	5.69	0.08	/A3/	Финансы
EurDevBank '14	500 $	7.38	29.03.12		29.09.14		32.6	105.46	(0.21)		104.91	106.00		5.19	6.86	2.41	BBB/A3/BBB	Финансы
Eurochem '12	300 $	7.88	21.03.12		21.03.12		2.3										BB//BB	Хим. пром.
Evraz '13	1,300 $	8.88	24.04.12		24.04.13		15.4	104.55	0.01		104.11	104.99		5.15	8.34	1.19	BB/B2/B+	МГД
Evraz '15	750 $	8.25	10.05.12		10.11.15		46.0	101.69	0.21		101.20	102.19		7.72	8.00	3.20	BB-/B2/B+	МГД
Evraz '18 6.75%	850 $	6.75	27.04.12		27.04.18		75.5	89.33	0.21		88.91	89.76		9.00	7.44	4.86	BB-/B2/B+	МГД
Evraz '18 9.5%	550 $	9.50	24.04.12		24.04.18		75.4	102.88	0.01		102.39	103.36		8.89	9.05	4.60	BB/B2/B+	МГД
Gallery-13	175 $	10.13	15.05.12	15.05.12 C	15.05.13	4.1	16.1										/отзван/B-	Медиа
Gazp '12 EUR	1,000 €	4.56	09.06.12		09.12.12		10.9	101.81	0.02		101.61	102.01		2.55	4.46	0.88	BBB/Baa1/BBB	Нефть и газ
Gazp '12 JPY	30,000 ¥	2.89	15.05.12		15.11.12		10.1	100.36			99.99	100.74		2.45	2.87	0.82	BBB/Baa1/BBB	Нефть и газ
Gazp '13 4.505%	122 $	4.51	18.01.12		22.07.13		18.3										BBB/Baa1/BBB	Нефть и газ
Gazp '13 5.625%	646 $	5.63	21.01.12		22.07.13		18.3	102.19	0.05		101.71	102.67		4.12	5.39	1.42	BB+/Baa1/BBB	Нефть и газ
Gazp '13 6.58%	800 £	6.58	30.04.12		31.10.13		21.6	104.27	(0.04)		103.72	104.83		4.12	6.23	1.64	BBB/Baa1/BBB	Нефть и газ
Gazp '13 7.343%	400 $	7.34	11.04.12		11.04.13		15.0	104.89	0.02		104.40	105.38		3.30	6.88	1.18	BBB/Baa1/BBB	Нефть и газ
Gazp '13 7.51%	500 $	7.51	31.01.12		31.07.13		18.6	106.09	(0.05)		105.62	106.56		3.44	6.50	1.43	BBB/Baa1/BBB	Нефть и газ
Gazp '13 9.625%	1,750 $	9.63	01.03.12		01.03.13		13.6	107.07	0.06		106.59	107.56		3.23	8.70	1.05	BBB/Baa1/BB-	Нефть и газ
Gazp '14 02	780 €	5.03	25.02.12		25.02.14		25.5	103.11	0.05		102.71	103.51		3.48	4.68	1.91	BBB/Baa1/BBB	Нефть и газ
Gazp '14 03	500 $	10.50	11.03.12		08.03.14		25.8	113.00	0.12		112.54	113.46		4.16	9.22	1.94	BBB/Baa1/BBB	Нефть и газ
Gazp '14 07	1,250 $	8.13	31.01.12		31.07.14		30.6	109.36	0.23		108.95	109.78		4.21	6.81	2.24	BBB/Baa1/BBB	Нефть и газ
Gazp '14 10	700 €	5.36	31.10.12		31.10.14		33.6	103.98	0.14		103.50	104.46		3.83	5.09	2.56	BBB/Baa1/BBB	Нефть и газ
Gazp '15 02	850 €	8.13	04.02.12		04.02.15		36.8	110.04	0.20		109.60	110.49		4.53	6.90	2.54	BBB/Baa1/BBB	Нефть и газ
Gazp '15 06	1,000 €	5.88	20.05.12		01.06.15		40.6	104.39	0.18		103.90	104.86		4.42	5.61	2.94	BBB/Baa1/BB-	Нефть и газ
Gazp '15 11	1,000 $	5.09	29.05.12		29.11.15		46.6	102.28	0.04		101.90	102.66		4.44	4.95	3.48	BBB/Baa1/BBB	Нефть и газ
Gazp '16	1,350 $	6.21	22.05.12		22.11.16		58.4	106.27	0.13		105.83	106.71		4.75	5.80	4.16	BBB/Baa1/BBB	Нефть и газ
Gazp '16 4.95%	1,000 $	4.95	23.05.12		23.05.16		52.4	101.19	0.24		100.89	101.50		4.64	4.86	3.87	BBB/Baa1/BBB	Нефть и газ
Gazp '17 03	500 €	5.14	22.03.12		22.03.17		62.3	102.42	0.13		101.97	102.87		4.60	4.82	4.32	BBB/Baa1/BBB	Нефть и газ
Gazp '17 11	500 €	5.44	07.03.12		02.11.17		69.7	102.26	0.06		101.75	102.77		5.07	5.31	4.78	BBB/Baa1/BBB	Нефть и газ
Gazp '18 EUR	1,200 €	6.61	13.02.12		13.02.18		73.1	106.41	0.11		105.88	106.93		5.43	6.05	4.76	BBB/Baa1/BBB	Нефть и газ
Gazp '18 USD	1,100 $	8.15	11.04.12		11.04.18		75.0	114.79	0.32		114.31	115.28		5.33	6.97	4.89	BBB/Baa1/BBB	Нефть и газ
Gazp '19	2,250 $	9.25	23.04.12	23.04.12	23.04.19	3.4	87.4	121.13	0.22		120.71	121.55		5.66	7.51	5.40	BBB/Baa1/BBB	Нефть и газ
Gazp '20	568 $	7.20	01.02.12		01.02.20		96.7	107.68	0.14		107.10	108.26		4.29	6.49	2.56	A-/Baa1/BBB	Нефть и газ
Gazp '21 5.99%	600 $	6.00	23.01.12		23.01.21		108.5	100.68	0.43		100.24	101.12		5.90	5.91	6.85	BBB/Baa1/BBB	Нефть и газ
Gazp '22	1,300 $	6.51	07.03.12		07.03.22		121.9	102.83	0.26		102.40	103.27		6.13	6.19	7.24	BBB/Baa1/BBB	Нефть и газ
Gazp '34	1,200 $	8.63	28.04.12	28.04.14	28.04.34	27.5	267.7	121.47	0.37		120.87	122.07			7.00		BBB/Baa1/BBB-	Нефть и газ
Gazp '37	1,250 $	7.29	16.02.12		16.08.37		307.3	106.30	0.26		105.70	106.89		6.77	6.67	11.60	BBB/Baa1/BBB	Нефть и газ
Gazprombank '13	500 $	7.93	20.06.12		28.06.13		17.5	105.54	0.00		105.17	105.90		3.99	7.84	1.38	/Baa3/BB	Финансы
Gazprombank '14	1,000 $	6.25	15.06.12		15.12.14		35.1	101.70	0.17		101.22	102.17		5.61	6.12	2.63	/Baa3/BB+	Финансы
Gazprombank '15	1,000 $	6.50	23.03.12		23.09.15		44.4	102.52	0.12		102.02	103.02		5.75	6.22	3.20	/Baa3/BB	Финансы
Gazprombank '16	120 $	7.35	08.05.12		08.05.16		51.9										/Baa3/BB+	Финансы
GPBM '46	51 €		25.01.12		25.12.46		419.7										/Ba2/BBB	Финансы
HCFB '14	500 $	7.00	18.03.12		18.03.14		26.2	100.35	0.16		99.84	100.86		6.82	6.82	1.95	BB-/Ba3/отзван	Финансы
IIB '13	200 $	11.00	19.02.12		19.02.13		13.3										B/B1/отзван	Финансы
Koks '16	350 $	7.75	23.06.12		23.06.16		53.4	89.50	0.13		88.92	90.08		10.78	8.62	3.60	/B3/B-	МГД
KZOSRU '11	200 $	10.00	19.03.12		19.03.15		38.2										C//отзван	Хим. пром.
LenSpetsSMU '15	150 $	9.75	09.02.12		09.11.15		45.9										//B	Строительство
Lukoil '14	900 $	6.38	05.05.12		05.11.14		33.8	106.02	0.15		105.65	106.39		4.09	5.95	2.55	BBB-/Baa2/BBB-	Нефть и газ
Lukoil '17	500 $	6.36	07.06.12		07.06.17		64.9	104.03	0.71		103.64	104.40		5.48	6.07	4.52	BBB-/Baa2/BBB-	Нефть и газ
Lukoil '19	600 $	7.25	05.05.12		05.11.19		93.8	106.06	0.60		105.70	106.42		6.26	6.75	5.90	BBB-/Baa2/BBB-	Нефть и газ
Lukoil '20	1,000 $	6.13	09.05.12		09.11.20		106.0	99.79	0.13		99.43	100.16		6.15	6.07	6.67	BBB-/Baa2/BBB-	Нефть и газ
Lukoil '22	500 $	6.66	07.06.12		07.06.22		124.9	102.04	0.28		101.59	102.49		6.38	6.48	7.42	BBB-/Baa2/BBB-	Нефть и газ
MBRD '16	60 $	7.93	10.03.12		10.03.16		49.9										B+/B2/	Финансы
MCB '14	200 $	8.25	05.02.12		05.08.14		30.8										B+/B1/	Финансы
MetalloInv '16	750 $	6.50	21.01.12		21.07.16		54.3	91.43	0.40		90.90	91.96		8.84	6.88	3.67	BB-/Ba3/	МГД
Moscow '16	408 €	5.06	20.10.12		20.10.16		57.3	101.00	(0.06)		100.69	101.30		4.90	5.04	4.11	BBB/Baa1/BBB	Муниц.
MTS '12	400 $	8.00	28.01.12		28.01.12		0.5	100.12	(0.13)		100.00	100.25		5.08	7.71	0.04	BB+/Ba2/BB	Телеком
MTS '20	750 $	8.63	22.06.12		22.06.20		101.4	110.96	0.51		110.53	111.40		6.89	7.74	6.06	BB+/Ba2/BB	Телеком
NKNH '12	34 $	12.00	20.04.12		20.04.12		3.3	101.46	(0.00)		100.37	102.56		6.40	11.52	0.26	B+/Ba3/	Хим. пром.
NKNH '15	160 $	8.50	22.06.12		22.12.15		47.3	98.87	0.06		97.00	100.75		9.03	8.56	2.10	B+/B1/	Хим. пром.
NMTP '12	300 $	7.00	17.05.12		17.05.12		4.1	100.72	(0.01)		100.52	100.92		4.85	6.88	0.34	/Ba2/BB+	Потреб. усл.
NOMOS '12	200 $	9.25	17.06.12		17.12.12		11.2	105.01	0.03		104.52	105.51		3.71	8.75	0.89	BB/Ba3/	Финансы
NOMOS '13	400 $	6.50	21.04.12		21.10.13		21.3	101.02	0.18		100.53	101.50		5.88	6.34	1.64	BB/Ba3/	Финансы
NOMOS '15	350 $	8.75	21.04.12		21.10.15		45.3	100.39	0.14		99.78	101.00		8.62	8.55	3.10	BB-/B1/	Финансы
NOMOS '16	125 $	9.75	20.04.12	20.04.12 C	20.10.16	3.3	57.3										BB/B1/	Финансы
Novatek '16	600 $	5.33	03.02.12		03.02.16		48.8	102.72	0.32		102.27	103.17		4.58	5.07	3.55	BBB-/Baa3/BBB-	Нефть и газ
Novatek '21	650 $	6.60	03.02.12		03.02.21		108.8	102.77	0.28		102.33	103.21		6.20	6.25	6.60	BBB-/Baa3/BBB-	Нефть и газ
PromSvyazB '12	200 $	9.63	23.05.12		23.05.12		4.3	101.61	(0.02)		101.25	101.96		5.08	9.35	0.35	B+/Ba3/B	Финансы
PromSvyazB '13	150 $	10.75	15.01.12		15.07.13		18.1	106.81	0.03		106.49	107.13		5.96	9.59	1.33	BB-/Ba2/BB-	Финансы

Рынок еврооблигаций

Выпуск	Объем, млн	Купон, %	Дата			Месяцев до		Цена	Изм.	Торговый объем, шт	Котировки		Доходность, %			Дюр, лет	Рейтинг F/M/S	Сектор
			купона	оферты	погаш	офрт	погаш				покупка	продажа	офрт	погаш	текущ			
ЕВРООБЛИГАЦИИ																		
PromSvyazB '14	500 $	6.20	25.04.12		25.04.14		27.4	97.17	0.08		96.80	97.54		7.56	6.29	2.06	BB-/Ba2/отзван	Финансы
PromSvyazB '15	200 $	12.75	27.05.12		27.05.15		40.5	110.27	(0.04)		109.72	110.81		9.14	11.40	2.71	B+/Ba3/отзван	Финансы
PromSvyazB '16	200 $	11.25	08.07.12		08.07.16		53.9	105.94	0.22		105.16	106.72		9.59	10.61	3.50	B+/Ba3/отзван	Финансы
PromSvyazB '18	100 $	12.50	31.01.12	31.01.13 C	31.01.18	12.7	72.7	103.94	(0.43)		103.23	104.65	8.46	11.56	10.81	0.93	B+/Ba3/B	Финансы
Raspadskaya '12	300 $	7.50	22.05.12		22.05.12		4.3	100.47	(0.03)		100.19	100.74		6.14	7.39	0.35	B+/B1/	МГД
RBCIRU '15	140 $	7.00	06.05.12		06.05.15		39.8										//отзван	Медиа
RBCIRU '18	140 $	6.00	06.05.12		06.05.18		75.8										//отзван	Медиа
Red Arrow '12	12,570 R	8.38	30.03.12		30.06.12		5.6										BBB/Baa2/BBB+	Транспорт
Renaissance '16	325 $	11.00	21.04.12	22.04.14	21.04.16	27.3	51.3	79.00	0.49		77.00	81.00	23.36	18.27	13.50	1.78	B/B3/B	Финансы
RenCap '13	250 $	13.00	01.04.12		01.04.13		14.6	98.50	0.88		97.96	99.04		14.34	12.73	1.05	B-/B3/B	Финансы
Rosbank '12	130 $	10.14	01.07.12		01.07.12		5.6										BBB+/Baa2/BB+	Финансы
RSHB '12	750 F	6.26	30.04.12		30.04.12		3.6										BBB/Baa1/	Финансы
RSHB 13	30,000 R	7.50	25.03.12		25.03.13		14.4	98.96	0.19		98.75	99.16		8.42	7.41	1.10	BBB/Baa1/	Финансы
RSHB '13	700 $	7.18	16.05.12		16.05.13		16.1	104.70	0.07		104.30	105.10		3.56	6.78	1.27	BBB/Baa1/	Финансы
RSHB '14 01	750 $	7.13	14.01.12		14.01.14		24.1	104.60	0.19		104.18	105.01		4.70	6.59	1.80	BBB/Baa1/	Финансы
RSHB 14 06	1,000 $	9.00	11.06.12		11.06.14		29.0	109.37	0.37		109.00	109.73		4.84	8.17	2.17	BBB/Baa1/	Финансы
RSHB '16 03	20,000 R	8.70	17.03.12		17.03.16		50.2	97.57	0.07		97.26	97.88		9.41	8.67	3.33	BBB/Baa1/	Финансы
RSHB '17	1,250 $	6.30	15.05.12		15.05.17		64.1	102.91	0.73		102.43	103.38		5.66	6.06	4.46	BBB/Baa1/	Финансы
RSHB '18	1,000 $	7.75	29.05.12		29.05.18		76.6	109.45	0.73		109.00	109.89		5.95	7.02	5.02	BBB/Baa1/	Финансы
RSHB '21	800 $	6.00	03.06.12	03.06.16 C	03.06.21	52.7	112.8	91.05	1.49		90.32	91.79	8.48		6.54	3.72	BBB-/Baa2/	Финансы
RusHydro '15	20,000 R	7.88	28.04.12		28.10.15		45.5	95.17	0.14		94.78	95.55		9.41	8.14	3.14	BB+/отзван/BB+	Электроэнерг.
Russia '15	2,000 $	3.63	29.04.12		29.04.15		39.6	101.57	0.28		101.31	101.84		3.12	3.54	3.07	BBB/Baa1/BBB	Гос.
Russia '18 RUB	90,000 R	7.85	10.03.12		10.03.18		73.9	102.59	0.70		102.40	102.79		7.32	7.46	4.72	BBB/Baa1/BBB+	Гос.
Russia '18 USD	3,466 $	11.00	24.01.12		24.07.18		78.4	138.68	(0.05)		138.01	139.35		4.17	7.65	4.83	BBB/Baa1/BBB	Гос.
Russia '20	3,500 $	5.00	29.04.12		29.04.20		99.6	103.96	0.17		103.62	104.30		4.42	4.76	6.71	BBB/Baa1/BBB	Гос.
Russia '28	2,500 $	12.75	24.06.12		24.06.28		197.5	171.81	0.42		171.13	172.50		5.88	7.39	8.97	BBB/Baa1/BBB	Гос.
Russia '30	17,717 $	7.50	31.03.12		31.03.30		218.7	117.08	0.17		116.99	117.18		4.45	6.21	5.33	BBB/Baa1/BBB	Гос.
RusStandB '15	200 $	7.73	16.06.12		16.12.15		47.1	90.26	(0.04)		88.76	91.75		10.84	8.51	3.24	B+/Ba2/B+	Финансы
RusStandB '16	200 $	9.75	01.06.12		01.12.16		58.7	88.82	0.28		87.47	90.16		12.90	10.84	3.66	B+/Ba3/B+	Финансы
RZD '17	1,500 $	5.74	03.04.12		03.04.17		62.7	102.94	0.64		102.53	103.36		5.09	5.49	4.42	BBB/Baa1/BBB	Транспорт
RZD '31 GBP	650 £	7.49	25.03.12		25.03.31		230.5	99.23	0.09		98.71	99.75		7.56	7.38	9.85	BBB/Baa1/BBB	Транспорт
Sberbank '13 05	500 $	6.48	15.05.12		15.05.13		16.1	105.21	0.04		104.87	105.55		2.51	6.10	1.28	BBB/A3/	Финансы
Sberbank '13 07	500 $	6.47	02.07.12		02.07.13		17.7	105.19	0.06		104.85	105.54		2.84	6.14	1.41	BBB/A3/	Финансы
Sberbank '14	400 F	3.50	12.11.12		12.11.14		34.0	100.62	0.01		100.34	100.89		3.27	3.46	2.65	BBB/A3/	Финансы
Sberbank '15	1,500 $	5.50	07.07.12		07.07.15		41.8	102.93	0.18		102.55	103.32		4.58	5.34	3.15	BBB/A3/	Финансы
Sberbank '17	1,250 $	5.40	24.03.12		24.03.17		62.4	101.48	0.33		101.08	101.89		5.07	5.24	4.43	BBB/A3/	Финансы
Sberbank '21	1,000 $	5.72	16.06.12		16.06.21		113.2	97.48	0.60		97.08	97.88		6.07	5.84	7.14	BBB/A3/	Финансы
Severstal '13	1,250 $	9.75	29.01.12		29.07.13		18.5	107.24	0.36		106.98	107.51		4.83	8.73	1.39	B+/Ba2/BB	МГД
Severstal '14	375 $	9.25	19.04.12		19.04.14		27.2	107.00	0.27		106.44	107.55		5.90	8.48	2.01	B+/B2/B+	МГД
Severstal '16	500 $	6.25	26.01.12		26.07.16		54.5	95.40	1.01		94.91	95.90		7.46	6.36	3.75	BB-/Ba2/BB	МГД
Severstal '17	1,000 $	6.70	25.04.12		25.10.17		69.5	96.04	1.23		95.60	96.49		7.55	6.87	4.63	BB-/Ba3/BB-	МГД
SINEK '15	250 $	7.70	13.01.12	03.08.12	03.08.15	6.7	42.7	104.54	0.10		103.21	105.87		6.15	7.10	2.98	BBB-/Ba1/BB+	Нефть и газ
SovKomFlot '17	800 $	5.38	27.04.12		27.10.17		69.5	87.71	0.46		87.17	88.24		8.08	6.16	4.74	BBB-/Baa3/BBB-	Транспорт
SPB Bank '17	100 $	10.50	25.01.12	25.07.12 C	25.07.17	6.4	66.4										отзван/Ba3/	Финансы
TatfondB '12	225 $	12.00	02.02.12		02.02.12		0.7	100.19			100.00	100.38		8.31	11.37	0.05	/B2/	Финансы
TCB '17	100 $	10.51	18.03.12	18.09.12 C	18.07.17	8.2	66.2										/B2/	Финансы
TKS B '14	175 $	11.50	21.04.12		21.04.14		27.3										B/B2/	Финансы
TMK '18	500 $	7.75	27.01.12		27.01.18		72.6	86.30	0.13		85.56	87.03		10.90	8.63	4.41	/B1/B+	МГД
TNK BP '12	500 $	6.13	20.03.12		20.03.12		2.2	100.91	0.11		100.71	101.10		1.29	5.96	0.19	BBB-/Baa2/BBB-	Нефть и газ
TNK BP '13	600 $	7.50	13.03.12		13.03.13		14.0	105.03	0.08		104.63	105.44		3.08	6.98	1.10	BBB-/Baa2/BB+	Нефть и газ
TNK BP '15	500 $	6.25	02.02.12		02.02.15		36.7	104.18	0.26		103.75	104.60		4.76	5.81	2.70	BBB-/Baa2/BBB-	Нефть и газ
TNK BP '16	1,000 $	7.50	18.01.12		18.07.16		54.2	107.95	0.44		107.55	108.35		5.49	6.72	3.71	BBB-/Baa2/BBB-	Нефть и газ
TNK BP '17	800 $	6.63	20.03.12		20.03.17		62.3	104.03	0.49		103.55	104.51		5.71	6.24	4.28	BBB-/Baa2/BBB-	Нефть и газ
TNK BP '18	1,100 $	7.88	13.03.12		13.03.18		74.0	110.46	0.93		110.01	110.91		5.83	6.97	4.81	BBB-/Baa2/BB+	Нефть и газ
TNK BP '20	500 $	7.25	02.02.12		02.02.20		96.8	107.18	0.98		106.71	107.66		6.11	6.57	5.95	BBB-/Baa2/BBB-	Нефть и газ
Transneft '12 EUR	700 €	5.38	27.06.12		27.06.12		5.5	101.14	0.04		100.90	101.39		2.87	5.31	0.45	/Baa1/BBB	Нефть и газ
Transneft '12 USD	500 $	6.10	27.06.12		27.06.12		5.5	101.99	0.05		101.72	102.26		1.72	5.97	0.45	/Baa1/BBB+	Нефть и газ
Transneft '13	600 $	7.70	07.02.12		07.08.13		18.8	107.48	0.08		107.05	107.91		2.79	6.95	1.45	/Baa1/BBB	Нефть и газ
Transneft '14	1,300 $	5.67	05.03.12		05.03.14		25.7	104.28	0.16		103.86	104.70		3.58	5.34	1.98	/Baa1/BBB	Нефть и газ
Transneft '18	1,050 $	8.70	07.02.12		07.08.18		78.9	122.57	0.11		121.91	123.22		4.67	6.89	5.02	/Baa1/BBB	Нефть и газ
TRUST '12	20 $	11.50	06.03.12		06.09.12		7.8										отзван/отзван/отзван	Финансы
UTK '13	3,500 R	9.00	04.06.12		04.06.13		16.7										/отзван/отзван	Телеком
VEB '16 CHF	400 F	3.75	17.02.12		17.02.16		49.2	98.12	0.87		97.87	98.36		4.26	3.69	3.59	BBB/Baa1/BBB	Финансы
VEB '17 USD	600 $	5.45	22.05.12		22.11.17		70.4	99.80	0.52		99.32	100.29		5.49	5.42	4.92	BBB/Baa1/BBB	Финансы
VEB '20	1,600 $	6.90	09.07.12		09.07.20		102.0	104.24	0.95		103.82	104.66		6.25	6.62	6.41	BBB/Baa1/BBB	Финансы
VEB '25 USD	1,000 $	6.80	22.05.12		22.11.25		166.5	99.21	0.63		98.78	99.64		6.89	6.79	8.78	BBB/Baa1/BBB	Финансы
VEB Leasing '16	400 $	5.13	27.05.12		27.05.16		52.5	97.57	0.17		97.10	98.04		5.76	5.22	3.83	BBB//BBB	Финансы
Vimpelcom '13	1,000 $	8.38	24.04.12		30.04.13		15.6	104.18	0.09		103.89	104.47		4.97	8.18	1.21	/Ba3/BB	Телеком
Vimpelcom '14	200 $		29.03.12		29.06.14		29.6	96.15	(0.31)		95.48	96.82					/Ba3/BB	Телеком
Vimpelcom '16 02	500 $	6.49	02.02.12		02.02.16		48.7	96.84	0.74		96.42	97.27		7.41	6.51	3.39	/Ba3/BB+	Телеком
Vimpelcom '16 05	600 $	8.25	23.05.12		23.05.16		52.4	103.00	1.17		102.54	103.46		7.43	7.92	3.59	/Ba3/BB	Телеком
Vimpelcom '17	500 $	6.25	01.03.12		01.03.17		61.6	93.84	0.47		93.42	94.25		7.73	6.44	4.14	/Ba3/BB	Телеком
Vimpelcom '18	1,000 $	9.13	30.04.12		30.04.18		75.6	101.46	0.57		101.03	101.89		8.81	8.83	4.65	/Ba3/BB	Телеком
Vimpelcom '21	1,000 $	7.75	02.02.12		02.02.21		108.8	91.30	0.97		90.92	91.68		9.18	8.18	6.03	/Ba3/BB+	Телеком
Vimpelcom '22	1,500 $	7.50	01.03.12		01.03.22		121.7	89.39	0.97		89.05	89.74		9.13	8.03	6.49	/Ba3/BB	Телеком
VostExpr '17	43 $	11.00	27.06.12		27.06.17		65.5										/B1/	Финансы
VTB '12 RUB	30,000 R	6.85	28.05.12		28.11.12		10.6										BBB/Baa1/BBB	Финансы
VTB '12 USD	1,200 $	6.61	30.04.12		31.10.12		9.6	102.99	0.28		102.71	103.27		2.79	6.34	0.78	BBB/Baa1/BBB	Финансы
VTB '13 CHF	400 F	4.00	16.08.12		16.08.13		19.1	100.34	(0.08)		99.82	100.86		3.77	3.92	1.50	BBB/Baa1/BBB	Финансы
VTB '14 SGD	300 S$	3.40	06.06.12		06.06.14		28.8										BBB/Baa1/BBB	Финансы
VTB '15	1,250 $	6.47	04.03.12		04.03.15		37.7	102.58	0.90		102.25	102.91		5.56	6.16	2.76	BBB/Baa1/BBB	Финансы
VTB '16	500 €	4.25	15.02.12		15.02.16		49.2	99.70	0.05		99.04	100.35		4.35	4.10	3.53	BBB/Baa1/BBB	Финансы
VTB '18 02	750 $	6.32	22.02.12		22.02.18		73.4	96.96	0.39		96.46	97.45		6.93	6.35	4.85	BBB/Baa1/BBB	Финансы

Рынок еврооблигаций

Выпуск	Объем, млн	Купон, %	Дата			Месяцев до		Цена	Изм.	Торговый объем, шт	Котировки		Доходность, %			Дюр, лет	Рейтинг F/M/S	Сектор
			купона	оферты	погаш	офрт	погаш				покупка	продажа	офрт	погаш	текущ			
ЕВРООБЛИГАЦИИ																		
VTB '18 05	2,000 $	6.88	28.05.12	28.05.13	29.05.18	16.5	76.6	103.64	(0.00)		103.29	103.98	4.13	6.18	6.58	1.30	BBB/Baa1/BBB	Финансы
VTB '20	1,000 $	6.55	13.04.12		13.10.20		105.1	94.72	0.54		94.35	95.10		7.41	6.69	6.19	BBB/Baa1/BBB	Финансы
VTB '35	1,000 $	6.25	30.06.12	30.06.15	30.06.35	41.6	281.8	99.59	0.47		99.21	99.98	6.38	6.28	6.26	3.07	BBB/Baa2/BBB	Финансы
VTB NW '15	400 $	5.01	29.03.12		29.09.15		44.6	94.08	0.03		93.41	94.75		6.84	5.25	3.26	BBB-/Baa2/BBB	Финансы

Департамент по операциям с долговыми инструментами

Исполнительный директор, руководитель департамента

Борис Гинзбург, ginzburgbi@uralsib.ru

Управление продаж и торговли

Руководитель управления

Сергей Шемардов, she_sa@uralsib.ru

Управление продаж

Елена Довгань, dov_en@uralsib.ru
Анна Карпова, karpovaam@uralsib.ru
Екатерина Кочемазова, kochemazovaea@uralsib.ru
Дмитрий Попов, popovdv@uralsib.ru
Алексей Соколов, sokolovav@uralsib.ru
Дэниэл Фельцман, feltsmand@uralsib.ru

Управление по рынкам долгового капитала

Корпоративные выпуски

Артемий Самойлов, samojlovaa@uralsib.ru
Виктор Орехов, ore_vv@uralsib.ru
Алексей Чекушин, chekushinay@uralsib.ru

Региональные выпуски

Кирилл Иванов, ivanovkv@uralsib.ru
Александр Маргеев, margeevas@uralsib.ru

Сопровождение проектов

Гюзель Тимошкина, tim_gg@uralsib.ru
Галина Гудыма, gud_gi@uralsib.ru
Наталья Грищенкова, grischenkovane@uralsib.ru
Ольга Степаненко, stepanenkooa@uralsib.ru

Аналитическое управление

Руководитель управления

Константин Чернышев, che_kb@uralsib.ru

Дирекция анализа долговых инструментов

Руководитель Дмитрий Дудкин, dudkindi@uralsib.ru

Долговые обязательства

Дмитрий Дудкин, dudkindi@uralsib.ru
Надежда Мырсикова, myrsikovanv@uralsib.ru
Ольга Стерина, sterinaoa@uralsib.ru
Юрий Голбан, golbanyv@uralsib.ru
Антон Табах, tabakhav@uralsib.ru
Андрей Кулаков, kulakovan@uralsib.ru
Татьяна Днепровская, dneprovskata@uralsib.ru

Стратегия

Вячеслав Смольянинов, smolyaninovv@uralsib.ru
Леонид Слипченко, slipchenkola@uralsib.ru

Экономика

Алексей Девятов, devyatovae@uralsib.ru
Наталья Майорова, mai_ng@uralsib.ru
Ольга Стерина, sterinaoa@uralsib.ru

Банки

Леонид Слипченко, slipchenkola@uralsib.ru
Наталья Майорова, mai_ng@uralsib.ru
Наталия Березина, berezinana@uralsib.ru

Анализ рыночных данных

Вячеслав Смольянинов, smolyaninovv@uralsib.ru
Василий Дегтярев, degtyarevvm@uralsib.ru
Дмитрий Пуш, pushds@uralsib.ru
Максим Недовесов, nedovesovmv@uralsib.ru

Заместитель руководителя управления

Вячеслав Смольянинов, smolyaninovv@uralsib.ru

Нефть и газ

Алексей Кокин, kokinav@uralsib.ru
Юлия Новиченкова, novichenkova@uralsib.ru
Станислав Кондратьев, kondratievsd@uralsib.ru

Электроэнергетика

Матвей Тайц, tai_ma@uralsib.ru
Иван Рубинов, rubinoviv@uralsib.ru

Металлургия/Горнодобывающая промышленность

Дмитрий Смолин, smolindv@uralsib.ru
Валентина Богомолова, bogomolovava@uralsib.ru

Телекоммуникации/Медиа/ИТ

Константин Чернышев, che_kb@uralsib.ru
Константин Белов, belovka@uralsib.ru
Николай Дьячков, dyachkovna@uralsib.ru

Минеральные удобрения/ Машиностроение/Транспорт

Денис Ворчик, vorchikdb@uralsib.ru
Артем Егоренков, egorenkovag@uralsib.ru

Потребительский сектор/Недвижимость

Тигран Оганесян, hovhannisyan@uralsib.ru
Александр Шелестович, shelestovich@uralsib.ru

Редакторская группа

Английский язык

Джон Уолш, walshj@uralsib.ru,
Тимоти Халл, hallt@uralsib.ru
Пол Де Витт, dewittpd@uralsib.ru
Хиссам Латиф, latifh@uralsib.ru

Дизайн

Ангелина Фриденберг, fridenbergav@uralsib.ru

Русский язык

Андрей Пятигорский, pya_ae@uralsib.ru
Евгений Гринкруг, grinkruges@uralsib.ru
Ольга Симкина, sim_oa@uralsib.ru
Степан Чугров, chugrovss@uralsib.ru
Алексей Смородин, smorodinay@uralsib.ru

Настоящий бюллетень предназначен исключительно для информационных целей. Ни при каких обстоятельствах он не должен использоваться или рассматриваться как оферта или предложение делать оферты. Несмотря на то что данный материал был подготовлен с максимальной тщательностью, УРАЛСИБ не дает никаких прямых или косвенных заверений или гарантий в отношении достоверности и полноты включенной в бюллетень информации. Ни УРАЛСИБ, ни агенты компании или аффилированные лица не несут никакой ответственности за любые прямые или косвенные убытки от использования настоящего бюллетеня или содержащейся в нем информации. Все права на бюллетень принадлежат ООО «УРАЛСИБ Кэпитал», и содержащаяся в нем информация не может воспроизводиться или распространяться без предварительного письменного разрешения. © УРАЛСИБ Кэпитал 2011