

Рублевые выпуски

YTM, %	Изменение, б.п.			YTD
	знач.	за ден.	за мес.	
ОФЗ 46020	8.0	-	-	7
Газпром-11	7.5	(1)	13	(12)
Вымпелком-6/7	9.0	-	(11)	47

Сырьевые рынки

	Изменение, %			YTD
	знач.	за ден.	за мес.	
Золото, \$/унция	1 663.7	(1.0)	(5.9)	17.1
Urals, \$/барр.	120.5	(1.2)	(1.7)	30.7
S&P Металлы, инд.	1 641.7	(1.7)	(5.6)	(17.6)
S&P C/x прод., инд.	688.4	(1.0)	(2.4)	(16.7)

Денежный рынок

RUB млрд.	Изменение			YTD
	знач.	за ден.	за мес.	
REPO in CBR	399.9	(66.8)	45.6	3 744 208
Corr Accounts	692.1	89.0	36.0	(302.6)
Deposits in CBR	95.9	(5.0)	25.0	(537.3)

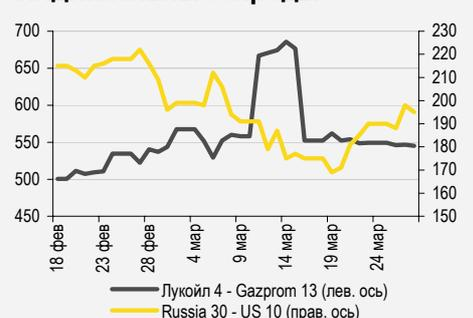
	Изменение, б.п.			YTD
	знач.	за ден.	за мес.	
NDF 1Y, %	5.70	(2)	13	79
MOSPrime O/N, %	5.31	(76)	66	356

USDRUB	Изменение, %			YTD
	знач.	за ден.	за мес.	
USDRUB	29.41	1.3	1.4	(3.7)

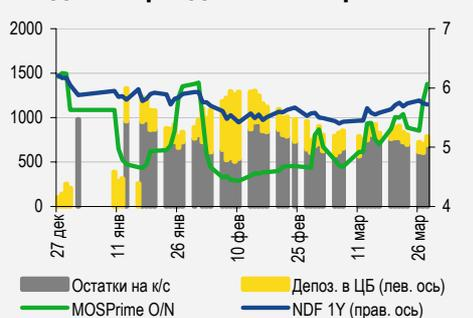
Индексы

б.п.	Изменение, б.п.			YTD
	знач.	за ден.	за мес.	
Russia 30 - UST 10	195.0	(3)	(27)	42
EMBI + Spread	339.6	(0.9)	(29.4)	51.1

Индикативные спреды



Индикаторы денежного рынка



Источники: РТС, ММВБ, Bloomberg, оценки УРАЛСИБа

СТРАТЕГИЯ

ВНЕШНИЙ РЫНОК

Данные по заказам на товары длительного пользования в США за февраль оказались несколько хуже ожиданий (+2,2% против 3%). Настроение рынков за последние дни стало более настроенным. Главные события сегодняшнего дня – итоговые данные по ВВП США за 4 кв. 2011 г., а также выступление Бернанке, которое участники рынка будут тщательно изучать на предмет наличия сигналов о будущей политике ФРС. Вчера в лидерах роста на рынке еврообондов были суверенные бумаги, отчасти в силу технических факторов, а также в связи с размещением новых выпусков. Под давлением оказались длинные бумаги инвестиционного уровня. Во втором эшелоне спросом пользовались еврообонды VimpelCom. [стр. 2](#)

ВНУТРЕННИЙ РЫНОК

Аукцион ОФЗ завершился весьма успешно, при шестикратном спросе удалось доразместить почти весь запланированный объем по ОФЗ 25079 (YTM 7,1%). Банк «Зенит» (Ba3/B+) планирует разместить выпуск БО-07 объемом 5 млрд руб. с офертой через два года, ориентируя инвесторов на ставку купона в диапазоне 9,25–9,50%. [стр. 3](#)

ДЕНЕЖНЫЙ РЫНОК

Объем банковской ликвидности упал до минимумов с ноября 2011 г., а объем операций РЕПО с ЦБ несколько вырос. Рубль подешевел относительно бивалютной корзины на 1,1% до 33,74 руб. [стр. 4](#)

НОВОСТИ ЭМИТЕНТОВ

СБЕРБАНК (-/BAА1/BBV)

Результаты по МСФО за 2011 г., на наш взгляд, в целом позитивные: кредитный портфель банка рос быстрее, чем по сектору, качество активов продолжило улучшаться, что позволило распустить часть резервов, а чистая прибыль достигла рекордного уровня. При этом мы считаем отчетность нейтральной для находящихся в обращении еврооблигаций банка, котировки которых полностью восстановились после массовых распродаж во 2 п/г 2011 г. [стр. 5](#)

ЕВРАЗ (B+/BA3/BB-)

Евраз представил неплохие финансовые результаты за 2011 г., хотя они и несколько ниже наших ожиданий. Рост выручки в 2011 г. составил 22%. Долговая нагрузка осталась на прежнем уровне. Евраз – наш фаворит в секторе облигаций металлургических компаний. [стр. 5](#)

VIМРЕLСOM LTD. (BB/BA3/-)

Алжирское правительство, по данным СМИ, национализирует Djezzy (алжирская «дочка» VimpelCom Ltd.) исходя из оценки компании на уровне 6,5 млрд долл. В то же время Djezzy оштрафована на 1,3 млрд долл. Мы рассматриваем эти новости как в целом позитивные. Длинные еврооблигации сохраняют привлекательность [стр. 6](#)

ВКРАТЦЕ

S&P подтвердило долгосрочный рейтинг **НФК** на уровне «В», прогноз «Стабильный». *S&P.*

RUSSIAN INFORMER

Новости и комментарии, относящиеся к рынку акций, см. в нашем ежедневном издании **Russian Informer**.

СТРАТЕГИЯ

Внешний рынок

Заказы на товары длительного пользования разочаровали. Данные по заказам на товары длительного пользования в США за февраль оказались несколько хуже ожиданий (+2,2% против 3%), однако реакция рынков в целом была достаточно спокойной. В преддверии завтрашнего совещания министров финансов Евросоюза европейские чиновники сделали ряд новых заявлений, в частности положительно оценив перспективы увеличения ресурсов стабилизационных механизмов до 940 млрд евро, что должно снизить риски нарастания долгового кризиса в Италии и Испании. Если в отношении Италии настроение инвесторов стало позитивным (краткосрочный госдолг размещается на аукционах при минимальных уровнях доходности с конца 2010 г.), то Испания воспринимается на рынке более настороженно. И хотя долговая ситуация там не самая худшая в еврозоне, программы по сокращению бюджетных расходов до последнего времени систематически не выполнялись, тем временем экономическая активность падает, уровень безработицы продолжает расти, а ожидающаяся сегодня всеобщая забастовка может стать крупнейшей за последние десять лет. По всей видимости, в ближайшие недели в центре внимания участников рынка, помимо выборов во Франции и в Греции, будет находиться ситуация в Испании, где правительству предстоит вернуть себе утраченный контроль над бюджетным процессом и реформировать трудовое законодательство. Настроение рынков за последние дни стало более настороженным. Главные события сегодняшнего дня – итоговые данные по ВВП США за 4 кв. 2011 г., а также лекция Бернанке в Университете Джорджа Вашингтона, которая будет подвергнута тщательному анализу на предмет наличия в ней сигналов о будущей политике ФРС.

В лидерах суверенный сегмент. Вчера спред суверенного выпуска Russia'30 к 10 UST сократился на 5 б.п. до 191 б.п., при этом доходность 10 UST не изменилась, оставшись у отметки 2,2%, сокращение спреда произошло благодаря росту цены Russia'30 (YTM 4%) почти на 1 п.п. до 119,3% от номинала. Однако столь резкий рост российского бенчмарка в основном связан с выплатой амортизационной суммы по выпуску. Тем не менее вчера суверенные еврооблигации на фоне остальных бумаг смотрелись неплохо, отчасти благодаря размещению на рынке и последующему росту котировок новых суверенных бумаг: выпуск Russia'17 (YTM 3,4%) закрылся в районе 100,7% от номинала, Russia'22 (YTM 4,6%) завершил день вблизи 101%, тогда как выпуск Russia'42 (YTM 5,8%) в конце дня торговался в районе 101,7% от номинала. В первом эшелоне корпоративного сегмента под давлением оказались такие бумаги, как GAZPRU'34 (YTM 6,3%) и GAZPRU'37 (YTM 6,2%), VEBBNC'25 (YTM 6,2%) – их цены опустились в среднем на полпроцентных пункта. Возможно, инвесторы выходили из длинных бумаг инвестиционного рейтинга, чтобы высвободить деньги для покупки суверенных бумаг. Зато в первом эшелоне вполне неплохо смотрелись выпуски Сбербанка, SBERRU'17 (YTM 4,5%) подорожал на 20 б.п., SBERRU'15 (YTM 3,6%) прибавил порядка 15 б.п. Заметные потери понесли бумаги TNK-BP: TMENRU'17 (YTM 4,1%) и TMENRU'18 (YTM 4,3%) подешевели в среднем на 20 б.п., котировки евробонда TMENRU'20 (YTM 4,7%) снизились примерно на 40 б.п. Среди бумаг второго эшелона спросом пользовались евробонды VimpelCom: почти все выпуски эмитента подорожали в среднем на полпроцентных пункта, триггером роста котировок стала новость об оценке алжирской «дочки» Djezzy. Для бумаг металлургического сегмента день оказался далеко не самым удачным: евробонды Северстали и Evraz подешевели в среднем на 20 б.п. Сегодня внешний фон негативный: фьючерсы на американские индексы и азиатские индексы снижаются.

*Антон Табах, CFA, tabakhav@uralsib.ru
Ольга Стерина, sterinaoa@uralsib.ru*

Внутренний рынок

Шестикратный спрос на аукционе ОФЗ. Вчера Минфин проводил аукцион по доразмещению трехлетних ОФЗ 25079 (YTM 7,1%), предложив рынку бумаг на 10 млрд руб. Аукцион получился очень успешным: спрос превысил предложение более чем в шесть раз и составил 61,1 млрд руб., благодаря чему финансовому ведомству удалось продать бумаг на 9,3 млрд руб. Доходность по цене отсечения равнялась доходности по средневзвешенной цене и составила 7,08%, что ближе к нижней границе ориентира 7,05–7,15%, хотя мы ожидали, что размещение пройдет ближе к верхней границе диапазона, где бумага бидовалась накануне. По-видимому, столь удачные итоги размещения обусловлены крайне высоким спросом – некоторые заявки оказались весьма крупными, например была подана заявка по цене отсечения на сумму свыше 7 млрд руб. Мы считаем, что основную часть спроса на аукционе сформировали крупные госбанки. На наш взгляд, ОФЗ 25079 (YTM 7,1%) – не самая привлекательная бумага на рынке, мы отдаем предпочтение выпускам с дюрацией от четырех лет ввиду их высокой премии к рублевым свопам. Вместе с тем неоспоримым достоинством выпуска ОФЗ 25079 (YTM 7,1%) является высокая ликвидность – это один из самых крупных выпусков на рынке, объем в обращении составляет порядка 130 млрд руб.

Банк «Зенит» вновь выходит на первичный рынок, предлагая инвесторам выпуск БО-07. Вчера Банк «Зенит» (Ba3/B+) объявил о размещении выпуска БО-07 объемом 5 млрд руб. с двухлетней офертой. Размещение будет проводиться в виде конкурса по определению ставки купона, который состоится 12 апреля. Рейтинги эмитента соответствуют критериям включения выпуска в ломбардный список ЦБ, кроме того, планируется листинг в котировальном списке А1. Ориентир по ставке купона находится в диапазоне 9,25–9,50%, что предполагает доходность к оферте 9,46–9,73% и премию к кривой ОФЗ в диапазоне 270–300 б.п. У эмитента в обращении находится восемь выпусков, однако все они довольно короткие, так что с помощью новой бумаги эмитент несколько удлиняет свой долг. В последний раз банк выходил на первичный рынок сравнительно недавно – в феврале был размещен выпуск БО-05 с годовой офертой и ставкой купона 8,9%. На вторичном рынке выпуски БО-04 и БО-05 с дюрацией 0,78 года торгуются с доходностью порядка 8,7% и премией к кривой ОФЗ около 240 б.п. Выпуск БО-06 с дюрацией 0,6 года котируется с доходностью 8,4% и премией к кривой ОФЗ в районе 225 б.п. Мы считаем ориентиры нового выпуска БО-07 интересными от середины диапазона. Наш более подробный комментарий на тему размещения нового выпуска Банка «Зенит» будет опубликован в ближайшее время.

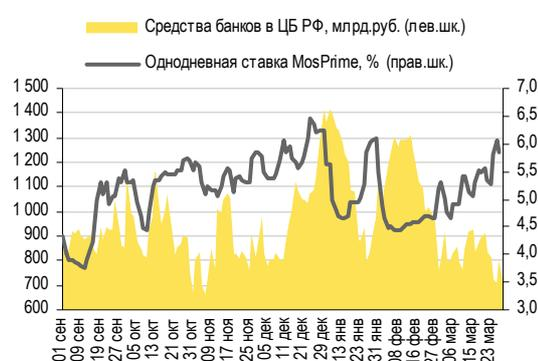
Ольга Стерина, sterinaoa@uralsib.ru

ДЕНЕЖНЫЙ РЫНОК

Ликвидность сократилась в связи с налоговыми выплатами

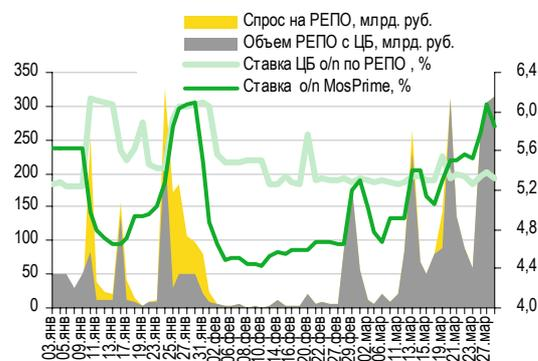
Объем операций РЕПО с ЦБ остается высоким. На фоне продолжающихся налоговых платежей объем банковской ликвидности вновь сократился – на 88,9 млрд руб. – и составил 698,3 млрд руб., что является минимумом с начала ноября 2011 г. Объем средств на корреспондентских счетах за день упал на 110,7 млрд руб. до 581,4 млрд руб., остатки на депозитных счетах в ЦБ выросли на 21,8 млрд руб. до 116,9 млрд руб. Объем операций РЕПО с ЦБ продолжил расти, составив 314,9 млрд руб. против 305,2 млрд руб. в предыдущую сессию. Средняя однодневная ставка РЕПО упала на 5 б.п. до 5,33%. Несмотря на сжатие ликвидности, индикативная ставка MosPrime по однодневным кредитам снизилась на 21 б.п. до 5,86%. Давление на денежный рынок по традиции будет сохраняться до конца месяца. На следующей неделе мы можем ожидать восстановления ликвидности в банковской системе, но пока положение остается напряженным.

Совокупные средства банков в ЦБ РФ, млрд руб., и однодневная ставка MosPrime, %



Источники: ЦБ РФ

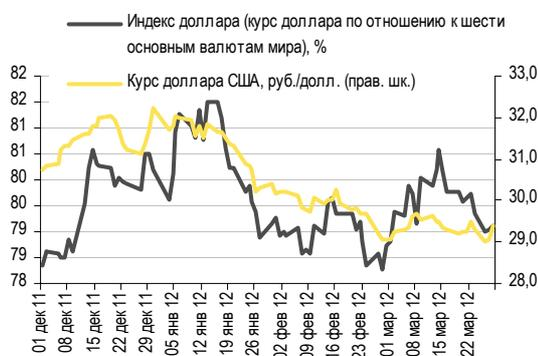
Объем операций РЕПО с ЦБ и однодневные ставки по РЕПО и на МБК



Источники: ЦБ РФ

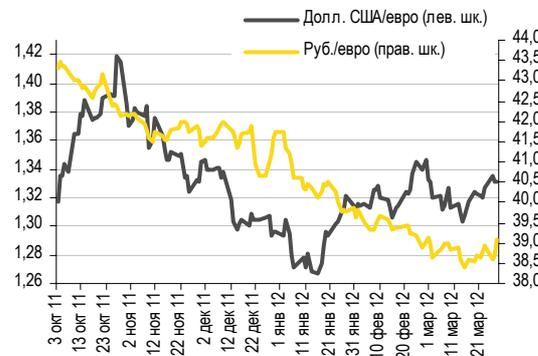
Рубль падает под влиянием дешевающей нефти. В среду рубль упал более чем на 1,2% по отношению к доллару и на 1% к евро на фоне минимальных изменений в паре доллар-евро на глобальных рынках и снижения цены на нефть (Brent подешевела на 1,3%). Относительно доллара рубль потерял 36 коп., пара закрылась на уровне 29,39 руб./долл. По отношению к евро рубль ослаб на 37 коп., закрывшись на отметке 39,07 руб./евро. Соответственно, стоимость бивалютной корзины выросла на 36 коп. до 33,74 руб. В среду утром рубль несколько укрепился, прибавив около 8 коп. В течение дня мы ожидаем продолжения торгов в коридоре 29,20–29,35 руб./долл.

Курс руб./долл. и индекс доллара



Источники: Bloomberg, ММВБ

Курс евро относительно доллара США и рубля



Источники: Bloomberg, ММВБ

Антон Табах, CFA, tabakhav@uralsib.ru

НОВОСТИ ЭМИТЕНТОВ

Сбербанк (-/Ваа1/BBB)

Не очень успешный квартал, удачный год – результаты за 4 кв. и 2011 г. по МСФО

Неоднозначные результаты. Вчера Сбербанк опубликовал высокие финансовые результаты по МСФО за 4 кв. и весь 2011 г., которые, по нашему мнению, выглядят неоднозначно. Снижение чистой процентной маржи (ЧПМ) в отчетном квартале привело к сокращению чистого процентного дохода, несмотря на существенный рост кредитного портфеля. Кроме того, качество кредитов по-прежнему вызывает у нас вопросы. В то же время банку удалось избежать потерь от операций с ценными бумагами, что, наряду с ростом комиссионных доходов, позволило увеличить суммарный операционный доход. Вместе с тем рост стоимости риска, а также разовый убыток от переоценки недвижимости стали причиной заметного снижения квартальной прибыли. Сбербанк сохранил высокие темпы роста активов, и получаемой прибыли стало недостаточно для пополнения капитала, достаточность которого заметно снизилась. Что касается результатов за весь 2011 г., мы оцениваем их в целом позитивно: кредитный портфель банка рос быстрее, чем по сектору, качество активов продолжило улучшаться, что позволило распустить часть резервов, а чистая прибыль достигла рекордного уровня. Единственным очевидным негативным моментом в отчетности мы считаем практически непрерывный рост операционных расходов.

[...]

Спреды еврооблигаций на минимумах. Мы считаем опубликованные результаты нейтральными для находящихся в обращении еврооблигаций банка, котировки которых полностью восстановились после массовых распродаж во второй половине прошлого года, а спреды к суверенной кривой – сократились до минимумов. Несмотря на некоторое ухудшение кредитных метрик в 4 кв., кредитное качество Сбербанка остается высоким, а также самым устойчивым среди российских кредитных организаций, как следствие, облигации банка абсолютно справедливо торгуются с самыми низкими доходностями в российском банковском секторе. На наш взгляд, выпуски Сбербанка являются, с одной стороны, защитным активом, а с другой – некой альтернативой суверенным еврооблигациям, которые дают возможность повысить доходность практически без увеличения риска.

Наш более подробный комментарий будет опубликован в ближайшее время.

Надежда Мырсыкова, myrsikovav@uralsib.ru

Евраз (B+/Ba3/BB-)

Евраз представил неплохие финансовые результаты за 2011 г., немного ниже наших ожиданий

Несмотря на снижение в 4 кв., по итогам года Евраз сохранил показатели рентабельности на прежнем уровне. Выручка компании по итогам 2011 г. составила 16,4 млрд долл. (наш прогноз – 16,7 млрд долл.), увеличившись за год на 22%. Рост выручки в значительной мере объясняется ростом цен на реализуемую продукцию. В 4 кв. 2011 г. выручка снизилась по отношению к предыдущему кварталу на 7%. По итогам 2011 г. показатель EBITDA вырос на 23% до 2,9 млрд долл., рентабельность не претерпела существенных изменений, составив 17,7%. В 4 кв. на фоне ухудшения рыночной конъюнктуры EBITDA упала на 36% к значению в 3 кв. 2011 г., а рентабельность снизилась на 5,7 п.п. до 12,9%. В целом за год рост выручки (в абсолютном выражении) в основном был обеспечен сталелитейным сегментом, в то время как основной прирост EBITDA был обеспечен результатами добывающего бизнеса, рентабельность которого выросла до 43%. Чистая прибыль компании за год составила 453 млн долл., снизившись на 15%. При этом на показателе отразился в том числе негативный разовый эффект от выплаты поощрительной премии в результате конвертации облигаций Группы.

[...]

Евраз – наш фаворит в секторе облигаций металлургических компаний. Опубликованная отчетность, на наш взгляд, носит нейтральный характер для облигаций Евраза. Спред бумаг компании к ОФЗ в настоящий момент сильно варьируется в зависимости от срочности выпусков – на коротком конце кривой он составляет около 170 б.п., на длинном – 240 б.п. Несмотря на то что в дальнейшем едва ли стоит ожидать столь же быстрого снижения долговой нагрузки Евраза, как за последнее время, мы не видим существенных угроз кредитным показателям компании и считаем ее бонды

недооцененными. На наш взгляд, при стабильной конъюнктуре на рынке облигации Евраза обладают потенциалом сужения спреда в среднем до 140–150 б.п. Учитывая наклон кривой, в настоящий момент имеет смысл воспользоваться возможностью приобретения более длинных бумаг, таких как выпуски серий 02 и 04 (мод. дюрация 2,7 года; YtP 9,44%), позволяющие достигнуть компромисса между срочностью и величиной спреда. На более короткой длине могут быть привлекательны выпуски Сибметинвест-1 и Сибметинвест-2 (мод. дюрация 2,0 года; YtP 8,97%). Еврооблигации Евраза заслуживают внимания по всей длине кривой как хороший способ размещения ликвидности. Более привлекательно выглядят два длинных выпуска EVRAZ'18, торгующиеся с премией в размере около 90 б.п. к бумагам Северстали. Учитывая разницу в кредитных метриках, нельзя сказать, что спред необоснован, однако выпуски Евраза предлагают инвесторам, более склонным к риску, возможность дополнительного дохода.

Полный комментарий будет опубликован в ближайшее время.

Андрей Кулаков, CFA, FRM, kulakovan@uralsib.ru

Vimpelcom Ltd. (BB/Ba3/-)

Национализация Djezzy, вероятно, пройдет на справедливых условиях

Djezzy оценена в 6,5 млрд долл. – это разумная цена... Алжирское правительство заплатит за 51% акций сотового оператора Djzzy, «дочку» VimpelCom Ltd. в Алжире, 6,5 млрд долл., сообщило вчера агентство Reuters со ссылкой на неназванного представителя алжирского министерства финансов. Насколько мы понимаем, в 6,5 млрд долл. были оценены все же 100% акций компании. Такая оценка выглядит справедливой, предполагая EV/EBITDA 2011 на уровне 5,9 против 4,5 у VimpelCom и будучи близкой к оценке в 7 млрд долл., выполненной Shearman & Sterling, но ниже суммы в 7,8 млрд долл. – цены, предложенной за Djzzy компанией MTN в 2010 г.

...но давление на компанию со стороны алжирского правительства продолжается. VimpelCom Ltd сообщил также вчера, что его алжирское подразделение было оштрафовано на 1,3 млрд долл. по делу о Банке Алжира по обвинению в нарушении правил валютного регулирования. Компания намерена обжаловать это решение суда. Djzzy – лидер на рынке мобильной связи Алжира. Абонентская база оператора насчитывает 16,6 млн абонентов, а рыночная доля составляет 58%. По итогам 2011 г. выручка Djzzy составила 1,9 млрд долл., а EBITDA – 1,1 млрд долл., или соответственно 9% и 14% суммарных показателей VimpelCom. Пакет в 97% акций алжирской компании принадлежит холдингу Orascom Telecom, 52-процентной долей которого владеет VimpelCom.

Длинные еврооблигации сохраняют привлекательность. Новость носит положительный характер для компании, так как оценка Djzzy выглядит адекватной, что снижает риски предстоящей национализации. Длинные еврооблигации VIP'21, VIP'22 по-прежнему перепроданы: их премия к сопоставимому выпуску MTS'20 составляет более 140 б.п., хотя, по нашему мнению, она не должна превышать 100 б.п., а по мере восстановления рентабельности и снижения долговой нагрузки ее величина должна сократиться до 50 б.п. на горизонте один-два года. Привлекательно выглядит и чуть более короткий VIP'18, торгующийся с минимальным дисконтом к выпускам Евраза (B+/B1/BB-), имеющего более низкие рейтинги и отличающегося более высокой зависимостью от экономической конъюнктуры.

Андрей Кулаков, CFA, FRM, kulakovan@uralsib.ru

Константин Чернышев, che_kb@uralsib.ru

Константин Белов, belovka@uralsib.ru

КАЛЕНДАРЬ ПРЕДСТОЯЩИХ СОБЫТИЙ

Долговой рынок

28 марта	Оферта Банк Санкт-Петербург БО-02 (5 млрд руб.). Погашение АГроСоюз-2 (1,5 млрд руб.).
29 марта	Погашение Русские масла-02 (1 млрд руб.). Погашение Тюменьэнерго-02 (2,7 млрд руб.).
30 марта	Оферта Еврофинансы-Недвижимость-03 (1,5 млрд руб.). Оферта Ай-ТЕКО-02 (0,63 млрд руб.).
4 апреля	Погашение КБ Ренессанс Капитал-02 (3 млрд руб.).
5 апреля	Погашение ЕЭСК-02 (1 млрд руб.).
11 апреля	Оферта Банк Зенит БО-01 (5 млрд руб.).
12 апреля	Оферта РЖД-14 (15 млрд руб.). Погашение Мосмарт-Финанс-01 (2 млрд руб.).
13 апреля	Оферта СБ Банк-04 (1,5 млрд руб.). Погашение Банк Русский стандарт-08 (5 млрд руб.).

Денежный рынок

28 марта	Банки должны вернуть Минфину 8 млрд руб.
----------	--

КАЛЕНДАРЬ ОФЕРТ

Дата оферты	Выпуск	Объем выпуска, млн руб.	Цена оферты, %	Ставка предыдущег о купона, %	Новая ставка купона, %	Дата следующей оферты / погашения
28.03.12	Банк Санкт-Петербург БО-02	5 000	100	7,5	9,0	23 сентября 2013
30.03.12	Еврофинансы- Недвижимость 03	1 500	100	3,0	3,0	29 июня 2012
	Ай-ТЕКО-02	630	100	12,5	12,5	-
11.04.12	Банк Зенит БО-01	5 000	100	7,1	-	-
12.04.12	РЖД-14	15 000	100	9,98	-	7 апреля 2015
13.04.12	СБ Банк-04	1 500	100	10,0	-	-

Рынок рублевых облигаций

Выпуск	Объем, млн	Купон, %	Дата			Месяцев до		Цена	Изм.	Торговый объем, шт	Котировки		Доходность, %			Дюр, лет	Рейтинг F/M/S	Сектор
			кулона	оферты	погаш	офрт	погаш				покупка	продажа	офрт	погаш	текущ			
КОРПОРАТИВНЫЕ РУБЛЕВЫЕ ОБЛИГАЦИИ																		
ВТБ 24-ИП	15 000 R	8.65	13.06.12		10.12.14		32.4									BBB/Baa1/отзван	Финансы	
ВТБ 24-2	10 000 R	7.75	07.08.12		05.02.13		10.3				99.97	100.13				BBB/Baa1/отзван	Финансы	
ВТБ 24-3	6 000 R	5.60	30.05.12	05.06.12	29.05.13	2.3	14.0									BBB/Baa1/отзван	Финансы	
ВТБ 24-4	8 000 R	6.90	23.08.12	29.08.12	20.02.14	5.1	22.8				99.50	100.19				BBB/Baa1/отзван	Финансы	
ВТБ БО-1	5 000 R	7.60	15.06.12		15.03.13		11.6				99.75	100.15				BBB/Baa1/BBB	Финансы	
ВТБ БО-2	5 000 R	7.60	15.06.12		15.03.13		11.6				99.75	100.15				BBB/Baa1/BBB	Финансы	
ВТБ БО-3	5 000 R	8.00	19.06.12	25.03.14	17.03.15	23.9	35.6	100.12		859 000	99.90		8.17	7.98	1.70	BBB/Baa1/BBB	Финансы	
ВТБ БО-4	5 000 R	8.00	19.06.12	25.03.14	17.03.15	23.9	35.6	100.10	0.10	71 099	100.00	100.09	8.19	7.98	1.70	BBB/Baa1/BBB	Финансы	
ВТБ БО-5	10 000 R	7.60	15.06.12		15.03.13		11.6	100.12	0.02	1 497	99.76	100.15		7.68	7.57	0.87	BBB/Baa1/BBB	Финансы
ВТБ БО-6	10 000 R	8.50	22.06.12	28.12.12	19.12.14	9.0	32.7	100.63	0.05	402 486	100.46	100.79	7.83	8.44	0.67	BBB/Baa1/BBB	Финансы	
ВТБ БО-7	10 000 R	7.95	27.04.12	01.02.13	23.01.15	10.2	33.9	100.31	0.09	310 000	100.21	100.32	7.77	7.82	0.74	BBB/Baa1/BBB	Финансы	
ВТБ Лизинг-1	3 692 R	7.10	10.05.12	14.05.12	06.11.14	1.5	31.3				99.72	100.05				BBB/BBB	Финансы	
ВТБ Лизинг-2	5 385 R	6.45	10.04.12	10.01.13	07.07.15	9.5	39.3	98.81		249	98.81		8.44	6.44	0.64	BBB/BBB	Финансы	
ВТБ Лизинг-3	3 462 R	6.90	12.06.12	11.09.13	07.06.16	17.5	50.4				98.20	99.50				BBB/BBB	Финансы	
ВТБ Лизинг-4	3 462 R	6.65	12.06.12	13.03.13	07.06.16	11.5	50.4	98.90	0.06	25 000	98.80	99.90	8.25	6.71	0.76	BBB/BBB	Финансы	
ВТБ Лизинг-7	3 846 R	8.15	06.06.12	04.06.14	30.11.16	26.2	56.2									BBB/BBB	Финансы	
ВТБ Лизинг-8	4 231 R	7.80	08.05.12		01.08.17		64.2				99.90	100.20				BBB/BBB	Финансы	
ВТБ Лизинг-9	4 231 R	7.00	09.05.12		02.08.17		64.2									BBB/BBB	Финансы	
ВТБ-5	15 000 R	7.40	19.04.12		17.10.13		18.7	99.68	0.39	3 014	98.00	99.44		7.84	7.32	1.36	BBB/Baa1/BBB	Финансы
ВТБ-6	15 000 R	7.20	11.04.12	13.07.12	06.07.16	3.5	51.3	99.99	0.01	36 658	99.96	99.99	7.43	7.09	0.26	BBB/Baa1/BBB	Финансы	
ВымпелКом-1	10 000 R	8.85	18.09.12	20.03.15	08.03.22	35.7	119.4									/Ва3/BB	Телеком	
ВымпелКом-2	10 000 R	8.85	24.09.12	26.03.15	26.03.22	35.9	120.0									/Ва3/BB	Телеком	
ВымпелКом-4	15 000 R	8.85	18.09.12	20.03.15	08.03.22	35.7	119.4									/Ва3/BB	Телеком	
ВЭБ Лизинг-01	5 000 R	8.50	12.07.12	14.07.15	02.07.20	39.6	99.2									BBB/BBB	Финансы	
ВЭБ Лизинг-03	5 000 R	7.50	13.04.12	16.04.14	02.04.21	24.6	108.2					99.00				BBB/BBB	Финансы	
ВЭБ Лизинг-04	5 000 R	8.60	13.04.12	13.04.16	02.04.21	48.6	108.2				98.50	99.49				BBB/BBB	Финансы	
ВЭБ Лизинг-05	5 000 R	8.60	13.04.12	13.04.16	02.04.21	48.6	108.2				98.51	98.75				BBB/BBB	Финансы	
ВЭБ Лизинг-06	10 000 R	9.00	07.08.12		25.01.22		118.0	100.48	0.00	345 702	100.20		8.99	8.85	2.28	BBB/BBB	Финансы	
ВЭБ Лизинг-08	5 000 R	8.80	01.05.12	31.10.14	19.10.21	31.1	114.8	100.45		4 081	100.45	110.35	8.79	8.46	2.10	BBB/BBB	Финансы	
ВЭБ Лизинг-09	5 000 R	8.80	02.05.12	03.11.14	20.10.21	31.2	114.8	100.45	(0.02)	1	100.35	101.00	8.78	8.46	2.11	BBB/BBB	Финансы	
ВЭБ-01В	500 \$	3.30	21.08.12	21.02.13	20.02.15	10.8	34.8	100.19	0.19	13 000	100.10	100.45	3.10	3.28	0.86	BBB/Baa1/BBB	Финансы	
ВЭБ-06	10 000 R	7.90	24.04.12	21.10.17	13.10.20	66.8	102.6				96.00	96.70				BBB/Baa1/BBB	Финансы	
ВЭБ-08	15 000 R	6.90	24.04.12	24.10.13	13.10.20	18.9	102.6	97.15	(1.38)	1 250 001	98.50	99.15	9.08	6.89	1.35	BBB/Baa1/BBB	Финансы	
ВЭБ-09	15 000 R	7.90	29.03.12	25.03.16	18.03.21	47.9	107.7									BBB/Baa1/BBB	Финансы	
ВЭБ-10	15 000 R	8.50	03.04.12	29.09.16	21.09.21	54.1	113.9									BBB/Baa1/BBB	Финансы	
ВЭБ-21	15 000 R	8.40	11.09.12	12.03.15	17.02.32	35.5	238.8									BBB/Baa1/BBB	Финансы	
ГазпрНефть БО-5	10 000 R	7.15	10.04.12		09.04.13		12.4	99.68	0.00	50 000	98.79	100.00		7.61	6.94	0.91	/Ваа3/BBB-	Нефть и газ
ГазпрНефть БО-6	10 000 R	7.15	10.04.12		09.04.13		12.4				99.50	100.00				/Ваа3/BBB-	Нефть и газ	
ГазпрНефть-03	8 000 R	14.75	17.07.12	23.07.12	12.07.16	3.8	51.5	102.36	(0.01)	5	102.23	102.35	6.80	14.02	0.28	/Ваа3/BBB-	Нефть и газ	
ГазпрНефть-04	10 000 R	8.20	17.04.12	16.04.18	09.04.19	72.7	84.4				97.00	100.10				/Ваа3/BBB-	Нефть и газ	
ГазпрНефть-08	10 000 R	8.50	07.08.12		02.02.16		46.2	100.80	0.00	150 001	99.00	103.00		8.42	8.34	3.07	/Ваа3/BBB-	Нефть и газ
ГазпрНефть-09	10 000 R	8.50	07.08.12	08.02.16	26.01.21	46.4	106.1				100.45	103.00				/Ваа3/BBB-	Нефть и газ	
ГазпрНефть-10	10 000 R	8.90	07.08.12	05.02.18	26.01.21	70.4	106.1				101.80	110.05				/Ваа3/BBB-	Нефть и газ	
ГазпрНефть-11	10 000 R	8.25	07.08.12	09.02.15	25.01.22	34.5	118.0	100.70	(0.05)	70 000	100.60	100.85	8.12	8.10	2.38	/Ваа3/BBB-	Нефть и газ	
Газпром-09	5 000 R	7.23	15.08.12		12.02.14		22.6				98.01	99.80				BBB/Baa1/BBB	Финансы	
Газпром-11	5 000 R	13.75	26.06.12		24.06.14		26.9	113.04	0.00	215 949	113.05	113.25		7.45	11.80	1.83	BBB/Baa1/BBB	Нефть и газ
Газпром-13	10 000 R	13.12	26.06.12		26.06.12		3.0	101.41	(0.10)	873	101.03	101.75		7.26	12.53	0.23	BBB/Baa1/BBB	Нефть и газ
ГазпромК-3	15 000 R	7.50	10.05.12	14.11.12	06.11.14	7.6	31.3	100.25	(0.00)	74 477	100.20	100.27	7.18	7.27	0.56	BBB/Baa1/BBB	Нефть и газ	
ГЭС-1	1 500 R	8.00	20.06.12		20.06.12		2.8				91.11	100.15					Электроэнерг.	
ГЭС-2	1 500 R	12.00	24.04.12		23.04.13		12.9				99.50	104.09					Электроэнерг.	
Гидромашс-2	3 000 R	10.75	17.08.12		13.02.15		34.6	101.49	(0.10)	11 478	101.35	101.60		10.39	10.47	2.29		Машиностр. и пр.
ГлавнаяДорога-3	8 000 R	11.30	19.11.12		30.10.28		199.2				97.02	99.50					Строительство	
Глобэкс БО-1	5 000 R	8.30	16.08.12		16.02.13		10.7				98.50	99.85					BB/BB	Финансы
Глобэкс БО-2	5 000 R	9.90	22.07.12		22.07.13		15.8	101.58		59 349	100.00	101.58		8.77	9.58	1.15	BB/BB	Финансы
Глобэкс БО-3	3 000 R	8.10	08.06.12	13.06.12	08.12.13	2.5	20.4					100.05					BB/BB	Финансы
Глобэкс БО-4	3 000 R	6.95	01.08.12	03.08.12	01.08.14	4.2	28.1										BB/BB	Финансы
Глобэкс БО-5	2 000 R	8.10	08.06.12	13.06.12	08.12.13	2.5	20.4				85.10	100.05					BB/BB	Финансы
Глобэкс БО-6	2 000 R	6.95	01.08.12	03.08.12	01.08.14	4.2	28.1										BB/BB	Финансы
ГПБ БО-1	10 000 R	7.75	08.06.12		08.12.13		20.4										/Ваа3/BB+	Финансы
ГПБ БО-2	10 000 R	6.75	18.07.12	23.07.13	18.07.14	15.8	27.7	98.30	0.05	200	98.00	98.45	8.30	6.78	1.16	/Ваа3/BB+	Финансы	
ГПБ БО-3	10 000 R	8.50	01.08.12	05.02.14	01.02.15	22.3	34.2	100.11	(0.17)	55 501	100.05	100.20	8.60	8.38	1.59	/Ваа3/BB+	Финансы	
ГПБ БО-4	10 000 R	8.50	20.06.12	24.12.12	20.12.14	8.9	32.8	100.46	0.40	115 689	100.45	100.48	7.96	8.27	0.66	/Ваа3/BB+	Финансы	
ГПБ Ипотека	879 R	8.00	29.03.12		29.12.36		297.3											Финансы
ГПБ Ипотека2-1	4 348 R	7.50	25.04.12		25.06.41		351.2				99.40	101.00						Финансы
ГПБ-2	5 000 R	6.																

Рынок рублевых облигаций

Выпуск	Объем, млн	Купон, %	Дата			Месяцев до		Цена	Изм.	Торговый объем, шт	Котировки		Доходность, %			Дюр, лет	Рейтинг F/M/S	Сектор
			купона	оферты	погаш	офрт	погаш				покупка	продажа	офрт	погаш	текущ			
КОРПОРАТИВНЫЕ РУБЛЕВЫЕ ОБЛИГАЦИИ																		
ЕБРР-4	3 000 R	6.76	14.06.12		12.06.14	26.5					100.40	101.00				/A3/	Финансы	
ЕБРР-5	5 000 R	7.06	11.04.12		09.04.14	24.4					100.05	101.00				/A3/	Финансы	
ЕБРР-6	3 500 R	0.01	29.09.12		28.09.18	78.1										/A3/	Финансы	
ЕБРР-7	3 500 R	0.01	29.09.12		28.09.18	78.1										/A3/	Финансы	
ЕБРР-9	1 000 R	0.50	16.06.12		15.06.16	50.6										/A3/	Финансы	
ЕвразХолдинг-1	10 000 R	9.25	21.09.12	26.03.13	13.03.20	11.9	95.6				101.05	101.20				BB-/B1/B+	МГД	
ЕвразХолдинг-2	10 000 R	9.95	30.04.12	28.10.15	19.10.20	43.0	102.8				102.05	102.49				BB-/B1/B+	МГД	
ЕвразХолдинг-3	5 000 R	9.25	21.09.12	26.03.13	13.03.20	11.9	95.6				101.00	101.15				BB-/B1/B+	МГД	
ЕвразХолдинг-4	5 000 R	9.95	30.04.12	28.10.15	19.10.20	43.0	102.8				100.00	104.50				BB-/B1/B+	МГД	
ЕвразХолдинг-5	5 000 R	8.40	07.06.12	03.06.16	27.05.21	50.2	110.0				99.00	98.10				BB-/B1/B+	МГД	
ЕвразХолдинг-7	15 000 R	8.40	05.06.12	01.06.16	25.05.21	50.2	110.0	96.25	0.25	16	96.00	96.49	9.73	8.50	3.19	BB-/B1/B+	МГД	
ЕвроХим-2	5 000 R	8.90	03.07.12	03.07.15	26.06.18	39.2	75.0				99.00					BB/BB	Хим. пром.	
ЕвроХим-3	5 000 R	8.25	23.05.12	23.11.15	14.11.18	43.9	79.6				98.75	99.24				BB/BB	Хим. пром.	
ЕЗСК-2	1 000 R	8.74	05.04.12		05.04.12	0.3											Электроэнерг.	
Желдорип-2	2 500 R	12.00	19.04.12		19.04.12	0.7					99.51	100.70					Финансы	
Желдорип-3	2 000 R	13.00	19.09.12		19.09.12	5.8											Финансы	
Запсиб БО-1	2 000 R	9.75	22.06.12	27.12.12	20.06.14	9.0	26.8				99.20	99.90				//B	Финансы	
Заречная-01	3 000 R	10.80	29.06.12	12.01.15	21.12.18	33.5	80.8										МГД	
Зенит БО-1	5 000 R	7.10	07.04.12	11.04.12	07.04.13	0.5	12.3				99.97	100.00				V+/Ba3/	Финансы	
Зенит БО-2	5 000 R	7.75	22.09.12	26.09.12	22.09.13	6.0	17.9	99.83	0.07	7 257	100.00	100.16	8.27	7.75	0.45	V+/Ba3/	Финансы	
Зенит БО-3	3 000 R	8.75	15.05.12	19.11.12	15.11.14	7.8	31.6	100.32	0.00	30 000	100.32	100.37	6.27	8.45	0.12	V+/Ba3/	Финансы	
Зенит БО-4	3 000 R	8.90	07.08.12	11.02.13	07.02.15	10.5	34.4	100.42	0.12	68 142	100.33	100.40	8.54	8.76	0.78	V+/Ba3/	Финансы	
Зенит БО-5	3 000 R	8.90	14.08.12	18.02.13	14.02.15	10.8	34.6	100.37	(0.01)	50 000	100.33	100.42	8.56	8.78	0.80	V+/Ba3/	Финансы	
Зенит БО-6	5 000 R	7.25	26.05.12	28.11.12	26.05.14	8.1	25.9	99.45	0.07	9 318	99.35	99.50	8.25	7.12	0.60	V+/Ba3/	Финансы	
Зенит-5	5 000 R	7.50	05.06.12	07.06.12	04.06.13	2.3	14.2	99.90	0.01	8 417	99.85	99.90	8.11	7.34	0.17	V+/Ba3/	Финансы	
Зенит-6	3 000 R	8.00	03.07.12	05.07.12	01.07.14	3.3	27.1	100.04	0.09	100	99.95	100.04	7.92	7.85	0.25	V+/Ba3/	Финансы	
ЗолСелигд-3	1 500 R	16.50	31.05.12	06.06.12	29.05.14	2.3	26.0	101.55	0.00	137 300	101.01	101.01	7.38	15.44	0.16		МГД	
ЗСД-1	5 000 R	8.75	05.06.12	29.04.16	13.05.31	49.1	229.6	99.65		201	99.50	99.70	9.05	8.55	3.15		Строительство	
ЗСД-2	5 000 R	8.75	05.06.12	29.04.16	13.05.31	49.1	229.6				99.20	100.10					Строительство	
ЗСД-3	5 000 R	9.15	31.08.12	28.02.17	06.02.32	59.1	238.5	100.10		19 998	100.11	101.20	9.33	9.08	3.70		Строительство	
ЗСД-4	5 000 R	9.15	31.08.12	28.02.17	06.02.32	59.1	238.5	100.10		19 999			9.33	9.08	3.70		Строительство	
ЗСД-5	5 000 R	9.15	31.08.12	28.02.17	06.02.32	59.1	238.5	100.10		20 000			9.33	9.08	3.70		Строительство	
ИАВ1-1	2 932 R	8.95	10.05.12		10.08.44		388.7										Финансы	
ИАВ1-2	1 140 R				10.08.44		388.7										Финансы	
ИАРТ-1	1 000 R	8.50	31.07.12		04.08.13		16.2				1.00						Финансы	
ИКС5-1	9 000 R	7.95	03.07.12		01.07.14		27.1				96.25	98.50				//B+	Потреб. усл.	
ИКС5-4	8 000 R	7.75	07.06.12	06.06.14	02.06.16	26.3	50.2	97.83		50 003	97.60	98.10	9.05	7.74	1.84	//B+	Потреб. усл.	
ИнвТоргБ БО-1	2 000 R	9.60	25.05.12	01.06.12	25.11.13	2.1	20.0				90.00	100.20				/B2/	Финансы	
ИнвТоргБ-4	1 500 R	9.00	08.04.12		08.10.12		6.4									/B2/	Финансы	
ИнгБанк-1	5 000 R	7.73	16.04.12		23.07.14		27.8	99.40	(0.17)	150 008	98.76	99.49		7.66		/Baa1/	Финансы	
ИнгБанк-2	5 000 R	8.25	12.05.12		18.11.14		31.7									/Baa1/	Финансы	
Интурист-2	2 000 R	14.00	22.05.12	25.05.12	21.05.13	1.9	13.8	100.43	0.16	1 988	100.34	100.46	11.07	13.30	0.14		Потреб. усл.	
Иркут БО-1	5 000 R	9.25	11.09.12		10.09.13		17.5	101.20	(0.03)	493 987			8.53	9.11	1.28	/Ba2/	Машиностр. и пр.	
ИрксЭнерго БО-1	3 000 R	7.60	10.04.12		08.04.14		24.4				92.00	101.10				/отзван/отзван	Электроэнерг.	
ИрксЭнерго-1	5 000 R	15.50	31.05.12		28.11.13		20.1									/отзван/отзван	Электроэнерг.	
ИтераФ-1	5 000 R	8.50	22.05.12		20.11.12		7.8				98.01	99.67					Нефть и газ	
Камаз БО-1	2 000 R	9.00	18.06.12	19.12.12	16.12.13	8.7	20.6				100.05	100.80					Машиностр. и пр.	
Камаз БО-2	3 000 R	8.60	07.08.12		04.02.14		22.3				95.00	101.00					Машиностр. и пр.	
Карусель-1	3 000 R	12.00	13.09.12		12.09.13		17.5									//B+	Потреб. усл.	
КаспЭнергия-1	1 000 R	12.50	24.04.12	27.04.12	23.10.12	1.0	6.9				99.01	100.00					Нефть и газ	
КВАДРА-1	5 000 R	8.00	31.05.12		31.05.12		2.1				99.10						Электроэнерг.	
КЕДР БО-1	1 500 R	9.25	28.06.12	09.01.13	28.06.14	9.4	27.0				98.10	98.50				/B2/	Финансы	
КИТ ФинансКап-2	4 000 R	11.00	12.06.12		10.06.14		26.4									V/отзван/отзван	Финансы	
Кохс БО-2	5 000 R	8.70	30.05.12		28.05.14		26.0	96.50	(0.45)	144 729	92.03	96.60	10.81	8.76	1.77	/B2/B	МГД	
Комос БО-1	1 500 R	11.00	19.07.12		17.07.14		27.6				94.01	98.47					Сельск. хоз.	
Копейка БО-1	3 000 R	9.50	24.04.12	30.07.12	23.07.13	4.1	15.8				100.35	100.75				//B+	Потреб. усл.	
Копейка БО-2	3 000 R	9.00	03.04.12		01.10.13		18.1									//B+	Потреб. усл.	
КрайИнвБ БО-1	1 500 R	9.25	19.04.12	23.10.12	19.04.14	6.9	24.7	99.50	0.16	1	99.10	99.50	10.42	8.93	0.49	V+/B+	Финансы	
КредЕврБ БО-1	5 000 R	8.10	27.04.12		27.04.14		25.0	96.62		40 713	92.00		10.18	8.10	1.72	BB-/Ba3/	Финансы	
КредЕврБ БО-2	5 000 R	10.00	10.08.12	12.02.14	10.02.15	22.6	34.5	99.99	0.04	539 686	99.92	99.99	10.24	9.87	1.57	BB-/Ba3/	Финансы	
КредЕврБ-6	4 000 R	8.30	21.08.12	22.08.12	18.02.14	4.8	22.8				99.77	100.03					Финансы	
КузбассЭнерго-1	10 000 R	8.05	25.06.12	25.06.14	14.06.21	26.9	110.6										Электроэнерг.	
КузбассЭнерго-2	5 000 R	8.70	26.04.12	26.04.16	15.04.21	49.0	108.7				93.52	94.00					Электроэнерг.	
Куйбышевэзот-4	2 000 R	8.60	12.04.12	21.04.14	07.04.16	24.8	48.4				97.51	97.68					Хим. пром.	
ЛенСпецСМУ БО-2	1 500 R	14.50	24.05.12		23.05.13		13.8				103.25	103.98				//B	Строительство	
ЛенСпецСМУ-1	800 R	16.00	10.06.12		07.12.12		8.4	103.18		18 881	103.05	103.40	8.94	15.40	0.40	//B	Строительство	
ЛенЭнерго-3	3 000 R	8.02	18.04.12		18.04.12		0.7	100.07		51 772	100.05		6.77	7.74	0.05	/Ba2/	Электроэнерг.	
ЛОКО Банк БО-1	2 500 R	9.80	09.08.12		06.02.14		22.4				100.30	100.65				V+/B2/	Финансы	
ЛОКО Банк-5	2 500 R																	

Рынок рублевых облигаций

Выпуск	Объем, млн	Купон, %	Дата			Месяцев до		Цена	Изм.	Торговый объем, шт	Котировки		Доходность, %			Дюр, лет	Рейтинг F/M/S	Сектор
			кулона	оферты	погаш	офрт	погаш				покупка	продажа	офрт	погаш	текущ			
КОРПОРАТИВНЫЕ РУБЛЕВЫЕ ОБЛИГАЦИИ																		
Магнит БО-1	1 000 R	8.25	10.09.12		09.09.13	17.4					99.60	99.92					Потреб. усл.	
Магнит БО-2	1 000 R	8.25	10.09.12		09.09.13	17.4					99.60	99.92					Потреб. усл.	
Магнит БО-3	1 500 R	8.25	10.09.12		09.09.13	17.4					99.40	99.92					Потреб. усл.	
Магнит БО-4	2 000 R	8.25	10.09.12		09.09.13	17.4	99.80		9 500		99.60	99.92	8.57	8.24	1.28		Потреб. усл.	
Магнит БО-5	5 000 R	8.00	31.08.12		28.02.14	23.1	98.74	(0.01)	23 677		98.70	99.10	8.91	8.06	1.66		Потреб. усл.	
Магнит БО-6	5 000 R	7.75	24.04.12		22.04.14	24.8					98.30	98.60					Потреб. усл.	
Макромир-1	1 000 R		28.08.12		26.02.13	11.0											Строительство	
МБРР-2	3 000 R	7.00	29.03.12		28.03.13	12.0											V+/B1/	
МБРР-3	3 000 R	8.25	24.04.12		23.04.13	12.9				87.01	100.46						V+/B1/	
МБРР-4	5 000 R	9.50	30.08.12		27.02.14	23.0											V+/B1/	
МБРР-5	5 000 R	9.50	14.06.12	17.12.12	12.06.14	8.7	26.5	100.68	(0.05)	2 897	100.60	100.88	8.64	9.19	0.64		V+/B1/	
МДМ Банк БО-1	5 000 R	12.75	31.05.12		29.11.12	8.1					100.00	103.05					BB/Ba2/BB-	
МДМ Банк БО-2	5 000 R	8.15	21.09.12		21.03.14	23.8						101.50					BB/Ba2/BB-	
МДМ Банк БО-4	5 000 R	9.50	16.06.12	20.12.12	16.12.14	8.8	32.6				100.70	100.82					BB/Ba2/BB-	
МДМ Банк-7	5 000 R	11.75	19.07.12		19.07.12	3.7					101.24	101.29					BB/Ba2/BB-	
МДМ Банк-8	10 000 R	9.00	12.04.12	09.07.13	09.04.15	15.4	36.4	100.30	(0.26)	37 000	100.20	100.39	8.95	9.08	8.62	1.09	BB/Ba2/BB-	
Медведь-2	1 000 R	12.50	28.05.12	03.09.12	22.08.16	5.2	52.9										Финансы	
МеталКомБ БО-1	1 500 R	8.70	02.08.12	02.02.13	02.08.14	10.2	28.2										/B3/	
МеталКомБ-1	900 R	9.40	29.05.12		26.11.13	20.0				85.00	100.00						/B3/	
Металлоинв-01	5 000 R	9.00	17.09.12	19.03.15	07.03.22	35.7	119.4										BB-/Ba3/	
Металлоинв-05	10 000 R	9.00	17.09.12	19.03.15	07.03.22	35.7	119.4										BB-/Ba3/	
Металлоинв-06	10 000 R	9.00	20.09.12	24.03.15	10.03.22	35.9	119.5										BB-/Ba3/	
МеталлСервис-1	1 500 R	9.00	23.05.12		23.05.12	1.8					98.91	100.00					Потреб. усл.	
Мечел БО-1	5 000 R	8.10	11.05.12		09.11.12	7.4	99.40		57 510		99.25	99.50	9.30	7.91	0.55		/B1/	
Мечел БО-2	5 000 R	9.75	11.09.12		12.03.13	11.5					99.41	100.80					/B1/	
Мечел БО-3	5 000 R	9.75	25.04.12		24.04.13	12.9					99.55	100.00					/B1/	
Мечел БО-4	5 000 R	10.25	14.08.12	11.02.14	10.02.15	22.5	34.5	99.90		72 505	99.70	99.90	10.56	10.14	1.57		/B1/	
Мечел-02	5 000 R	7.40	13.06.12		12.06.13	14.5	97.10	(0.22)	40 498		97.00	97.20	10.24	7.46	1.05		/B1/	
Мечел-04	5 000 R	19.00	26.04.12	30.07.12	21.07.16	4.1	51.8	103.59	(0.14)	124	103.27	103.64	8.03	17.79	0.29		/B1/	
Мечел-05	5 000 R	12.50	17.04.12	19.10.12	09.10.18	6.7	78.4	101.75		105 535	101.51	102.24	9.53	12.00	0.49		/B1/	
Мечел-13	5 000 R	10.00	04.09.12	03.09.15	25.08.20	41.2	101.0				93.05	98.70					/B1/	
Мечел-14	5 000 R	10.00	04.09.12	03.09.15	25.08.20	41.2	101.0				94.89	99.09					/B1/	
Мечел-15	5 000 R	8.25	21.08.12	20.02.14	09.02.21	22.8	106.5	96.30	0.80	30 000	95.50	96.50	10.71	8.50	1.61		/B1/	
Мечел-16	5 000 R	8.25	21.08.12	20.02.14	09.02.21	22.8	106.5				96.00	96.60					/B1/	
Мечел-17	5 000 R	8.40	07.06.12	06.06.16	27.05.21	50.3	110.0				93.01	93.75					/B1/	
Мечел-18	5 000 R	8.40	07.06.12	06.06.16	27.05.21	50.3	110.0				92.33	93.20					/B1/	
Мечел-19	5 000 R	8.40	12.06.12	09.06.16	01.06.21	50.4	110.2	94.50		50 000	89.03	96.00	10.28	8.67	3.19		/B1/	
МИА-1	220 R	10.00	22.06.12		20.09.12	5.8					98.51	105.00					/Ba2/	
МИА-4	2 000 R	7.35	05.04.12	18.10.12	01.10.15	6.7	42.1										/Ba2/	
МИА-5	2 000 R	7.90	19.04.12	25.07.13	17.07.14	15.9	27.6										/Ba2/	
Микоян-2	2 000 R	11.30	09.08.12		07.02.13	10.4	100.00		300 000		100.00		11.58	11.14	0.75		Потреб. тов.	
Миракс-4	1 404 R	17.00	17.06.12		17.09.12	5.7					15.02	46.30					отзван/отзван/	
Мираторг БО-1	3 000 R	8.75	31.07.12	17.07.14	29.07.14	27.6	28.0										Потреб. тов.	
Мираторг-1	2 500 R	6.00	02.08.12		02.08.12	4.2					98.08	99.67					Потреб. тов.	
МирСтрТехн-1	1 000 R	3.00	25.03.13		25.06.19	87.0											Строительство	
МКБ БО-1	3 000 R	8.50	22.08.12	01.03.13	22.02.14	11.1	22.9	98.45	0.00	5 000	98.45	98.74	10.58	8.56	0.80		V+/B1/	
МКБ БО-4	5 000 R	8.00	15.04.12	19.10.12	15.04.14	6.7	24.6	99.12	0.11	31 484	99.03	99.15	9.90	7.79	0.48		V+/B1/	
МКБ БО-5	5 000 R	9.20	23.06.12		23.06.14	26.9	95.92	(0.07)	66 014		95.65	96.00	11.62	9.36	1.81		V+/B1/	
МКБ-5	2 000 R	7.40	25.04.12		25.04.12	0.9					99.98	100.05					V+/B1/	
МКБ-6	2 000 R	9.40	07.08.12		07.08.12	4.3					100.17	100.45					V+/B1/	
МКБ-7	2 000 R	9.76	17.07.12		14.07.15	39.6	100.40	0.00	10 000		100.30	100.50	9.54				V+/B1/	
МКБ-8	3 000 R	9.00	11.04.12		08.04.15	36.4					96.00						V+/B1/	
ММК БО-1	5 000 R	6.90	17.05.12		15.11.12	7.6					96.00						BB-/Ba3/отзван	
ММК БО-4	5 000 R	7.65	30.08.12		27.02.14	23.0					99.80	101.00					BB-/Ba3/отзван	
ММК БО-5	8 000 R	7.65	05.04.12		04.04.13	12.2	99.89		20 000		99.80	100.75	7.91	7.39	0.89		BB-/Ba3/отзван	
ММК БО-6	5 000 R	7.20	12.07.12		10.07.14	27.4	97.19	(0.01)	38 000		99.80	100.75	8.76	7.30	1.94		BB-/Ba3/отзван	
ММК БО-7	5 000 R	7.25	24.07.14		22.07.14	27.8											BB-/Ba3/отзван	
ММК БО-8	5 000 R	8.19	16.08.12	21.08.13	12.02.15	16.8	34.6			100.20	100.40						BB-/Ba3/отзван	
МОИА-3	4 000 R	7.75	14.06.12		14.06.14	26.6											Финансы	
МойБанк-3	1 500 R	10.00	07.08.12		07.08.12	4.3					98.01	100.00					/B3/	
МойБанк-5	5 000 R	10.00	19.04.12	23.04.12	16.04.15	0.9	36.6				86.21	100.25					/B3/	
Мосмарт-1	2 000 R	0.01	12.04.12		12.04.12	0.5					4.51	59.99					Потреб. усл.	
МособлгазФ-2	1 200 R	9.25	24.06.12		24.06.12	2.9	99.85	0.28	942		99.00	99.85	10.01	9.05	0.22		Электроэнерг.	
Моссельпром-2	1 500 R	12.25	12.04.12	20.04.12	10.04.14	0.8	24.4										Сельск. хоз.	
Мострансавто-1	3 225 R	11.80	19.06.12		18.12.12	8.7											//отзван	
Мосэнерго-2	5 000 R	1.00	23.08.12	21.02.13	18.02.16	10.8	46.8	94.00		5	93.00	94.00	8.17	1.06	0.83		//BB	
Мосэнерго-3	5 000 R	10.25	01.06.12	06.12.12	28.11.14	8.3	32.1				101.06						//BB	
МОЭК-1	6 000 R	6.35	26.04.12		25.07.13	15.9					90.01						BB+//BB	
МП СвЖД-1-об	2 500 R	8.00	24.05.12		07.05.26	169.4											Потреб. усл.	
МРСК Урала-1	1 000 R	8.60	22.05.12		22.05.12	1.8					99.11						Электроэнерг.	
МРСК Юга-2	6 000 R	8.10	28.08.12		26.08.14	29.0					96.05	97.80					Электроэнерг.	

Рынок рублевых облигаций

Выпуск	Объем, млн	Купон, %	Дата			Месяцев до		Цена	Изм.	Торговый объем, шт	Котировки		Доходность, %			Дюр, лет	Рейтинг F/M/S	Сектор		
			кулона	оферты	погаш	офрт	погаш				покупка	продажа	офрт	погаш	текуц					
КОРПОРАТИВНЫЕ РУБЛЕВЫЕ ОБЛИГАЦИИ																				
НИА ВТБ-1	4 634 R	10.50	26.04.12		26.02.39		323.2									/Ba1/	Финансы			
НИА ВТБ-2	2 027 R		26.04.12		26.02.39		323.2									/Ba1/	Финансы			
НЛМК БО-1	5 000 R	9.75	05.06.12		04.12.12		8.3			100.85	101.86					BBB-/Baa3/BBB-	МГД			
НЛМК БО-2	5 000 R	8.75	20.06.12	21.06.13	17.12.14	14.8	32.7	101.20		9 539	100.70	101.35	7.84		8.45	1.08	BBB-/Baa3/BBB-	МГД		
НЛМК БО-3	5 000 R	8.75	20.06.12	21.06.13	17.12.14	14.8	32.7				101.15	101.30					BBB-/Baa3/BBB-	МГД		
НЛМК БО-5	10 000 R	10.75	01.05.12		30.10.12		7.1	102.11	0.11	28 816	101.80	102.20		7.15	10.10	0.53	BBB-/Baa3/BBB-	МГД		
НЛМК БО-6	10 000 R	7.75	04.09.12		05.03.13		11.2	100.20		25 000	100.10	100.25		7.66	7.70	0.85	BBB-/Baa3/BBB-	МГД		
НЛМК БО-7	10 000 R	8.95	15.05.12		11.11.14		31.5	102.40		2 000	101.90	102.40		8.07	8.47	2.15	BBB-/Baa3/BBB-	МГД		
Новатэк БО-1	10 000 R	7.50	26.06.12		25.06.13		14.9				99.80	100.40					BBB-/Baa3/BBB-	Нефть и газ		
Новиком БО-1	3 000 R	8.50	07.07.12	12.07.13	07.07.14	15.5	27.3	98.48	(0.81)	166 002	97.75	98.30	10.01		8.47	1.11	/B2/	Финансы		
Новиком-1	2 000 R	9.00	25.05.12	01.06.12	25.11.13	2.1	20.0				100.00	100.20					/B2/	Финансы		
НОК-3	1 000 R	12.50	28.08.12		26.08.14		29.0											МГД		
Номос БО-1	5 000 R	9.10	24.08.12		24.02.14		22.9	100.05	(0.42)	9 495	100.50	100.55		9.27	9.02	1.63	BB/Baa3/	Финансы		
Номос БО-2	5 000 R	8.00	18.04.12	22.04.13	18.10.14	12.8	30.7	100.05	0.03	1 000	99.90	100.05	8.10		7.72	0.93	BB/Baa3/	Финансы		
Номос-09	5 000 R	6.25	15.06.12	20.06.12	14.06.13	2.8	14.6				99.70	99.78					BB/Baa3/	Финансы		
Номос-11	5 000 R	7.40	04.07.12	09.07.12	02.07.14	3.4	27.2			109 000	99.85	100.00					BB/Baa3/	Финансы		
Номос-12	5 000 R	8.50	24.08.12	28.08.13	28.08.17	17.0	65.1				99.95	100.22					BB/Baa3/	Финансы		
НорНикель БО-3	15 000 R	7.00	31.07.12		30.07.13		16.1				99.41	99.55					BB+/Baa2/BBB-	МГД		
Нотат-1	1 000 R	11.00	15.08.12	20.02.13	12.02.14	10.8	22.6				99.90	100.03					/B3/	Финансы		
НПК БО-1	5 000 R	10.00	04.09.12		03.03.15		35.2	100.67	(0.02)	166 052	100.50	100.70		9.96	9.87	2.36	/B1/	Транспорт		
НПК БО-2	5 000 R	10.00	04.09.12		03.03.15		35.2	100.50	(0.19)	34 001	100.50	100.70		10.03	9.89	2.36	/B1/	Транспорт		
НПК-1	2 250 R	9.25	13.04.12	12.10.12 C	10.07.15	6.5	39.4	99.90		50 000	99.50	100.15		9.64	9.09	1.44	/B1/	Транспорт		
НПО Сатурн-3	3 500 R	8.00	06.06.12	06.12.12	06.06.14	8.3	26.3				50.00							Машиностр. и пр.		
НФК Банк БО-1	2 000 R	10.00	15.04.12	18.10.12	15.04.14	6.7	24.6				98.95	99.50					/B3/B	Финансы		
ОАК-1	46 280 R	8.00	11.09.12		17.03.20		95.7											Машиностр. и пр.		
ОбКондитер-1	3 000 R	10.75	16.05.12		16.05.12		1.6											B//	Потреб. тов.	
ОбКондитер-2	3 000 R	10.50	18.04.12	20.04.12	17.04.13	0.8	12.7											B//	Потреб. тов.	
Оборонпром-1	21 091 R	8.00	20.04.12		24.04.20		97.0												Машиностр. и пр.	
ОГКБ-1	5 000 R	7.25	19.04.12		19.04.12		0.7												Электроэнерг.	
ОИЖК-2	1 500 R	11.00	14.08.12		07.02.17		58.4												Финансы	
ОМЗ-6	1 600 R	8.25	01.06.12		31.05.13		14.1											/B-	Машиностр. и пр.	
Открытие-01	5 000 R	9.00	17.04.12		14.10.14		30.6												Финансы	
Открытие-02	5 000 R	10.75	28.06.12	31.12.13	22.12.16	21.1	56.9												Финансы	
ОТП Банк БО-1	5 000 R	7.95	31.07.12		29.07.14		28.0												BB/Ba2/	Финансы
ОТП Банк БО-2	6 000 R	10.50	04.09.12	06.03.14	03.03.15	23.3	35.2				99.93	100.04							BB/Ba2/	Финансы
ОТП Банк БО-3	4 000 R	10.50	03.05.12	03.11.12	30.10.14	7.2	31.1	101.00		14 000	100.96	101.04	8.91		9.98	0.53	BB/Ba2/	Финансы		
ОТП Банк-2	2 500 R	8.25	25.09.12		25.03.14		23.9	96.16	(0.11)	1 284	96.16	96.35		10.71	8.58	1.69	BB/Ba2/	Финансы		
Первобанк БО-1	1 500 R	8.10	25.04.12	02.05.12	24.04.13	1.2	12.9				85.00	100.05						/B3/	Финансы	
Первобанк БО-2	1 500 R	8.50	12.04.12	18.10.12	10.04.14	6.7	24.4				99.37	99.93						/B3/	Финансы	
Петрокоммерц БО-1	3 000 R	8.90	04.09.12	06.09.13	03.03.15	17.3	35.2											/Ba3/B+	Финансы	
Петрокоммерц-5	5 000 R	12.75	19.06.12	24.12.12	21.12.14	8.9	32.8	102.98	4.98	1	102.00	103.98	8.58		11.97	0.64	/Ba3/B+	Финансы		
Петрокоммерц-6	3 000 R	7.75	22.08.12		22.08.12		4.8	99.99	(0.01)	8 400		99.99		7.90	7.69	0.37	/Ba3/B+	Финансы		
Петрокоммерц-7	3 000 R	7.00	22.08.12		22.08.12		4.8											/Ba3/B+	Финансы	
ПИА АИЖК-1	688 R	6.94	15.05.12		15.02.39		322.8				85.00	100.50						/Ba1/	Финансы	
Полипласт-2	800 R	12.25	11.09.12	14.09.12	11.03.14	5.6	23.4	99.79	(0.11)	1 610	99.80	99.88	13.11		12.21	0.40			Хим. пром.	
ПочтаРос	7 000 R	8.25	25.09.12	28.03.14	22.03.16	24.0	47.8	99.40	0.21	2	99.00	99.40	8.77		8.30	1.73			Потреб. усл.	
ПромсвБ БО-2	5 000 R	8.75	22.08.12	28.02.13	18.02.15	11.1	34.8	100.00	0.00	16 500	100.01	100.04	8.92		8.68	0.81	BB-/Ba2/отзван	Финансы		
ПромсвБ БО-3	5 000 R	8.60	07.08.12		04.02.14		22.3				99.00	99.29						BB-/Ba2/отзван	Финансы	
ПромсвБ БО-4	5 000 R	8.75	22.08.12	28.02.13	18.02.15	11.1	34.8	99.99	(0.01)	24 500		100.00	8.94		8.68	0.81	BB-/Ba2/отзван	Финансы		
ПромсвБ-5	4 500 R	7.75	17.05.12		17.05.12		1.6	100.00	0.00	33 110	99.98	100.04		7.79	7.54	0.13	BB-/Ba2/отзван	Финансы		
ПромсвБ-6	5 000 R	8.25	18.06.12		17.06.13		14.7				99.45	99.55						BB-/Ba2/отзван	Финансы	
ПромТрактор-3	5 000 R	11.25	25.07.12		24.07.13		15.9	96.90	0.87	25	96.50	96.90		14.34	11.38	1.09			Машиностр. и пр.	
ПротонФ-1	1 000 R	9.00	12.06.12		12.06.12		2.5												Машиностр. и пр.	
ПрофМедиа-1	3 000 R	10.50	19.07.12	23.07.13	16.07.15	15.8	39.6	99.92	(0.14)	1 548	99.50	100.05	10.82		10.30	1.11	/B+		Медиа	
Разгулий БО-16	3 000 R	12.00	09.05.12	14.11.12	07.05.14	7.6	25.3	98.97	0.12	930	98.87	99.00	14.22		11.59	0.51			Сельск. хоз.	
Разгулий-4	3 000 R	0.00	23.05.12		22.05.13		13.8				80.13	92.00							Сельск. хоз.	
Разгулий-5	2 000 R	0.00	25.04.12		23.10.13		18.9												Сельск. хоз.	
Райффайзен БО-7	5 000 R	7.50	30.05.12		27.11.13		20.0												BBB+/Baa3/BBB	Финансы
Райффайзен-4	10 000 R	8.75	05.06.12		03.12.13		20.2												BBB+/Baa3/BBB	Финансы
РГС Б-3	2 000 R	9.80	29.08.12	04.03.13	31.08.14	11.2	29.1	100.00		9 900	99.95	100.05	10.02		9.72	0.82	/B2/		Финансы	
РГС Б-4	3 000 R	8.75	30.06.12	03.07.13	03.07.15	15.2	39.2				98.30	98.65						/B2/		Финансы
Ремлутмаш-1	2 300 R	8.50	26.04.12		20.10.16		54.8				99.41	100.90								Машиностр. и пр.
РенКап БО-3	3 000 R	9.90	05.08.12	12.08.13	05.08.14	16.5	28.3	98.12	0.01	18 730	98.11	98.12	11.74		9.95	1.15			B/B2/B	Финансы
РенКап-2	3 000 R	10.50	04.04.12		04.04.12		0.2	100.04	(0.02)	1 800	100.05	100.06		8.32	10.00	0.02			B/B2/B	Финансы
РенКап-3	4 000 R	9.25	06.06.12		06.06.12															

Рынок рублевых облигаций

Выпуск	Объем, млн	Купон, %	Дата			Месяцев до		Цена	Изм.	Торговый объем, шт	Котировки		Доходность, %			Дюр, лет	Рейтинг F/M/S	Сектор
			купона	оферты	погаш	офрт	погаш				покупка	продажа	офрт	погаш	текущ			
КОРПОРАТИВНЫЕ РУБЛЕВЫЕ ОБЛИГАЦИИ																		
РМК-4	5 000 R	9.00	07.06.12	10.06.14	02.06.16	26.4	50.2			10 180	95.01	95.99					МГД	
РосБанк БО-1	5 000 R	7.40	25.06.12	27.06.12	25.06.13	3.0	14.9	99.90	(0.10)	10 180	99.90	99.99	7.90		7.27	0.23	BBB+/Baa2/BB+	
РосБанк БО-2	5 000 R	8.00	08.07.12		08.07.13			15.4	99.42	40 398	91.00			8.65	7.91	1.13	BBB+/Baa2/BB+	
РосБанк БО-3	10 000 R	8.95	16.05.12	20.05.13	16.11.14	13.7	31.7	100.73	(0.08)	33 200	100.72	100.80	8.42		8.61	0.99	BBB+/Baa2/BB+	
РосБанк-А3	5 000 R	6.90	06.05.12		06.11.13			19.3			96.64	98.70					BBB+/Baa2/BB+	
РосБанк-А5	5 000 R	7.40	06.05.12		07.11.14			31.4				96.90					BBB+/Baa2/BB+	
РосВодКан-3	3 000 R	9.00	14.05.12	14.11.13	09.11.15	19.6	43.4				99.00	100.00					BB-/	
РосгосСтрах-1	4 000 R	10.00	19.07.12	23.07.12	16.07.15	3.8	39.6	99.55	0.05	12 436	99.21	99.56	11.74		9.86	0.28		
РосгосСтрах-2	5 000 R	10.50	10.05.12	13.11.12	02.11.17	7.6	67.2	99.55	0.11	363	99.26	99.55	11.55		10.14	0.53		
РосдорБанк-1	1 050 R	11.50	08.06.12	12.12.12	09.12.13	8.5	20.4	99.93		4	99.80	100.05	11.88		11.12	0.60	/B3/	
Роснано-1	8 000 R	8.90	27.06.12		20.12.17			68.8			98.10	99.70					/BB+	
Роснано-2	10 000 R	8.90	27.06.12		20.12.17			68.8			98.00	99.75					/BB+	
Роснано-3	15 000 R	8.90	27.06.12		20.12.17			68.8	99.75	80	98.00	99.75		9.15	8.73	4.14	/BB+	
РосТелеком-01	2 000 R	6.60	09.08.12		08.08.13			16.4			94.51	99.00					/BB+	
РосТелеком-04	2 000 R	6.50	04.04.12		03.04.13			12.2									/BB+	
РосТелеком-05	400 R	7.60	30.05.12		30.05.12			2.1			100.03	100.27					/BB+	
РосТелеком-06	2 000 R	7.80	30.05.12		30.05.12			2.1	100.25	0.11	132	100.10	100.25	6.34	7.59	0.16	/BB+	
РосТелеком-08	1 800 R	6.65	05.06.12		03.09.13			17.2			95.16	100.49					/BB+	
РосТелеком-10	3 000 R	8.90	22.05.12		21.05.13			13.8			99.60	100.25					/BB+	
РосТелеком-11	3 000 R	11.70	02.05.12		24.07.19			87.9	101.58	(0.31)	3 819	101.51	101.80	11.84	11.32	4.05	/BB+	
РосТелеком-13	2 000 R	6.50	18.04.12		17.10.12			6.7			97.00						/BB+	
РСГ-1	3 000 R	10.75	20.06.12	25.12.12	18.06.14	8.9	26.7	96.75	(2.91)	3	99.35	99.80	16.48		11.09	0.61		
РСХБ БО-1	5 000 R	7.20	29.08.12	31.08.12	28.08.13	5.1	17.0	99.90	0.10	2 910	99.77	99.90	7.56		7.17	0.39	BBB/Baa1/	
РСХБ БО-2	5 000 R	8.20	07.08.12	08.08.13	03.02.15	16.4	34.3				100.05	100.50					BBB/Baa1/	
РСХБ БО-3	5 000 R	8.20	09.08.12	12.08.13	05.02.15	16.5	34.3				100.05	100.50					BBB/Baa1/	
РСХБ БО-5	10 000 R	7.20	29.08.12	30.08.12	28.08.13	5.1	17.0	99.96	0.03	118 855	99.91	99.94	7.41		7.16	0.39	BBB/Baa1/	
РСХБ БО-6	10 000 R	6.60	01.05.12	04.05.12	29.10.13	1.2	19.1	99.93	(0.01)	85 890	99.94	99.95	7.40		6.43	0.09	BBB/Baa1/	
РСХБ-03	10 000 R	9.25	16.08.12	17.02.14	09.02.17	22.7	58.5			150 000	100.01	103.95					BBB/Baa1/	
РСХБ-04	10 000 R	7.50	04.04.12		27.09.17			66.0			100.00	100.01					BBB/Baa1/	
РСХБ-05	10 000 R	8.75	05.06.12	04.12.13	27.11.18	20.3	80.1	100.00		1 501		102.15	8.93		8.52	1.44	BBB/Baa1/	
РСХБ-06	5 000 R	7.80	17.08.12	19.08.14	09.02.18	28.7	70.5				85.00	100.00					BBB/Baa1/	
РСХБ-07	5 000 R	6.85	12.06.12	12.06.13	05.06.18	4.5	74.3				98.51	98.95					BBB/Baa1/	
РСХБ-08	5 000 R	10.10	24.05.12	26.11.12	14.11.19	8.0	91.6				101.50	101.69					BBB/Baa1/	
РСХБ-09	5 000 R	10.10	24.05.12	26.11.12	14.11.19	8.0	91.6	101.59	(0.13)	136 000	101.25	102.39	7.68		9.61	0.59	BBB/Baa1/	
РСХБ-10	5 000 R	9.00	08.08.12	08.02.13	29.01.20	10.4	94.1			40 000	100.90	101.50					BBB/Baa1/	
РСХБ-11	5 000 R	9.00	09.08.12	11.02.13	30.01.20	10.5	94.2				100.86	101.85					BBB/Baa1/	
РСХБ-12	5 000 R	7.70	12.07.12	13.07.15	01.07.21	39.5	111.2				98.20	98.70					BBB/Baa1/	
РСХБ-13	5 000 R	7.70	13.07.12	14.07.15	02.07.21	39.6	111.2				97.80	98.65					BBB/Baa1/	
РСХБ-14	10 000 R	7.70	10.07.12	08.07.15	29.06.21	39.4	111.1				97.80	98.75					BBB/Baa1/	
РСХБ-15	10 000 R	8.75	08.05.12	07.11.13	26.10.21	19.4	115.0	100.79	(0.11)	35 878	101.00	101.25	8.37		8.40	1.37	BBB/Baa1/	
РТК Лизинг БО-1	825 R	11.50	07.08.12	14.08.12	06.08.13	4.6	16.3				99.51	99.90					Финансы	
РТК-3	5 000 R	11.00	19.01.12	25.01.15	04.01.27	34.0	177.4										Финансы	
РусСтанд БО-2	5 000 R	9.00	25.09.12	02.04.13	24.03.15	12.2	35.9	100.07	0.07	683 541	100.07	100.10	9.12		8.99	0.89	B+/Ba3/B+	
РУСАЛ Братск-7	15 000 R	8.30	30.08.12	03.03.14	22.02.18	23.2	70.9	95.19	0.20	6 240	95.05	95.69	11.45		8.66	1.62		
РУСАЛ Братск-8	15 000 R	8.50	16.04.12	15.04.15	05.04.21	36.6	108.3				92.70	93.70					МГД	
РусГидро-01	10 000 R	8.00	23.04.12	22.04.16	12.04.21	48.9	108.6	99.08		77 584	89.12	100.47	8.44		7.81	3.16	BB+/отзван/BB+	
РусГидро-02	10 000 R	8.00	23.04.12	22.04.16	12.04.21	48.9	108.6				99.00	99.80					BB+/отзван/BB+	
РусскиеМасла-2	1 000 R	1.00	29.03.12		29.03.12		0.0										Потреб. тов.	
РусскоеМоре-1	2 000 R	12.00	14.06.12		14.06.12		2.6	100.15	(0.04)	412	99.87	101.44		11.74	11.93	0.19	Потреб. тов.	
РусСтанд БО-1	5 000 R	11.00	11.05.12	16.11.12	07.11.14	7.7	31.4	101.40	(0.07)	6 993	101.31	101.40	8.78		10.42	0.55	B+/Ba3/B+	
РусСтанд-8	5 000 R	7.75	13.04.12		13.04.12		0.5	100.02	0.01	3 022	99.80	100.00		7.29	7.48	0.04	B+/Ba3/B+	
РусфинБ БО-01	4 000 R	7.15	04.07.12	09.07.13	04.07.14	15.4	27.2				98.00	98.50					/Baa3/отзван	
РусфинБ БО-2	4 000 R	8.75	06.09.12	10.09.13	06.03.15	17.5	35.3				99.90	100.16					/Baa3/отзван	
РусфинБ-08	2 000 R	7.70	17.09.12	24.09.12	14.09.15	5.9	41.6				99.85	99.99					/Baa3/отзван	
РусфинБ-09	2 000 R	7.70	18.09.12	25.09.12	15.09.15	6.0	41.6					99.99					/Baa3/отзван	
РусфинБ-10	2 000 R	7.90	15.05.12	19.11.13	10.11.15	19.8	43.5				85.00	101.00					/Baa3/отзван	
РусфинБ-11	2 000 R	7.90	16.05.12	20.11.13	11.11.15	19.8	43.5										/Baa3/отзван	
Сахатрифт-2	2 500 R	12.20	27.07.12		26.07.13		15.9	99.95	0.05	330	99.80	99.94		12.58	11.96	1.11	Нефть и газ	
СвязьБ-3	5 000 R	8.50	21.06.12	24.12.12	09.12.21	8.9	116.5	100.10		41 080			8.50		8.30	0.66	BB/B1/BB	
Северсталь БО-1	15 000 R	7.50	18.09.12		18.09.12		5.7	99.95	0.09	64 302	99.91	99.98		7.75	7.49	0.44	BB-/Ba2/BB	
Северсталь БО-2	10 000 R	9.75	17.08.12		15.02.13		10.7				100.91	102.00					BB-/Ba2/BB	
Северсталь БО-4	5 000 R	9.75	17.08.12		15.02.13		10.7				98.00	102.00					BB-/Ba2/BB	
СенаторУК-1	1 500 R	10.00	18.05.12		18.05.12		1.7										МГД	
СЭК-3	5 000 R	11.15	20.04.12	09.10.20 С	26.09.31	102.5	234.1										Строительство	
СЭК-4	5 000 R	11.15	20.04.12	09.10.20 С	26.09.31	102.5	234.1										Строительство	
СибирьАвиа-1	2 300 R	18.00	17.07.12		17.07.12		3.6				101.76	102.49					Транспорт	
СибМетИнв-1	10 000 R	13.50	19.04.12	20.10.14	10.10.19	30.8	90.5	110.37	(0.03)	128 837	110.26	110.78	9.06		11.61</			

Рынок рублевых облигаций

Выпуск	Объем, млн	Купон, %	Дата			Месяцев до		Цена	Изм.	Торговый объем, шт	Котировки		Доходность, %			Дюр, лет	Рейтинг F/M/S	Сектор	
			купона	оферты	погаш	офрт	погаш				покупка	продажа	офрт	погаш	текущ				
КОРПОРАТИВНЫЕ РУБЛЕВЫЕ ОБЛИГАЦИИ																			
Уралсиб ЛК БО-3	1 751 R	9.50	01.05.12		29.10.13		19.1	99.95		1 000	99.96	100.10		9.90	9.37	0.72	BB-/I	Финансы	
Уралсиб ЛК БО-4	2 500 R	8.50	05.04.12		03.07.14		27.2				98.31	98.75					BB-/I	Финансы	
Уралсиб ЛК БО-5	3 000 R	11.50	10.05.12		05.02.15		34.3	101.13		51 500	100.97	101.05		11.07	11.20	1.21	BB-/I	Финансы	
Уралсиб ЛК БО-6	3 000 R	11.50	15.05.12		10.02.15		34.5				100.00	101.00					BB-/I	Финансы	
Уралсиб ЛК БО-9	1 500 R	11.50	22.05.12		17.02.15		34.7				100.60	101.05					BB-/I	Финансы	
Уралсиб-4	5 000 R	8.75	14.09.12	19.09.13	10.03.17	17.8	59.4			6 999	99.95	100.00					BB-/Ba3/BB-	Финансы	
Формат-1	1 000 R	17.00	07.06.12	11.06.12	06.12.12	2.5	8.3											Строительство	
Фортум-2	5 000 R	6.50	08.08.12		06.02.13		10.4											Электроэнерг.	
ФСК ЭЭС-06	10 000 R	7.15	25.09.12	27.09.13	15.09.20	18.0	101.7				99.50	100.00					/Baa2/BBB	Электроэнерг.	
ФСК ЭЭС-07	5 000 R	7.50	27.04.12	26.10.15	16.10.20	43.0	102.7	98.20		847	98.22	98.90	8.25	7.40	2.86		/Baa2/BBB	Электроэнерг.	
ФСК ЭЭС-08	10 000 R	7.15	25.09.12	27.09.13	15.09.20	18.0	101.7	99.67	(0.01)	25 000	99.50	99.90	7.52	7.17	1.34		/Baa2/BBB	Электроэнерг.	
ФСК ЭЭС-09	5 000 R	7.99	27.04.12	24.10.17	16.10.20	66.9	102.7	98.60		520	98.00	98.49	8.48	7.84	4.10		/Baa2/BBB	Электроэнерг.	
ФСК ЭЭС-10	10 000 R	7.75	25.09.12	25.09.15	15.09.20	42.0	101.7	99.15		37 000	99.00	99.50	8.20	7.81	2.88		/Baa2/BBB	Электроэнерг.	
ФСК ЭЭС-11	10 000 R	7.99	27.04.12	24.10.17	16.10.20	66.9	102.7	98.18		8 100	98.15	98.20	8.58	7.87	4.09		/Baa2/BBB	Электроэнерг.	
ФСК ЭЭС-13	10 000 R	8.50	03.07.12		22.06.21		110.9	99.10	(0.05)	568				8.83	8.41	5.92	/Baa2/BBB	Электроэнерг.	
ФСК ЭЭС-15	10 000 R	8.75	26.04.12	29.10.14	12.10.23	31.1	138.6	101.93	(0.08)	30 253	101.93	102.09	8.09	8.29	2.10		/Baa2/BBB	Электроэнерг.	
ФСК ЭЭС-18	15 000 R	8.50	11.06.12	16.06.14	27.11.23	26.6	140.1			136 000	101.10	101.50					/Baa2/BBB	Электроэнерг.	
ФСК ЭЭС-19	20 000 R	7.95	19.07.12	19.07.18	06.07.23	75.7	135.4										/Baa2/BBB	Электроэнерг.	
ХКФБ БО-1	3 000 R	9.88	24.04.12	27.04.12	22.04.14	1.0	24.8	100.10	(0.07)	1 000	100.09	100.17	8.71	9.70	0.07		BB-/Ba3/отзван	Финансы	
ХКФБ БО-3	4 000 R	7.90	24.04.12	25.10.13	22.04.14	18.9	24.8				98.50						BB-/Ba3/отзван	Финансы	
ХКФБ-5	4 000 R	8.50	18.04.12		17.04.13		12.7										BB-/Ba3/отзван	Финансы	
ХКФБ-6	5 000 R	7.75	12.06.12	14.12.12	10.06.14	8.6	26.4	99.41	(0.59)	40 000	99.40	99.79	8.90	7.77	0.64		BB-/Ba3/отзван	Финансы	
ХКФБ-7	5 000 R	9.00	26.04.12	02.05.12	23.04.15	1.2	36.9	100.10	0.02	690	100.07	100.11	7.89	8.86	0.07		BB-/Ba3/отзван	Финансы	
ХМ Банк-2	3 000 R	6.25	13.06.12	14.06.12	12.06.13	2.6	14.5				98.55	100.00					/Ba3/отзван	Финансы	
ЦентриИнв БО-1	1 500 R	8.40	19.06.12	19.12.12	17.06.14	8.7	26.7				99.70	100.00					/Ba3/отзван	Финансы	
ЦентриИнв БО-5	1 000 R	8.40	19.06.12	19.12.12	17.06.14	8.7	26.7				99.70	100.00					/Ba3/отзван	Финансы	
ЦентриИнв-2	3 000 R	9.25	26.06.12	29.06.12	24.06.14	3.1	26.9	100.25	0.00	45 000	100.23	100.25	8.28	9.02	0.23		/Ba3/отзван	Финансы	
Черкизово БО-3	3 000 R	8.25	11.05.12		08.11.13		19.4				98.85	99.13					/B2/отзван	Потреб. тов.	
ЧТПЗ БО-1	5 000 R	12.50	05.06.12	07.06.12	04.12.12	2.3	8.3	100.60	0.08	1 900	100.52	100.70	9.26	11.97	0.17		/отзван/отзван/	МГД	
ЧТПЗ-3	8 000 R	8.00	24.04.12	26.04.12	21.04.15	1.0	36.8				98.21						/отзван/отзван/	МГД	
ЭлемЛиз-2	2 300 R	14.00	07.06.12	11.09.12	04.09.14	5.5	29.3	100.21		190	100.51	101.49	14.18	13.86	0.38		/I/	Финансы	
Энел БО-15	4 000 R	7.50	19.06.12	21.06.12	18.06.13	2.8	14.7	100.10	0.00	16 305	100.02	100.10	7.10	7.34	0.21		/Ba3/отзван	Электроэнерг.	
Энел БО-18	5 000 R	7.10	27.06.12		25.06.14		26.9	98.00		3 000	96.00	98.50		8.25	7.12	1.92		/Ba3/отзван	Электроэнерг.
ЭПЛ Даймонд НПК-1	600 R	8.00	05.04.12		03.04.14		24.2											Потреб. тов.	
ЮниКредит БО-1	5 000 R	9.00	13.06.12	16.12.13	10.12.14	20.6	32.4				100.00							BBB+/BBB	Финансы
ЮниКредит БО-2	5 000 R	8.50	31.08.12	04.09.13	27.02.15	17.3	35.0	100.02		121 981	100.00	100.10	8.66	8.45	1.26		BBB+/BBB	Финансы	
ЮниКредит БО-3	5 000 R	8.50	05.09.12	09.09.13	04.03.15	17.4	35.2				100.00	100.09					BBB+/BBB	Финансы	
ЮниКредит-1ИП	5 000 R	8.20	12.09.12		07.09.16		53.4											BBB+/BBB	Финансы
ЮниКредит-4	10 000 R	7.00	15.05.12	16.11.12	10.11.15	7.7	43.5				98.00	100.50						BBB+/BBB	Финансы
ЮниКредит-5	5 000 R	7.50	04.09.12	06.09.13	01.09.15	17.3	41.2	99.00	0.01	51 000	98.70	99.20	8.42	7.54	1.27		BBB+/BBB	Финансы	
ЮТЭирФ БО-1	1 500 R	12.50	26.06.12		26.03.13		11.9	102.70		3	100.00	102.70		9.97	12.17	0.86			Транспорт
ЮТЭирФ БО-2	1 500 R	12.50	26.06.12		26.03.13		11.9				100.01	102.70							Транспорт
ЮТЭирФ БО-3	1 500 R	9.45	21.06.12		19.12.13		20.7					102.60							Транспорт
ЮТЭирФ БО-4	1 500 R	9.00	27.06.12		26.03.14		23.9	98.36		1 202	95.78	98.38		10.29	9.15	1.67			Транспорт
ЮТЭирФ БО-5	1 500 R	9.00	27.06.12		26.03.14		23.9				96.50	98.50							Транспорт
ЮТЭирФ-5	1 500 R	9.50	26.04.12		21.07.16		51.8												Транспорт
ЯкЭнерго БО-1	3 000 R	8.25	04.09.12		03.09.13		17.2				99.85	100.10						BB//	Электроэнерг.

Рынок рублевых облигаций

Выпуск	Объем, млн	Купон, %	Дата			Месяцев до		Цена	Изм.	Торговый объем, шт	Котировки		Доходность, %			Дюр, лет	Рейтинг F/M/S	Сектор
			купона	оферты	погаш	офрт	погаш				покупка	продажа	офрт	погаш	текуц			
ГОСУДАРСТВЕННЫЕ И МУНИЦИПАЛЬНЫЕ ОБЛИГАЦИИ																		
Беларусь-1	7 000 R	8.70	21.06.12		20.12.12	8.8	98.19	(0.05)	2 287	98.12	98.42		11.80	8.85	0.64	/B3/B-	Гос.	
ВолгОбл-04	300 R	7.55	15.05.12		15.05.12	1.6				100.00						BB-/B+	Муниц.	
ВолгОбл-07	400 R	9.33	12.06.12		12.06.12	2.5	97.10		12	98.80	100.64		25.55	9.35	0.17	BB-/BB-	Муниц.	
ВолгОбл-09	2 000 R	8.25	06.06.12		04.06.14	26.2				97.50	100.00					BB-/отзван	Муниц.	
ВолгОбл-10	3 000 R	8.00	09.05.12		04.05.16	49.2				97.50	98.45					BB-/отзван	Муниц.	
Волгоград-4	715 R	17.50	08.05.12		07.11.12	7.4	105.92	0.04	42 000	105.70	105.95		7.74	16.15	0.54	/Ba3/	Муниц.	
Волгоград-5	1 000 R	9.50	21.06.12		17.12.15	44.7	107.86		1 800		108.00		6.40	8.79	2.31	/Ba3/	Муниц.	
ВологОбл-1	2 510 R	10.65	20.06.12		14.12.16	56.6				104.75	104.95					отзван/Ba2/B+	Муниц.	
ВоронежОбл-4	900 R	9.00	25.06.12		25.06.12	2.9	100.45	0.25	2	98.51	100.45		7.15	8.76	0.23		Муниц.	
ИркОбл-31006	798 R	9.15	14.04.12		22.11.12	7.9				100.40	100.75					/BB	Муниц.	
Казань-7	1 700 R	8.75	20.06.12		17.12.14	32.7				100.01	100.50					B+//	Муниц.	
Казань-8	2 000 R	8.00	27.06.12		21.12.16	56.8			130 000							B+//	Муниц.	
КалужОбл-3	700 R	8.85	31.05.12		29.11.12	8.1	100.70		611	100.40	101.15		8.00	8.73	0.61	BB-/отзван	Муниц.	
КалужОбл-4	600 R	10.01	27.06.12		26.06.13	15.0				100.50	111.00					BB-/отзван	Муниц.	
КалужОбл-5	2 500 R	8.20	24.05.12		19.05.16	49.7	100.19	0.09	9 300	99.80	100.50		8.38	8.12	2.91	BB-/отзван	Муниц.	
Карелия-11	240 R	9.70	10.05.12		10.05.12	1.4				99.70	100.30					BB-/	Муниц.	
Карелия-13	1 740 R	9.71	21.06.12		18.06.15	38.7				100.50	101.50					BB-/	Муниц.	
Карелия-14	1 000 R	9.99	01.06.12		30.11.16	56.2				102.10	102.50					BB-/	Муниц.	
Коми-07	1 000 R	8.00	23.05.12		22.11.13	19.9				99.95	100.90					BB/Ba2/	Муниц.	
Коми-08	1 000 R	7.00	03.09.12		03.12.15	44.2				93.50	94.25					BB/Ba2/	Муниц.	
Коми-09	2 100 R	7.50	18.04.12		18.10.14	30.7				98.00	100.50					BB/Ba2/	Муниц.	
Коми-10	2 100 R	9.50	15.06.12		15.12.14	32.6				95.00						BB/Ba2/	Муниц.	
КострОбл-4	4 000 R	9.50	24.05.12		17.11.16	55.7	100.72	0.02	3 341	100.51	101.00		9.50	9.35	2.12	B+//	Муниц.	
Краснодар-1	1 100 R	8.50	04.07.12		03.07.13	15.2				100.00	100.70					/Ba2/	Муниц.	
Краснод-2	750 R	6.00	15.06.12		14.12.12	8.6				97.50						BB/Ba1/BB	Муниц.	
Краснод-3	4 000 R	8.30	25.09.12		27.09.14	30.0	100.30	0.10	10 801	100.15	100.50		8.11	8.27	1.74	BB/Ba1/BB	Муниц.	
КраснЯрКр-4	4 080 R	10.64	10.05.12		08.11.12	7.4	102.00		65 001	101.80	101.98		7.28	10.29	0.56	BB+/Ba2/BB+	Муниц.	
КраснЯрКр-5	9 000 R	9.50	05.06.12		29.11.16	56.1	102.33	(0.07)	146 800	102.16	102.40		8.19	9.02	1.83	BB+/Ba2/BB+	Муниц.	
ЛенОбл-3	1 300 R	12.00	08.06.12		05.12.14	32.3				100.02	108.90					BB/BB	Муниц.	
ЛипецОбл-6	750 R	8.98	06.06.12		05.06.13	14.3					101.19					отзван/BB	Муниц.	
Москва-39	10 000 R	8.00	21.07.12		21.07.14	27.8	99.08		2	99.15	100.47		7.72	7.96	1.99	BBB/Baa1/BBB	Муниц.	
Москва-44	20 000 R	8.00	24.06.12		24.06.15	38.9				97.90	98.94					BBB/Baa1/BBB	Муниц.	
Москва-45	15 000 R	8.00	27.06.12		27.06.12	3.0				100.30	100.49					BBB/Baa1/BBB	Муниц.	
Москва-48	30 000 R	8.00	11.06.12		11.06.22	122.5				90.31	90.99					BBB/Baa1/BBB	Муниц.	
Москва-49	25 000 R	8.00	14.06.12		14.06.17	62.6				96.72	96.81					BBB/Baa1/BBB	Муниц.	
Москва-53	15 000 R	7.00	01.09.12		01.09.13	17.2				100.10	100.50					BBB/Baa1/BBB	Муниц.	
Москва-54	15 000 R	7.00	05.09.12		05.09.12	5.3				99.75	101.00					BBB/Baa1/BBB	Муниц.	
Москва-56	20 000 R	7.00	22.09.12		22.09.16	53.9				97.10	97.25					BBB/Baa1/BBB	Муниц.	
Москва-60	30 000 R	15.00	28.05.12		28.11.12	8.1										BBB/Baa1/BBB	Муниц.	
Москва-61	30 000 R	15.00	03.06.12		03.06.13	14.2	109.95		991	109.60	109.90		6.36	13.52	1.04	BBB/Baa1/BBB	Муниц.	
Москва-62	35 000 R	14.00	08.06.12		08.06.14	26.4	111.25	(0.02)	98 672	111.01	111.50		7.27	12.50	1.82	BBB/Baa1/BBB	Муниц.	
Москва-63	20 000 R	15.00	10.06.12		10.12.13	20.4	114.60		150	114.42	114.60		6.06	13.01	1.45	BBB/Baa1/BBB	Муниц.	
Москва-64	40 000 R	13.00	16.05.12		16.11.15	43.7	115.50		300	115.05	115.50		7.67	10.81	2.74	BBB/Baa1/BBB	Муниц.	
Москва-66	30 000 R	8.89	23.05.12		23.11.18	79.9				100.01	104.50					BBB/Baa1/BBB	Муниц.	
МосОбл-7	16 000 R	8.00	18.04.12		16.04.14	24.6	99.80	0.50	600	99.30	99.69		8.27	7.74	1.73	/Ba3/отзван	Муниц.	
МосОбл-8	12 350 R	9.00	12.06.12		11.06.13	14.5				100.60	100.84					/Ba3/отзван	Муниц.	
НижегорОбл-4	810 R	7.75	20.05.12		17.11.12	7.7				99.00	100.69					B+//	Муниц.	
НижегорОбл-5	1 200 R	12.75	25.05.12		02.12.12	8.2	103.48	(0.02)	41 000	103.35	103.59		7.52	11.83	0.61	B+//	Муниц.	
НижегорОбл-6	5 000 R	8.50	05.04.12		07.10.15	42.3										B+//	Муниц.	
НижегорОбл-7	8 000 R	9.95	17.05.12		16.11.16	55.7	102.85	(0.05)	440 001	102.50	102.95		8.95	9.35	2.43	B+//	Муниц.	
ОФЗ-25065	46 000 R	12.00	27.06.12		27.03.13	12.0	105.70		50 001	105.50	105.70		6.21	11.35	0.90	BBB/Baa1/BBB	Гос.	
ОФЗ-25067	45 000 R	11.30	18.04.12		17.10.12	6.7	102.83		4 999	102.80	102.84		6.22	10.76	0.50	BBB/Baa1/BBB	Гос.	
ОФЗ-25068	45 000 R	12.00	22.08.12		20.08.14	28.8	111.50	(0.10)	755 992	111.40	111.60		6.83	10.65	2.01	BBB/Baa1/BBB	Гос.	
ОФЗ-25069	45 000 R	10.80	19.09.12		19.09.12	5.8	101.94		195 001	101.30	102.25		6.73	10.57	0.45	BBB/Baa1/BBB	Гос.	
ОФЗ-25071	80 000 R	8.10	30.05.12		26.11.14	32.0	103.09		2	102.93	103.09		6.92	7.66	2.24	BBB/Baa1/BBB	Гос.	
ОФЗ-25072	150 000 R	7.15	25.07.12		23.01.13	9.9	100.74	0.03	29 922	100.70	100.80		6.29	7.01	0.76	BBB/Baa1/BBB	Гос.	
ОФЗ-25073	150 000 R	6.85	01.08.12		01.08.12	4.1	100.22	(0.02)	3 982 107	100.24	100.26		6.25	6.76	0.32	BBB/Baa1/BBB	Гос.	
ОФЗ-25075	150 000 R	6.88	18.07.12		15.07.15	39.6	99.84	0.00	280 003	99.75	100.10		7.05	6.80	2.77	BBB/Baa1/BBB	Гос.	
ОФЗ-25076	150 000 R	7.10	13.09.12		13.03.14	23.5	100.84	0.01	5 573 368	100.76	100.82		6.74	7.02	1.74	BBB/Baa1/BBB	Гос.	
ОФЗ-25077	150 000 R	7.35	25.07.12		20.01.16	45.8	100.80	0.05	4 680	94.00	100.89		7.23	7.20	3.13	BBB/Baa1/BBB	Гос.	
ОФЗ-25078	100 000 R	6.70	08.08.12		06.02.13	10.4	100.36		158 000	100.35	100.47		6.35	6.62	0.80	BBB/Baa1/BBB	Гос.	
ОФЗ-25079	150 000 R	7.00	06.06.12		03.06.15	38.2	100.11	0.11	11 144 572	100.13			7.08	6.85	2.66	BBB/Baa1/BBB	Гос.	
ОФЗ-26199	44 000 R	6.10	11.04.12		11.07.12	3.5	100.04	0.02	26 062	100.01	100.74		6.09	6.02	0.27	BBB/Baa1/BBB	Гос.	
ОФЗ-26200	50 000 R	6.10	18.04.12		17.07.13	15.6	99.75	(0.20)	2 690	99.75	99.95		6.45	6.04	1.17	BBB/Baa1/BBB	Гос.	
ОФЗ-26201	47 000 R	6.55	18.04.12		16.10.13	18.6	100.52	(0.21)	624 102		101.73		6.34	6.44	1.38	BBB/Baa1/BBB	Гос.	
ОФЗ-26202	40 000 R	11.20	20.06.12		17.12.14	32.7	111.03	(0.01)	675 997		112.00		6.90	10.07	2.25	BBB/Baa1/BBB	Гос.	
ОФЗ-26203	150 000 R	6.90	08.08.12		03.08.16	52.2	98.81	(0.08)	514 902									

Рынок рублевых облигаций

Выпуск	Объем, млн	Купон, %	Дата			Месяцев до		Цена	Изм.	Торговый объем, шт	Котировки		Доходность, %			Дюр, лет	Рейтинг F/M/S	Сектор
			кулона	оферты	погаш	офрт	погаш				покупка	продажа	офрт	погаш	текущ			
ГОСУДАРСТВЕННЫЕ И МУНИЦИПАЛЬНЫЕ ОБЛИГАЦИИ																		
СПетербург-1	10 000 R	7.76	24.05.12		19.11.15		43.8				102.03					BBB/Baa1/BBB	Муниц.	
ТверОбл-09	3 000 R	12.50	14.06.12		12.06.14		26.5				105.00	106.70				//B+	Муниц.	
ТверОбл-10	3 000 R	8.50	19.06.12		15.12.15		44.6	98.26		90 567	98.25	98.35		9.42	8.63	2.69	//B+	Муниц.
Томск-3	800 R	10.63	25.06.12		23.06.14		26.9	101.62	(0.04)	325	101.60	101.63		9.06	10.45	1.14		Муниц.
ТомскОбл-5	700 R	7.00	17.06.12		17.12.12		8.7				100.40	100.80					//BB-	Муниц.
ТомскОбл-7	1 000 R	12.00	27.05.12		27.11.13		20.0				102.80	104.50					//BB-	Муниц.
Удмуртия-2	2 500 R	8.40	15.07.12		15.07.12		3.6				100.21	100.40					BB+/Ba1/	Муниц.
Удмуртия-4	2 000 R	8.60	25.05.12		25.11.15		44.0				100.00	103.00					BB+/Ba1/	Муниц.
Удмуртия-5	2 000 R	10.15	31.05.12		24.11.16		56.0	104.50	(0.05)	2 049	104.45	104.55		8.78	9.42	2.67	BB+/Ba1/	Муниц.
Уфа-1	750 R	9.00	26.06.12		24.12.13		20.9				100.00	101.00					//BB-	Муниц.
Хакасия-1	1 200 R	8.20	23.05.12		25.08.13		16.9				99.80	100.12					BB-/	Муниц.
ХМАО-7	2 000 R	10.40	21.06.12		20.12.12		8.8				102.20	103.15					/Baa3/BBB	Муниц.
ХМАО-8	2 000 R	10.80	21.06.12		19.12.13		20.7				104.70	105.70					/Baa3/BBB	Муниц.
Чувашия-6	1 000 R	7.24	17.04.12		17.04.12		0.7	100.00		4 601	100.00	100.10		7.39	7.14	0.05	/Ba2/	Муниц.
Чувашия-7	800 R	8.91	05.06.12		04.06.13		14.2				100.00	101.42					/Ba2/	Муниц.
Чувашия-8	1 000 R	7.75	14.06.12		15.06.14		26.6				98.01	101.50					/Ba2/	Муниц.
Якутия-1	1 500 R	7.95	12.04.12		11.04.13		12.5	99.90		133	100.00	100.35		8.39	7.83	0.48	BB+/отзван/BB	Муниц.
Якутия-2	1 750 R	7.80	19.04.12		17.04.14		24.7	99.61	0.20	187	99.50	100.10		8.28	7.72	1.51	BB+/отзван/BB	Муниц.
Якутия-3	2 500 R	7.95	22.05.12		20.05.16		49.8				98.41	99.50					BB+/отзван/BB	Муниц.
Якутия-9	1 600 R	9.75	21.06.12		19.09.13		17.8				101.80	102.50					BB+/отзван/BB	Муниц.
ЯрОбл-09	3 000 R	8.25	17.05.12		16.05.13		13.6	99.80		660	99.72	100.00		8.54	8.19	0.77	BB-/	Муниц.
ЯрОбл-10	3 000 R	8.00	17.04.12		15.04.14		24.6				98.71	99.45					BB-/	Муниц.

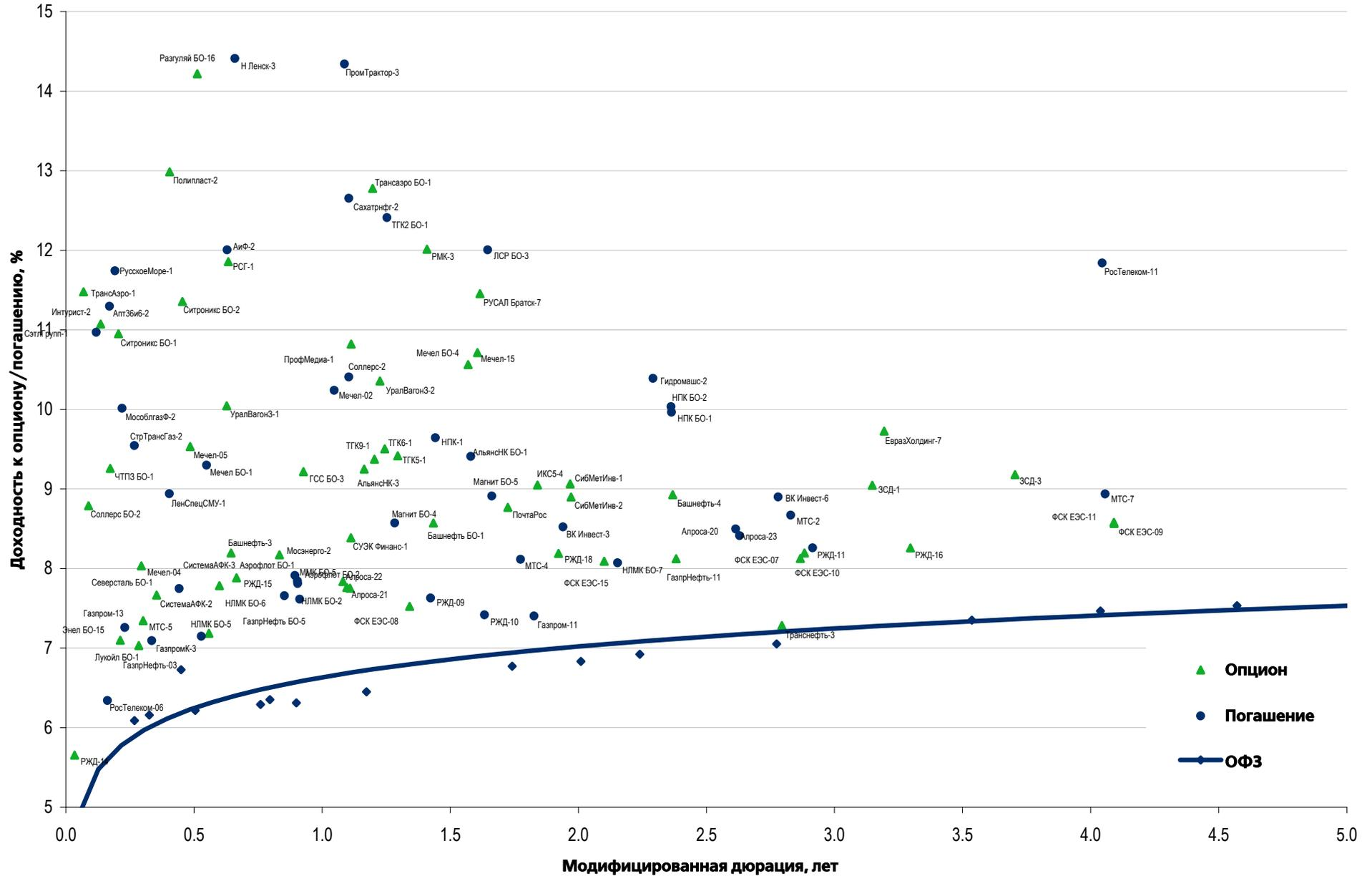
Рынок еврооблигаций

Выпуск	Объем, млн	Купон, %	Дата			Месяцев до		Цена	Изм.	Торговый объем, шт	Котировки		Доходность, %			Дюр, лет	Рейтинг F/M/S	Сектор
			купона	оферты	погаш	офрт	погаш				покупка	продажа	офрт	погаш	текуц			
ЕВРООБЛИГАЦИИ																		
AkBars '12	280 \$	10.25	03.06.12		03.12.12		8.2	103.91	0.05		103.61	104.21		4.34	9.56	0.64	BB/B1/	Финансы
AlfaBank '12	500 \$	8.20	25.06.12		25.06.12		2.9	101.34	(0.01)		101.06	101.62		2.70	8.06	0.24	BB+/Ba1/BB	Финансы
AlfaBank '13	400 \$	9.25	24.06.12		24.06.13		14.9	106.29	(0.01)		106.01	106.56		3.99	8.51	1.15	BB+/Ba1/BB	Финансы
AlfaBank '15	600 \$	8.00	18.09.12		18.03.15		35.7	105.77	(0.03)		105.39	106.15		5.86	7.55	2.63	BB+/Ba1/BB	Финансы
AlfaBank '17 02	300 \$	6.32	22.08.12		22.02.17		58.9	94.61	0.30		94.06	95.15		7.66	6.64	4.09	BB/Ba2/B+	Финансы
AlfaBank '17 09	1000 \$	7.88	25.09.12		25.09.17		66.0	103.55	(0.03)		103.14	103.95		7.08	7.60	4.42	BB+/Ba1/BB	Финансы
AlfaBank '21	1000 \$	7.75	28.04.12		28.04.21		109.1	99.31	(0.14)		98.84	99.77		7.86	7.56	6.22	BB+/Ba1/BB	Финансы
AllianceOil '15	350 \$	9.88	11.09.12		11.03.15		35.4	107.61	0.00		107.10	108.13		6.97	9.14	2.55	B+/B+	Нефть и газ
Alrosa '14	500 \$	8.88	17.05.12		17.11.14		31.7	110.69	0.02		110.34	111.05		4.52	7.79	2.30	B+/Ba3/BB-	МГД
Alrosa '20	1000 \$	7.75	03.05.12		03.11.20		103.3	107.21	0.09		106.84	107.59		6.64	7.10	6.13	BB-/Ba3/BB-	МГД
BoM '13	500 \$	7.34	13.05.12		13.05.13		13.5	103.82	0.00		103.49	104.14		3.83	6.88	1.05	BBB-/Ba2/	Финансы
BoM '15 03	750 \$	6.70	11.09.12		11.03.15		35.4	104.66	(0.10)		104.31	105.01		4.98	6.38	2.66	BBB-/Ba2/	Финансы
BoM '15 11	300 \$	5.97	25.05.12		25.11.15		44.0	99.64	(0.09)		99.23	100.05		6.08	5.87	3.18	BBB-/Ba3/	Финансы
BoM '17	400 \$	6.81	10.05.12	10.05.12 C	10.05.17	1.4	61.4	98.38	(0.13)		97.75	99.00	21.36	7.19	6.74	0.11	BBB-/Ba3/	Финансы
BusinessAl '12	279 R	8.88	25.04.12		25.04.12		0.9										BB-/Ba3/	Финансы
CreditEurB '13	300 \$	7.75	20.05.12	20.05.12	20.05.13	1.7	13.7										BB-/Ba3/	Финансы
EurDevBank '14	500 \$	7.38	29.03.12		29.09.14		30.1	109.55	0.33		108.83	110.28		3.36	6.51	2.23	BBB/A3/BBB	Финансы
Evrax '13	1300 \$	8.88	24.04.12		24.04.13		12.9	105.19	(0.08)		104.93	105.45		3.88	8.14	0.99	BB/B2/B+	МГД
Evrax '15	750 \$	8.25	10.05.12		10.11.15		43.5	107.62	(0.07)		107.21	108.02		5.88	7.45	3.04	BB-/B2/B+	МГД
Evrax '18 6.75%	850 \$	6.75	27.04.12		27.04.18		73.0	97.22	(0.39)		96.88	97.57		7.32	6.75	4.75	BB-/B2/B+	МГД
Evrax '18 9.5%	550 \$	9.50	24.04.12		24.04.18		72.9	110.83	(0.32)		110.36	111.30		7.26	8.27	4.49	BB/B2/B+	МГД
Gallerly '13	175 \$	10.13	15.05.12	15.05.12 C	15.05.13	1.6	13.6										/отзванВ-	Медиа
Gazp '12 EUR	1000 €	4.56	09.06.12		09.12.12		8.4	101.99	0.00		101.79	102.20		1.68	4.41	0.67	BBB/Baa1/BBB	Нефть и газ
Gazp '12 JPY	30000 ¥	2.89	15.05.12		15.11.12		7.6	100.70	0.05		100.13	101.28		1.77	2.84	0.62	BBB/Baa1/BBB	Нефть и газ
Gazp '13 4.505%	122 \$	4.51	18.07.12		22.07.13		15.8										BBB/Baa1/BBB	Нефть и газ
Gazp '13 5.625%	646 \$	5.63	21.07.12		22.07.13		15.8	103.21	(0.01)		102.75	103.68		3.11	5.43	1.26	BB+/Baa1/BBB	Нефть и газ
Gazp '13 6.58%	800 €	6.58	30.04.12		31.10.13		19.1	105.64	0.10		105.18	106.10		2.94	6.07	1.46	BBB/Baa1/BBB	Нефть и газ
Gazp '13 7.343%	400 \$	7.34	11.04.12		11.04.13		12.5	105.31	(0.04)		104.96	105.66		2.13	6.75	0.98	BBB/Baa1/BBB	Нефть и газ
Gazp '13 7.51%	500 \$	7.51	31.07.12		31.07.13		16.1	106.90	(0.05)		106.57	107.22		2.24	6.89	1.28	BBB/Baa1/BBB	Нефть и газ
Gazp '13 9.625%	1750 \$	9.63	01.09.12		01.03.13		11.1	106.92	(0.02)		106.67	107.17		2.03	8.94	0.89	BBB/Baa1/BB-	Нефть и газ
Gazp '14 02	780 €	5.03	25.02.13		25.02.14		23.0	105.05	0.07		104.68	105.42		2.29	4.77	1.82	BBB/Baa1/BBB	Нефть и газ
Gazp '14 03	500 \$	10.50	11.06.12		08.03.14		23.3	114.37	0.08		113.94	114.79		2.88	9.14	1.78	BBB/Baa1/BBB	Нефть и газ
Gazp '14 07	1250 \$	8.13	31.07.12		31.07.14		28.1	110.98	(0.13)		110.63	111.33		3.21	7.18	2.13	BBB/Baa1/BBB	Нефть и газ
Gazp '14 10	700 €	5.36	31.10.12		31.10.14		31.1	106.77	(0.00)		106.35	107.20		2.61	4.90	2.39	BBB/Baa1/BBB	Нефть и газ
Gazp '15 02	850 €	8.13	04.02.13		04.02.15		34.3	113.39	0.03		112.97	113.80		3.14	7.09	2.56	BBB/Baa1/BBB	Нефть и газ
Gazp '15 06	1000 €	5.88	20.05.12		01.06.15		38.1	107.53	0.05		107.05	108.01		3.29	5.39	2.77	BBB/Baa1/BB-	Нефть и газ
Gazp '15 11	1000 \$	5.09	29.05.12		29.11.15		44.1	105.88	(0.09)		105.45	106.31		3.37	4.73	3.30	BBB/Baa1/BBB	Нефть и газ
Gazp '16	1350 \$	6.21	22.05.12		22.11.16		55.9	109.53	(0.14)		109.16	109.90		3.95	5.56	3.98	BBB/Baa1/BBB	Нефть и газ
Gazp '16 4.95%	1000 \$	4.95	23.05.12		23.05.16		49.9	104.07	(0.08)		103.70	104.43		3.88	4.68	3.68	BBB/Baa1/BBB	Нефть и газ
Gazp '17 03	500 €	5.14	22.03.13		22.03.17		59.8	107.08	0.08		106.63	107.52		3.56	4.79	4.38	BBB/Baa1/BBB	Нефть и газ
Gazp '17 11	500 €	5.44	02.11.12		02.11.17		67.2	107.22	0.19		106.76	107.68		4.04	5.17	4.73	BBB/Baa1/BBB	Нефть и газ
Gazp '18 EUR	1200 €	6.61	13.08.12		13.02.18		70.6	112.09	0.11		111.60	112.59		4.30	5.85	4.78	BBB/Baa1/BBB	Нефть и газ
Gazp '18 USD	1100 \$	8.15	11.04.12		11.04.18		72.5	117.97	(0.16)		117.53	118.41		4.69	6.69	4.73	BBB/Baa1/BBB	Нефть и газ
Gazp '19	2250 \$	9.25	23.04.12	23.04.12	23.04.19	0.9	84.9	124.19	(0.35)		123.83	124.54		5.13	7.22	5.24	BBB/Baa1/BBB	Нефть и газ
Gazp '20	485 \$	7.20	01.08.12		01.02.20		94.2	110.27	(0.13)		109.86	110.68		3.71	6.46	2.88	A-/Baa1/BBB	Нефть и газ
Gazp '21 5.99%	600 \$	6.00	23.07.12		23.01.21		106.0	106.35	0.01		105.96	106.73		5.10	5.59	6.80	BBB/Baa1/BBB	Нефть и газ
Gazp '22	1300 \$	6.51	07.09.12		07.03.22		119.4	110.05	0.04		109.61	110.50		5.20	5.90	7.39	BBB/Baa1/BBB	Нефть и газ
Gazp '34	1200 \$	8.63	28.04.12	28.04.14	28.04.34	25.0	265.2	126.90	(0.44)		126.43	127.36		6.34	6.61	10.80	BBB/Baa1/BBB-	Нефть и газ
Gazp '37	1250 \$	7.29	16.08.12		16.08.37		304.8	114.33	(0.46)		113.84	114.82		6.16	6.33	12.26	BBB/Baa1/BBB	Нефть и газ
Gazprombank '13	500 \$	7.93	20.06.12		28.06.13		15.0	105.47	0.20		105.28	105.66		3.35	7.72	1.17	/Baa3/BB	Финансы
Gazprombank '14	1000 \$	6.25	15.06.12		15.12.14		32.6	104.27	0.01		103.95	104.59		4.56	5.89	2.45	/Baa3/BB+	Финансы
Gazprombank '15	1000 \$	6.50	23.09.12		23.09.15		41.9	106.06	(0.02)		105.71	106.41		4.62	6.12	3.11	/Baa3/BB	Финансы
Gazprombank '16	120 \$	7.35	08.05.12		08.05.16		49.4										/Baa3/BB+	Финансы
HCFB '14	500 \$	7.00	18.09.12		18.03.14		23.7	103.29	(0.08)		102.88	103.69		5.22	6.76	1.83	BB-/Ba3/отзван	Финансы
IIB '13	200 \$	11.00	19.08.12		19.02.13		10.8										B/B1/отзван	Финансы
Koks '16	350 \$	7.75	23.06.12		23.06.16		50.9	96.37	(0.17)		95.84	96.89		8.79	7.88	3.45	/B3/B-	МГД
KZOSRU '11	200 \$	10.00	19.09.12		19.03.15		35.7										C/отзван	Хим. пром.
LenSpetsSMU '15	150 \$	9.75	09.05.12		09.11.15		43.4										//B	Строительство
Lukoil '14	900 \$	6.38	05.05.12		05.11.14		31.3	108.43	(0.04)		108.08	108.77		2.98	5.75	2.36	BBB-/Baa2/BBB-	Нефть и газ
Lukoil '17	500 \$	6.36	07.06.12		07.06.17		62.4	109.70	(0.10)		109.27	110.13		4.25	5.69	4.37	BBB-/Baa2/BBB-	Нефть и газ
Lukoil '19	600 \$	7.25	05.05.12		05.11.19		91.3	113.69	(0.25)		113.36	114.02		5.06	6.22	5.80	BBB-/Baa2/BBB-	Нефть и газ
Lukoil '20	1000 \$	6.13	09.05.12		09.11.20		103.5	106.86	(0.13)		106.48	107.25						

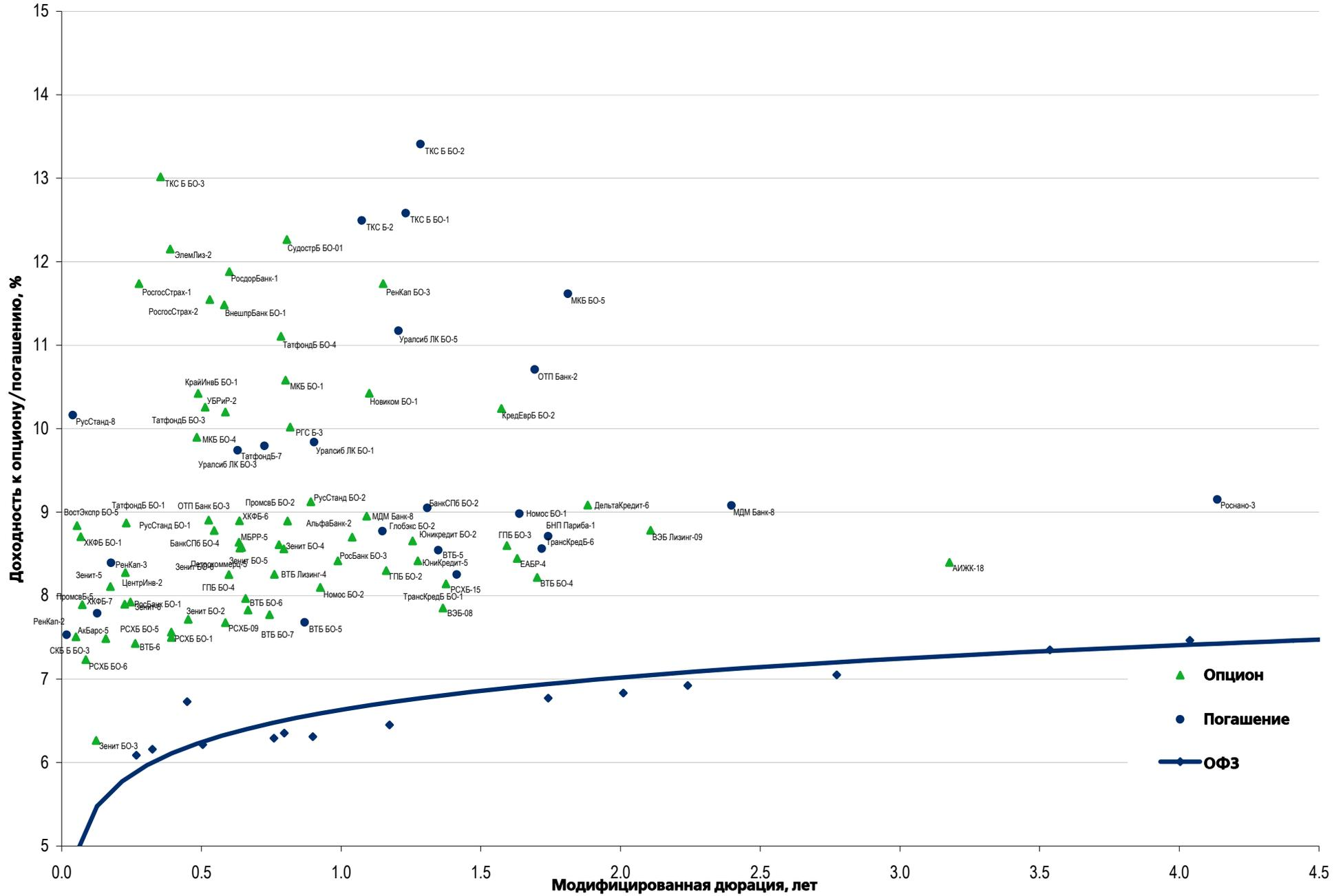
Рынок еврооблигаций

Выпуск	Объем, млн	Купон, %	Дата			Месяцев до		Цена	Изм.	Торговый объем, шт	Котировки		Доходность, %			Дюр, лет	Рейтинг F/M/S	Сектор
			купона	оферты	погаш	офрт	погаш				покупка	продажа	офрт	погаш	текуц			
ЕВРООБЛИГАЦИИ																		
Raspdskaya '12	300 \$	7.50	22.05.12		22.05.12	1.8	100.50	0.00			100.25	100.75		4.08	7.27	0.15	V+/B1/	МГД
RBCIRU '15	140 \$	7.00	06.05.12		06.05.15												//отзван	Медиа
RBCIRU '18	140 \$	6.00	06.05.12		06.05.18												//отзван	Медиа
Red Arrow '12	12 570 R	8.38	30.03.12		30.06.12												BBB/Baa2/BBB+	Транспорт
Renaissance '16	325 \$	11.00	21.04.12	22.04.14	21.04.16	24.8	48.8	92.92	1.53		90.50	95.33	15.10	13.31	11.26	1.68	B/B2/B	Финансы
RenCap '13	250 \$	13.00	01.04.12		01.04.13		12.1	103.72	(0.07)		103.18	104.26		9.05	11.81	0.88	B-/B2/B	Финансы
Rosbank '12	130 \$	10.14	01.07.12		01.07.12		3.1										BBB+/Baa2/BB+	Финансы
RSHB '12	750 F	6.26	30.04.12		30.04.12		1.1										BBB/Baa1/	Финансы
RSHB '13	30 000 R	7.50	25.09.12		25.03.13		11.9	100.43	0.00		100.26	100.59		7.05	7.46	0.94	BBB/Baa1/	Финансы
RSHB '13	700 \$	7.18	16.05.12		16.05.13		13.6	104.81	(0.03)		104.52	105.09		2.83	6.68	1.07	BBB/Baa1/	Финансы
RSHB '14 01	750 \$	7.13	14.07.12		14.01.14		21.6	106.55	0.03		106.18	106.93		3.33	6.60	1.67	BBB/Baa1/	Финансы
RSHB '14 06	1 000 \$	9.00	11.06.12		11.06.14		26.5	111.19	0.00		110.90	111.47		3.66	7.90	1.97	BBB/Baa1/	Финансы
RSHB '16 03	20 000 R	8.70	17.09.12		17.03.16		47.7	102.65	(0.06)		102.47	102.82		7.91	8.45	3.31	BBB/Baa1/	Финансы
RSHB '17 8.299%	1 250 \$	6.30	15.05.12		15.05.17		61.6	106.21	(0.13)		105.83	106.59		4.91	5.80	4.29	BBB/Baa1/	Финансы
RSHB '17 8.625%	10 000 R	8.63	17.08.12		17.02.17		58.8	100.75	(0.08)		100.58	100.92		8.43	8.48	3.89	BBB/Baa1/	Финансы
RSHB '18	1 000 \$	7.75	29.05.12		29.05.18		74.1	114.12	(0.19)		113.73	114.50		5.06	6.64	4.87	BBB/Baa1/	Финансы
RSHB '21	800 \$	6.00	03.06.12	03.06.16 C	03.06.21	50.2	110.3	98.64	(0.07)		98.28	99.00	6.37		5.97	3.57	BBB-/Baa2/	Финансы
RusHydro '15	20 000 R	7.88	28.04.12		28.10.15		43.0	99.01	(0.02)		98.80	99.22		8.20	7.70	2.97	BB+/отзван/BB+	Электроэнерг.
Russia '15	2 000 \$	3.63	29.04.12		29.04.15		37.1	104.00	0.17		103.81	104.18		2.28	3.44	2.88	BBB/Baa1/BBB	Гос.
Russia '17	2 000 \$				04.04.17		60.3	99.97						3.24		4.60	BBB/Baa1/BBB	Гос.
Russia '18 RUB	90 000 R	7.85	10.09.12		10.03.18		71.4	104.58	(0.08)		104.43	104.72		6.90	7.48	4.71	BBB/Baa1/BBB+	Гос.
Russia '18 USD	3 466 \$	11.00	24.07.12		24.07.18		75.9	140.53	0.30		140.03	141.03		3.74	7.72	4.84	BBB/Baa1/BBB	Гос.
Russia '20	3 500 \$	5.00	29.04.12		29.04.20		97.1	106.37	0.38		106.17	106.57		4.07	4.61	6.54	BBB/Baa1/BBB	Гос.
Russia '22	2 000 \$				04.04.22		120.3	99.64						4.54		7.99	BBB/Baa1/BBB	Гос.
Russia '28	2 500 \$	12.75	24.06.12		24.06.28		195.0	180.71	0.67		180.25	181.17		5.28	6.93	8.97	BBB/Baa1/BBB	Гос.
Russia '30	17 717 \$	7.50	31.03.12		31.03.30		216.2	119.35	0.91		119.28	119.42		4.01	4.06	5.19	BBB/Baa1/BBB	Гос.
Russia '42	3 000 \$				04.04.42		360.5	97.86						5.77		14.27	BBB/Baa1/BBB	Гос.
RusStandB '15	200 \$	7.73	16.06.12		16.12.15		44.6	97.21	(0.20)		96.72	97.69		8.62	7.78	3.09	B+/Baa2/B+	Финансы
RusStandB '16	200 \$	9.75	01.06.12		01.12.16		56.2	95.62	(0.19)		94.77	96.47		10.96	9.87	3.53	B+/Baa3/B+	Финансы
RZD '17	1 500 \$	5.74	03.04.12		03.04.17		60.2	106.09	(0.09)		105.74	106.44		4.37	5.27	4.24	BBB/Baa1/BBB	Транспорт
RZD '31 GBP	650 £	7.49	25.09.12		25.03.31		228.0	103.13	0.01		102.63	103.62		7.18	7.26	10.19	BBB/Baa1/BBB	Транспорт
Sberbank '13 05	500 \$	6.48	15.05.12		15.05.13		13.6	105.43	(0.03)		105.20	105.67		1.61	6.01	1.08	BBB/A3/	Финансы
Sberbank '13 07	500 \$	6.47	02.07.12		02.07.13		15.2	105.54	(0.02)		105.31	105.78		1.99	6.04	1.20	BBB/A3/	Финансы
Sberbank '14	400 F	3.50	12.11.12		12.11.14		31.5	102.06	0.17		101.85	102.27		2.67	3.39	2.46	BBB/A3/	Финансы
Sberbank '15 CHF	325 F	3.10	14.09.12		14.09.15		41.6	100.43	0.01		100.31	100.55		2.97	3.08	3.23	BBB/Baa1/	Финансы
Sberbank '15 USD	1 500 \$	5.50	07.07.12		07.07.15		39.3	105.94	0.07		105.67	106.21		3.56	5.13	2.96	BBB/A3/	Финансы
Sberbank '17 4.95%	1 000 \$	4.95	07.08.12		07.02.17		58.4	101.91	0.21		101.70	102.13		4.51	4.82	4.26	BBB/Baa1/	Финансы
Sberbank '17 5.4%	1 250 \$	5.40	24.09.12		24.03.17		59.9	103.58	0.14		103.26	103.90		4.59	5.21	4.35	BBB/A3/	Финансы
Sberbank '21	1 000 \$	5.72	16.06.12		16.06.21		110.7	101.45	0.04		101.19	101.70		5.51	5.55	7.00	BBB/A3/	Финансы
Sberbank '22	750 \$	6.13	07.08.12		07.02.22		118.5	103.19	0.03		102.96	103.43		5.70	5.89	7.32	BBB/Baa1/	Финансы
Severstal '13	1 250 \$	9.75	29.07.12		29.07.13		16.0	107.68	0.01		107.43	107.93		3.79	8.92	1.25	B-/Baa2/BB	МГД
Severstal '14	375 \$	9.25	19.04.12		19.04.14		24.7	109.21	(0.04)		108.86	109.57		4.51	8.16	1.82	B-/B2/B+	МГД
Severstal '16	500 \$	6.25	26.07.12		26.07.16		52.0	100.44	(0.17)		100.10	100.78		6.13	6.16	3.71	BB-/Baa2/BB	МГД
Severstal '17	1 000 \$	6.70	25.04.12		25.10.17		67.0	101.34	(0.21)		101.04	101.65		6.41	6.43	4.48	BB-/Baa3/BB-	МГД
SINEK '15	250 \$	7.70	13.07.12	03.08.12	03.08.15	4.2	40.2	100.88	(0.29)		102.75	107.00		5.95	7.23	2.89	BBB-/Baa1/BB+	Нефть и газ
SovKomFlot '17	800 \$	5.38	27.04.12		27.10.17		67.0	96.13	(0.06)		95.71	96.54		6.21	5.56	4.62	BBB-/Baa3/BBB-	Транспорт
SPB Bank '17	100 \$	10.50	25.07.12	25.07.12 C	25.07.17	3.9	63.9	97.31	(0.44)		96.41	98.20	19.26	11.18	10.59	0.30	отзван/Ba3/	Финансы
TCB '17	100 \$	10.51	18.09.12	18.09.12 C	18.07.17	5.7	63.7										/B2/	Финансы
TKS B '14	175 \$	11.50	21.04.12		21.04.14		24.8	98.61	0.10		97.46	99.76		12.27	11.10	1.70	B/B2/	Финансы
TMK '18	500 \$	7.75	27.07.12		27.01.18		70.1	98.31	(0.03)		97.90	98.72		8.12	7.78	4.54	/B1/B+	МГД
TNK BP '13	600 \$	7.50	13.09.12		13.03.13		11.5	105.26	(0.01)		105.06	105.46		1.93	7.10	0.93	BBB-/Baa2/BB+	Нефть и газ
TNK BP '15	500 \$	6.25	02.08.12		02.02.15		34.2	108.11	(0.04)		107.71	108.51		3.24	5.73	2.59	BBB-/Baa2/BBB-	Нефть и газ
TNK BP '16	1 000 \$	7.50	18.07.12		18.07.16		51.7	113.67	(0.19)		113.25	114.09		4.01	6.51	3.68	BBB-/Baa2/BBB-	Нефть и газ
TNK BP '17	800 \$	6.63	20.09.12		20.03.17		59.8	111.23	(0.24)		110.81	111.64		4.11	5.95	4.27	BBB-/Baa2/BBB-	Нефть и газ
TNK BP '18	1 100 \$	7.88	13.09.12		13.03.18		71.5	118.00	(0.30)		117.60	118.40		4.41	6.66	4.85	BBB-/Baa2/BB+	Нефть и газ
TNK BP '20	500 \$	7.25	02.08.12		02.02.20		94.3	116.41	(0.37)		116.02	116.80		4.72	6.17	6.06	BBB-/Baa2/BBB-	Нефть и газ
Transneft '12 EUR	700 €	5.38	27.06.12		27.06.12		3.0	100.89	(0.01)		100.79	101.00		1.73	5.26	0.24	/Baa1/BBB	Нефть и газ
Transneft '12 USD	500 \$	6.10	27.06.12		27.06.12		3.0	101.15	0.00		100.99	101.32		1.40	5.94	0.25	/Baa1/BBB+	Нефть и газ
Transneft '13	600 \$	7.70	07.08.12		07.08.13		16.3	107.84	0.00		107.54	108.13		1.83	7.07	1.29	/Baa1/BBB	Нефть и газ
Transneft '14	1 300 \$	5.67	05.09.12		05.03.14		23.2	106.43	(0.05)		106.13	106.74		2.25	5.31	1.84	/Baa1/BBB	Нефть и газ
Transneft '18	1 050 \$	8.70	07.08.12		07.08.18		76.4	123.96	(0.11)		123.42	124.51		4.34	6.95	5.01	/Baa1/BBB	Нефть и газ
TRUST '12	20 \$	11.50	06.09.12		06.09.12		5.3										отзван/отзван/отзван	Финансы
UTK '13	3 500 R	9.00	04.06.12		04.06.13		14.2											

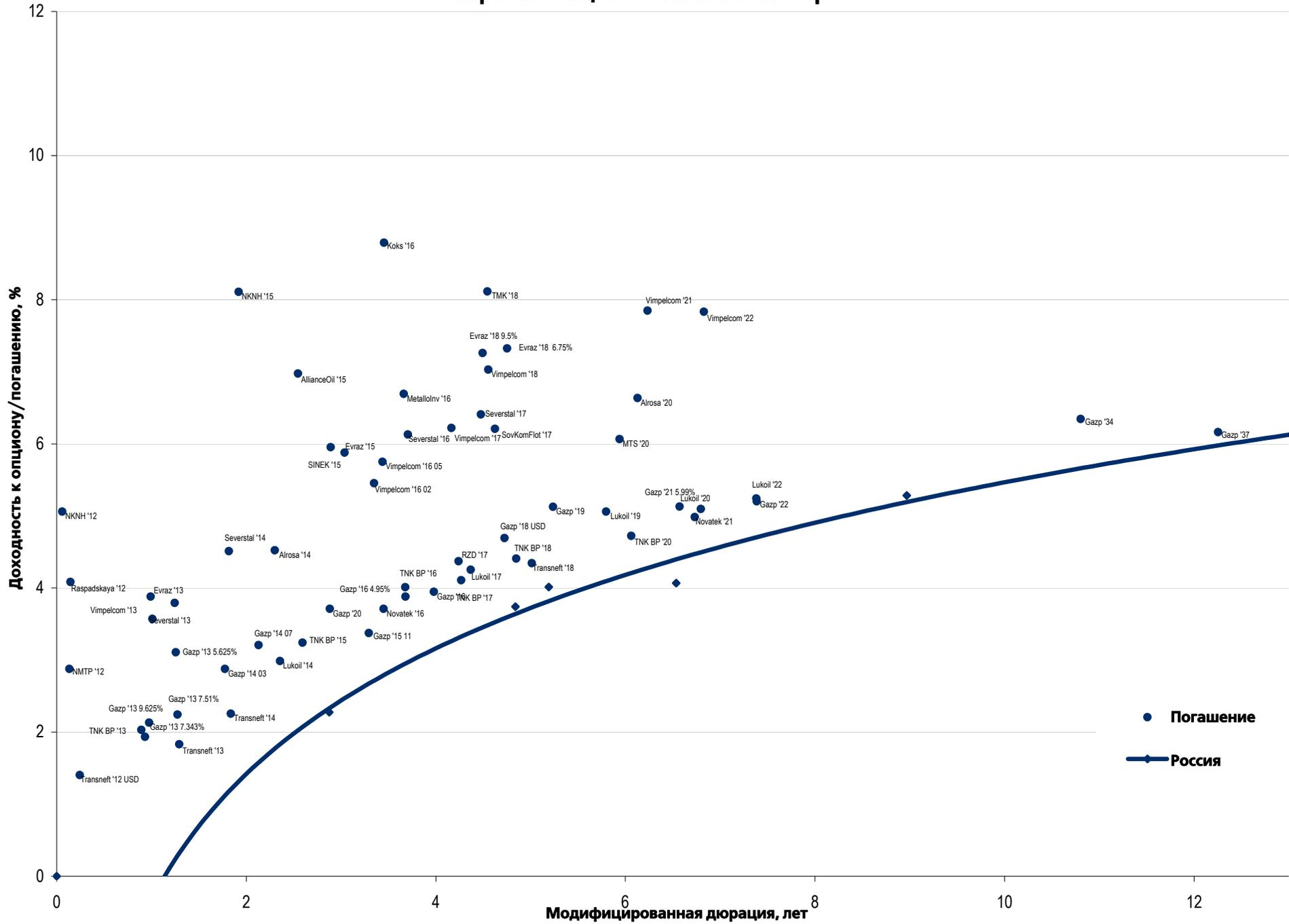
Рынок корпоративных облигаций – Реальный сектор



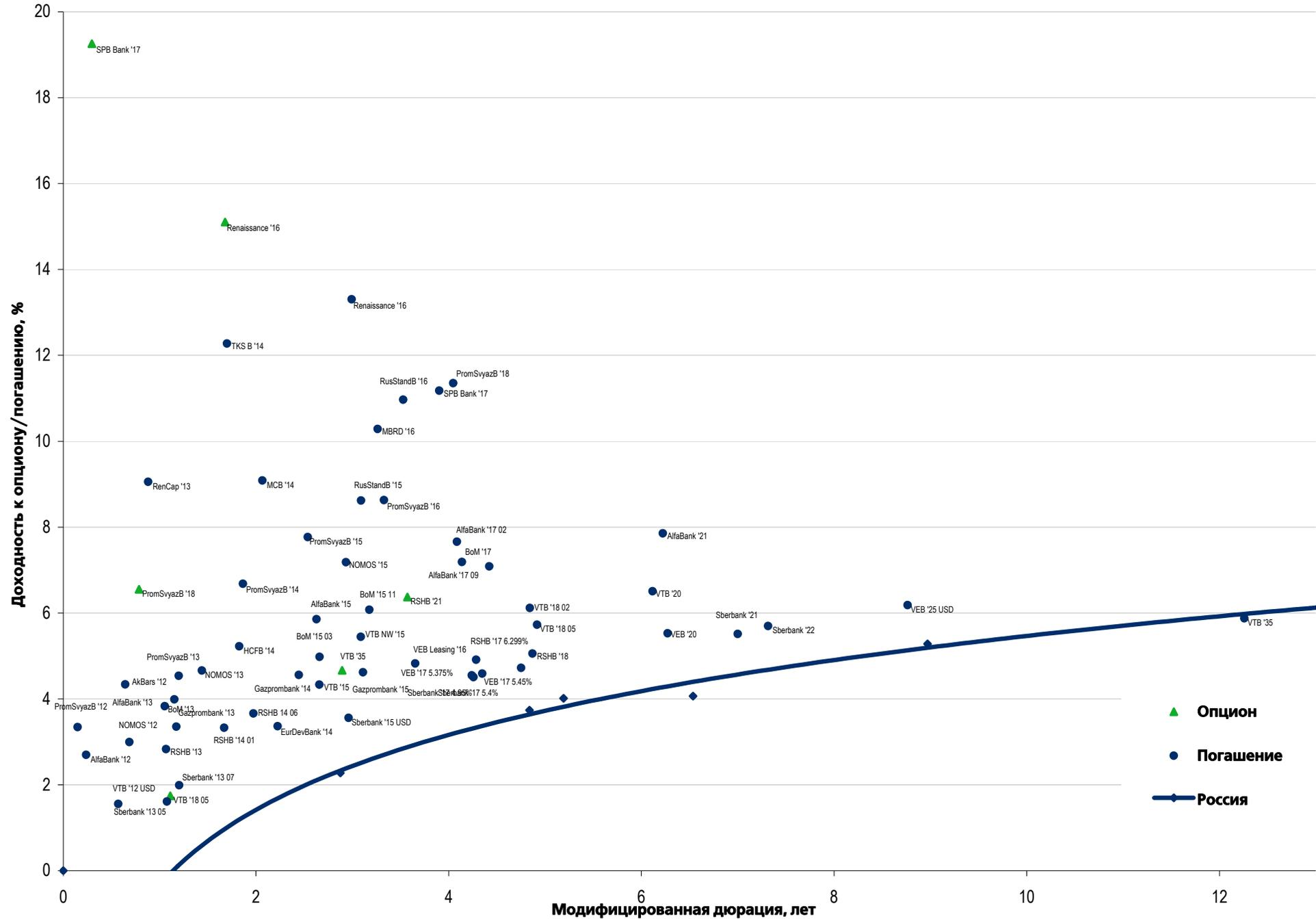
Рынок корпоративных облигаций – Финансовый сектор



Еврооблигации – Реальный сектор



Еврооблигации – Финансовый сектор



Департамент по операциям с долговыми инструментами

Исполнительный директор, руководитель департамента

Борис Гинзбург, ginzburgbi@uralsib.ru

Управление продаж и торговли

Руководитель управления

Сергей Шемардов, she_sa@uralsib.ru

Управление продаж

Анна Карпова, karpovaam@uralsib.ru

Екатерина Кочемазова, kochemazovaea@uralsib.ru

Дарья Васильева, vasilievada@uralsib.ru

Дмитрий Попов, popovdv@uralsib.ru

Алексей Соколов, sokolovav@uralsib.ru

Яна Шнайдер, shnayderyi@uralsib.ru

Управление по рынкам долгового капитала

Корпоративные выпуски

Артемий Самойлов, samojlovaa@uralsib.ru

Алексей Чекушин, chekushinay@uralsib.ru

Региональные выпуски

Кирилл Иванов, ivanovkv@uralsib.ru

Александр Маргеев, margeevas@uralsib.ru

Сопровождение проектов

Гюзель Тимошкина, tim_gg@uralsib.ru

Галина Гудыма, gud_gi@uralsib.ru

Наталья Грищенко, grischenkovan@uralsib.ru

Аналитическое управление

Руководитель управления

Константин Чернышев, che_kb@uralsib.ru

Дирекция анализа долговых инструментов

Руководитель Дмитрий Дудкин, dudkindi@uralsib.ru

Заместитель руководителя управления

Вячеслав Смольянинов, smolyaninovv@uralsib.ru

Долговые обязательства

Дмитрий Дудкин, dudkindi@uralsib.ru

Надежда Мырсыкова, myrsikovav@uralsib.ru

Ольга Стерина, sterinaoa@uralsib.ru

Юрий Голбан, golbanyv@uralsib.ru

Антон Табах, tabakhav@uralsib.ru

Андрей Кулаков, kulakovan@uralsib.ru

Татьяна Днепровская, dneprovskata@uralsib.ru

Стратегия

Вячеслав Смольянинов, smolyaninovv@uralsib.ru

Леонид Слипченко, slipchenkola@uralsib.ru

Экономика

Алексей Девятов, devyatovae@uralsib.ru

Наталья Майорова, mai_ng@uralsib.ru

Ольга Стерина, sterinaoa@uralsib.ru

Банки

Леонид Слипченко, slipchenkola@uralsib.ru

Наталья Майорова, mai_ng@uralsib.ru

Наталья Березина, berezinana@uralsib.ru

Анализ рыночных данных

Вячеслав Смольянинов, smolyaninovv@uralsib.ru

Василий Дегтярев, degtyarevwm@uralsib.ru

Дмитрий Пуш, pushds@uralsib.ru

Максим Недовесов, nedovesovmv@uralsib.ru

Нефть и газ

Алексей Кокин, kokinav@uralsib.ru

Юлия Новиченкова, novichenkova@uralsib.ru

Станислав Кондратьев, kondratievsd@uralsib.ru

Электроэнергетика

Матвей Тайц, tai_ma@uralsib.ru

Иван Рубинов, rubinoviv@uralsib.ru

Металлургия/Горнодобывающая промышленность

Дмитрий Смолин, smolindv@uralsib.ru

Валентина Богомолова, bogomolovava@uralsib.ru

Телекоммуникации/Медиа/ИТ

Константин Чернышев, che_kb@uralsib.ru

Константин Белов, belovka@uralsib.ru

Николай Дьячков, dyachkovna@uralsib.ru

Минеральные удобрения/

Машиностроение/Транспорт

Денис Ворчик, vorchikdb@uralsib.ru

Артем Егоренков, egorenkovag@uralsib.ru

Потребительский сектор/Недвижимость

Тигран Оганесян, hovhannisyan@uralsib.ru

Александр Шелестович, shelestovich@uralsib.ru

Алексей Андреев, andreevae@uralsib.ru

Редакционная группа

Английский язык

Джон Уолш, walshj@uralsib.ru,

Тимоти Халл, hallt@uralsib.ru

Пол Де Витт, dewittpd@uralsib.ru

Хиссам Латиф, latifh@uralsib.ru

Дизайн

Ангелина Фриденберг, fridenbergav@uralsib.ru

Русский язык

Андрей Пятигорский, pya_ae@uralsib.ru

Евгений Гринкрюг, grinkruges@uralsib.ru

Ольга Симкина, sim_oa@uralsib.ru

Степан Чугров, chugrovss@uralsib.ru

Алексей Смородин, smorodinay@uralsib.ru

Настоящий бюллетень предназначен исключительно для информационных целей. Ни при каких обстоятельствах он не должен использоваться или рассматриваться как oferta или предложение делать oferty. Несмотря на то что данный материал был подготовлен с максимальной тщательностью, УРАЛСИБ не дает никаких прямых или косвенных заверений или гарантий в отношении достоверности и полноты включенной в бюллетень информации. Ни УРАЛСИБ, ни агенты компании или аффилированные лица не несут никакой ответственности за любые прямые или косвенные убытки от использования настоящего бюллетеня или содержащейся в нем информации. Все права на бюллетень принадлежат ООО «УРАЛСИБ Кэпитал», и содержащаяся в нем информация не может воспроизводиться или распространяться без предварительного письменного разрешения. © УРАЛСИБ Кэпитал 2012